

cgmitalia







Tutte le foto presenti in questo catalogo sono da intendersi a solo titolo esplicativo.

Si ricorda in particolare che i caschi sono consegnati con visiera trasparente omologata, visiere di altre colorazioni sono disponibili come accessori. Tutti i marchi riportati sono marchi registrati e

Tutti i marchi riportati sono marchi registrati e appartengono ai loro rispettivi proprietari.

La CGMITALIA s.r.l. si riserva il diritto di modificare codici, prezzi, e caratteristiche tecniche dei prodotti in qualsiasi momento e senza alcun preavviso.

Le Dichiarazione di conformità UE sono disponibili sul sito cgmitalia.net

All the pictures in this catalogue are intended for explanatory purposes only.

It should be remembered in particular that the helmets are delivered with a homologated clear visor, visors in other colours are available as accessories.

All trademarks shown are registered trademarks and belong to their respective owners.

CGMITALIA s.r.l. reserves the right to modify codes, prices, and technical features of the products at any time and without notice.

The European Declaration of Conformity is available at the site cgmitalia.net



La CGMITALIA è un azienda giovane in costante evoluzione e con uno sguardo sempre rivolto al futuro ma con alla base i valori fondamentali di qualità e sicurezza dei suoi prodotti, valori rafforzati durante i 18 anni di produzione di caschi e accessori da moto. La creatività della giovane squadra di design votata alla creazione di prodotti innovativi e glamour, abbinata all'esperienza e competenza del reparto tecnico che segue con cura maniacale tutte le fasi di progettazione e produzione hanno consentito al brand CGM di imporsi come punto di riferimento nel segmento jet e demi-jet in Italia. La dirigenza commerciale, con esperienza pluriennale nel settore motociclistico, ha portato la distribuzione oltre i confini nazionali, dapprima in Europa e poi in numerosi paesi del nord Africa e della penisola Arabica. CGMITALIA is a young company in constant evolution and with an eye always towards the future but based on the fundamental values of quality and safety of its products, values strengthened during the 18 years of production of helmets and motorcycle accessories. The creativity of the young design team devoted to the creation of innovative and glamorous products, combined with the experience and skills of the technical department that follows with maniac care all the design and production phases, have allowed CGM brand to assert itself as a reference point in the segment jet and demi-jet in Italy. The commercial management, with many years of experience in the motorcycle sector, has brought distribution beyond national borders, first in Europe and then in numerous Northern Africa and Arabian peninsula countries.

Il brand principale dell'azienda, da sempre riferimento della categoria jet, demi-jet e caschi bambino, è ormai pienamente affermato anche nel segmento integrali e modulari.

Attualmente il marchio CCM è in piena fase di espansione e conquista di nuovi segmenti di mercato, introducendo modelli di caschi in fibra e carbon. The main brand of the company, since always point reference of the category jet, demi-jet and kids helmet, is now fully affirmed also in the full face and flip-up segments.

Now the CGM brand is in full phase of expansion and conquer of new segments of the market, by introducing fiberglass and carbon fiber helmets' models.

CGM

CGMITALIA produce e commercializza caschi anche a marchio SKA-P.

Il marchio SKA-P, presente sul mercato ormai già da qualche anno, nasce dall'esperienza acquisita in azienda nello sviluppo di caschi e si rivolge soprattutto ai giovani e giovanissimi proponendo caschi curati in ogni dettaglio, con innovativi accostamenti cromatici, grafiche eleganti, linee colorate e alla moda.

CGMITALIA manufactures and commercializes also helmets with SKA-P brand.

SKA-P brand, present on the market for some years now, was born from the experience gained in the company in the development of helmets and it is especially addressed to young and very young people proposing helmets cared in every detail, with innovative colours combinations, elegant graphics, coloured and trendy lines. Dedicato all'abbigliamento e agli accessori per moto, scooter e tempo libero, è in continua fase di sviluppo e ampliamento dei prodotti in gamma. Tutti i prodotti sono curati in ogni dettaglio e sono in possesso dei migliori requisiti in termini di sicurezza e qualità. Cuciture nastrate, bande riflettenti per la sicurezza passiva, materie prime dalla grammatura consistente, chiusure doppie, sono solo alcune delle caratteristiche presenti sui prodotti in gamma che contribuiscono a posizionare il brand in una fascia alta di mercato.

Dedicated to the clothing and accessories for motorcycles, scooters and free-time, it is in continuous development and enlargement phase of products in the range.

All the products are treated in every detail and have the best requirements in safety and quality terms. Taped seams, reflective bands for the passive safety, consistent grammage raw materials and double closures are just few of the characteristics that the products in the range have which contribute to place the brand at the high-end of the market.

NEW HORIZONS

La CGMITALIA, dopo un lungo periodo di indagini di mercato associate a ricerca e sviluppo, da quest'anno estende i propri orizzonti alla produzione di caschi ed accessori per bici e sci, trasferendo la qualità e l'ingegnerizzazione dei prodotti da moto alla nuova gamma dedicata al settore outdoor invernale e ciclistico.

La progettazione in house ha permesso agli sviluppatori della CGMITALIA di realizzare prodotti dalle alte performance di sicurezza sia dentro che fuori dalle piste, ereditando il look innovativo e accattivante dei caschi da moto CGM, colonna portante dell'azienda. La cura dei dettagli e l'attenzione per ogni particolare, la meticolosa scelta di materiali e colorazioni e l'esperienza grafica sono trasferite sui prodotti della nuova collezione che comprende non solo un'ampia scelta di caschi ma anche una vasta linea di accessori per sport invernali e ciclismo. CGMITALIA, after a long period of market investigation associated with research and development, from this year extends its horizons towards the production of helmets and accessories of bikes and skis, by transferring the quality and the engineering of the motorcycle products to a new range. completely dedicated to the winter and cycling outdoor sector.

The in-house planning allowed the CGMITALIA developers to design products of high-safety performance both on the inside and out of the tracks, by inheriting the innovative and captivating look of the CGM motorcycles helmets, cornerstone of the company.

The attention to details and to each particular, the meticulous choice of materials and colorings, along with the graphical experience are transferred into the products of the collection, which not only comprehends a wide selection of helmets, but also a wide range of accessories for winter sports and cycling.


CGM SPORT






Alla base del successo c'è una formula vincente: design italiano, sempre all'avanguardia, e produzione delocalizzata, per il contenimento dei costi e quindi dei prezzi, ma sottoposta alla supervisione continua di tecnici italiani esperti che ne garantiscono la qualità in tutti i processi. Invece la progettazione, i dettagli di costruzione, la scelta dei materiali, le colorazioni, le grafiche ed il design nel suo complesso sono interamente creati, verificati ed approvati dalla CGMITALIA, che pone grande attenzione anche alla scelta dei materiali di rifinitura, in modo da poter realizzare modelli che si sappiano sempre distinguere da quanto il mercato già propone. La produzione è curata in ogni dettaglio e rispetta gli alti standard qualitativi che sono presupposti essenziali per garantire la massima protezione unita al comfort ideale. L'azienda, infatti, esegue quotidiani e severi controlli qualità sulla produzione, inoltre sono eseguiti test omologativi e parallelamente test di impatto con criteri più severi di quelli previsiti dalla normativa.

At the base of the success there is a winning formula: Italian design, always in the van, and outsourced production, to contain costs and thus prices, but subjected to continuous supervisions of Italian skilled technicians who grant quality in all processes. On the contrary, the design, the details of construction, the choice of materials, the colours, the graphics and the design as a whole are entirely created, verified and approved by CGMITALIA, that puts great attention also in the choice of finishing materials so to be able to realize models that you can always distinguish from what is already offered by the market. The production is cared in every detail and meets the high quality standards which are the essential prerequisites to grant the maximum protection joined with the ideal comfort. CGMITALIA, indeed, performs daily and strict quality controls on production, moreover, homologation and, at the same time, impact tests are carried out with criteria stricter than those foreseen by law.





La tua sicurezza, la nostra priorità.

Per ottenere il certificato di omologazione, un casco è sottoposto a prove di assorbimento degli urti per misurare la capacità del casco di dissipare la forza di un eventuale impatto, prove di rigidità per determinare la deformazione di un casco sottoposto a compressione, prove di scalzamento per verificare la conservazione della posizione del casco sulla testa guando guesto è sottoposto ad una spinta, e prove di ritenzione del cinturino per testare la tenuta del sistema di ritenzione del casco quando questo è sottoposto a una trazione. Il nostro obiettivo non solo è quello di superare tali prove per ottenere il certificato di omologazione del casco, che lo rende utilizzabile come dispositivo di protezione in tutti i paesi dell'unione europea, ma anche di ottenere risultati oltre i limiti previsti dalla normativa vigente.

Your safety, our priority.

To obtain the homologation certification, a helmet is subjected to shock absorption tests to measure the helmet capacity to dissipate the force of an eventual impact, rigidity tests to determine the deformation of a helmet subjected to a compression, roll off tests to verify the retention of the helmet position on the head when this is subjected to a push, and chin strap retention tests to test the capacity of the retention system of the helmet when this is subjected to a traction. Our target is not only to pass such tests to obtain the homologation certification of the helmet, which makes it usable as protective device in all European Union countries, but also to achieve results beyond the limits provided by the law in force.

OMOLOGAZIONI HOMOLOGATIONS

La norma UN ECE 22.06 ha migliorato la procedura di prova d'impatto, con prove a velocità sia più alte che più basse e guardando gli effetti su diversi punti del casco.

Sono stati introdotti test rotazionali per l'approvazione della nuova normativa ECE. La nuova UN ECE 22.06 prevede un test d'impatto contro un angolo di 45 gradi per garantire ulteriore protezione dalla rotazione del casco, in quanto gli studi hanno dimostrato che il movimento di torsione della testa durante un impatto può dare luogo a lesioni significative.

Per superare le sfide poste dalla norma UN ECE 22.06 la CGMITALIA, in modo tempestivo ed efficace, ha progettato e sviluppato una gamma completa di modelli di casco capaci di stare al passo con i cambiamenti della normativa.

I nuovi standard prevedono, inoltre, prove supplementari per omologazione P/J, visiere, schermi solari e accessori.

Un casco modulare può essere omologato come P (PROTETTIVO = casco con mentoniera protettiva) o come P/J (=casco con mentoniera protettiva utilizzabile indifferentemente in posizione chiusa o aperta). La doppia omologazione P/J consente quindi di viaggiare con il casco modulare in configurazione chiuso o aperto, in questo ultimo caso è necessario bloccare la mentoniera in posizione aperta tramite l'apposito tasto. Tuttavia, per maggiore protezione, si consiglia di circolare sempre con mentoniera chiusa.

Under UN ECE 22.06 the impact testing procedure is improved, involving impact tests at both higher and lower velocities and looking at the effects on different points on the helmet.

Rotational tests will be introduced for the new ECE standard approval. New UN ECE 22.06 involves an impact test against a 45-degree angle to further ensure the rotation protection of the helmet. This is because studies show that significant injuries can happen from the twisting motion of the head during an impact.

To overcome the challenges posed by UN ECE 22.06 CGMITALIA, in a timely and effective manner, has designed and developed a complete range of helmet models capable of keeping up with the changes in legislation.

Furthermore, the new standards provide for additional tests for P/J homologation, visors, sunscreens and accessories.

A modular helmet can be homologated as P (PROTECTIVE=helmet with protective chin guard) or as P/J (=helmet with protective chin guard which can be used in closed or open position indifferently). The double homologation P/J allows, therefore, to ride with the modular helmet in configuration closed or open, in this last case, it is necessary to block the chin guard in open position through the special button. However, for more protection, it is suggested to always ride with closed chin guard.

CERTIFICAZIONI GEDTIFICATION5

DOPPIA CERTIFICAZIONE BICI I SCI

Il modello di casco 801 prodotto con le tecnologie più recenti, è un dispositivo di protezione personale (DPI) che appartiene alla seconda categoria di rischio secondo il Regolamento (UE) 2016/425 ed è conforme ai seguenti standard europei:

• EN 1078:2012+A1:2012 – "Caschi per ciclisti e per utilizzatori di tavole a rotelle (skateboards) e pattini a rotelle"; • EN 1077:2007 – "Caschi per la pratica dello sci alpino e per snowboard".

EN 1078:2012+A1:2021

I modelli di casco 850, 851, 870 prodotti con le tecnologie più recenti, sono dispositivi di protezione personale (DPI) che appartengono alla seconda categoria di rischio secondo il Regolamento (UE) 2016/425 e sono conformi al seguente standard europeo: EN 1078:2012+A1:2012 -"Caschi per ciclisti e per utilizzatori di tavole a rotelle (skateboards) e pattini a rotelle"

EN 1938:2010

I nostri occhiali da moto sono prodotti con le tecnologie più recenti e sono progettati appositamente per la guida di motociclette. Sono un dispositivo di protezione personale (PPE) che appartiene alla seconda categoria di rischio secondo il Regolamento (UE) 2016/425 ed è conforme i requisiti disposti dallo standard europeo EN 1938:2010 – "Protezione personale degli occhi - Occhiali a visiera per utilizzatori di motocicli e ciclomotori"

EN ISO 12312-1:2013+A1:2015

I nostri occhiali CGM SPORT sono prodotti con le tecnologie più recenti e sono conformi ai requisiti essenziali di sicurezza e salute stabiliti dal regolamento europeo 2016/425 come Dispositivi di Protezione Individuale (DPI) di Classe 1, tramite l'applicazione della norma **EN ISO** 12312-1:2013+A1:2015 "Protezione degli occhi e del viso – Occhiali da sole e dispositivi similari – Parte-1: Occhiali da sole per uso generale". La Dichiarazione di conformità UE è disponibile sul sito sport.cgmitalia.net

EN 13594:2015

I nostri guanti da moto sono prodotti con le tecnologie più recenti e sono progettati appositamente per la guida di motociclette. Sono certificati e soddisfano i requisiti stabiliti dalla Normativa Europea EN 13594:2015 -"Guanti di protezione per motociclisti"

DOUBLE CERTIFICATION BIKE | SKI

801 model helmet manufactured with the latest technology, is a Personal Protective Equipment (PPE) belonging to the 2nd Category Risk according to the Regulation (EU) 2016/425 and it complies with the requirements laid down by the European Standards:

• EN 1078:2012+A1:2012 - 'Helmets for pedal cyclists and for users of skateboardsand roller skates',

• EN 1077:2007 – 'Helmets for alpine skiers and snowboarders'.

EN 1078:2012+A1:2021

The helmet models 850, 851, 870 manufactured iwith the latest technology, are a Personal Protective Equipment (PPE) belonging to the 2nd Category Risk according to the Regulation (EU) 2016/425 and are compliant with the requirements laid down by the European Standards: EN 1078:2012+A1:2012 - 'Helmets for pedal cyclists and for users of skateboards and roller skates'

EN 1938:2010

Our motorcycles' goggles are produced with the newest technologies and specifically designed for the driving of the motorcycles. They are a personal protective equipment (PPE) that belongs to the 2nd category risk according to the European Regulation 2016/425, and comply with the requirements provided by the European Standard **EN 1938:2010** – "Personal eye protection - Goggles for motorcycle and moped users".

EN ISO 12312-1:2013+A1:2015

Our CGM SPORT glasses are produced with the newest technologies and they comply with the essential safety and health requirements provided by the European Regulation 2016/425 as First Class Personal Protective Equipment (PPE), throughout the application of the standard EN ISO 12312-1:2013+A1:2015 "Eye and face protection - Sunglasses and related eyewear - Part 1: Sunglasses for general use". The European Declaration of Conformity is available at the site sport.cgmitalia.net.

EN 13594:2015

Our motorcycles' gloves are produced with the newest technologies and they're specifically designed for the driving of the motorcycles. They're certified and meet the requirements provided by the European Regulation EN 13594:2015 - "Protective gloves for motorcycle riders".













9	SICUREZZA	80	OPEN FACE
10	CALOTTA	80	160 JAD
11	AERAZIONE	86	136 DNA
12	VISIERA	92	169 ILLI
14	INTERNI	98	127 DEEP
15	ACCESSORI	102	125 VIPER
		106	167 FLO
16	FULLFACE	114	109 GLOBO
16	360 KAD	122	104 MALINDI
22	363 SHOT	124	111 SLOT
28	321 ATOM	128	155 RUSH
34	320 NEUTRON		
40	316 TAMPERE 316 SPEED	134	YOUNG
46	307 VALENCIA	134	265 LUCKY
50	666 TWIN	138	209 ROCKY
		142	205 MAGIC
56	MODULAR		
56	560 MAD	147	OCCHIALI
64	568 BER		
70	569 C-MAX	148	COMPLEMEN
76	507 PINCERS		
		i i i i i i i i i i i i i i i i i i i	Scansi
		City of the second s	

160 JAD		
136 DNA		
169 ILLI		
127 DEEP		
125 VIPER		
167 FLO		
109 GLOBO		
104 MALINDI		
111 SLOT		
155 RUSH		
YOUNG		
265 LUCKY		
209 ROCKY		
205 MAGIC		
OCCHIALI		
COMPLEMENTI		
Scansion:		

iona il codice QR per visualizzare il listino ricambi CGM che include i ricambi dei modelli fuori collezione.



I nostri caschi moto sono progettati, sviluppati e omologati secondo quanto stabilito dal vigente Regolamento europeo 22, serie di emendamenti 05 o serie di emendamenti 06, per caschi motociclistici. Nel gennaio 2021 il Regolamento 22 è stato aggiornato con il nuovo emendamento 06, tuttavia i modelli con omologazione 22.05 sono ancora conformi. La ECE 22-06 affianca quindi il regolamento 05. L'emendamento 06 prevede test e requisiti aggiuntivi per il casco e i suoi componenti. I test di omologazione devono infatti individuare ben 12 punti di impatto e i caschi devono essere capaci di assorbire colpi anche a minore intensità. I nuovi standard prevedono, inoltre, verifiche più stringenti per i test sull'accelerazione rotazionale e i sistemi di ritenzione. Infine, sono state introdotte delle prove supplementari per omologazione P/J, visiere, schermi solari e accessori.

Our motorcycles helmets are designed, developed and homologated according to the current European Regulation 22, 05 series of amendments or 06 series of amendments, for motorcycles helmets. In January 2021, the Regulation 22 has been updated with the new Sixth Amendment, however, the models with the 22.05 homologation are still compliant. Thus, the ECE 22.06 places side by side with the ECE 22.05. The Sixth Amendment includes adding tests and requirements for the helmet and its components. The approval tests must, in fact, identify 12 points of impact and the helmets must be capable of absorbing even less intense hit. Furthermore, the new standards include stricter verifications for the rotational acceleration tests and for the retention systems. Finally, additional tests have been introduced for the P/J homologation, visors, sun screens and accessories.



Un casco modulare può essere omologato come P (PROTETTIVO = casco con mentoniera protettiva) o come P/J (=casco con mentoniera protettiva utilizzabile indifferentemente in posizione chiusa o aperta). La doppia omologazione P/J consente quindi di viaggiare con il casco modulare in configurazione chiuso o aperto, in questo ultimo caso è necessario bloccare la mentoniera in posizione aperta tramite l'apposito tasto. Tuttavia, per maggiore protezione, si consiglia di circolare sempre con mentoniera chiusa.

A modular helmet can be homologated as P (PROTECTIVE=helmet with protective chin guard) or as P/J (=helmet with protective chin guard which can be used in closed or open position indifferently). The double homologation P/J allows, therefore, to ride with the modular helmet in configuration closed or open, in this last case, it is necessary to block the chin guard in open position through the special button. However, for more protection, it is suggested to always ride with closed chin guard.



Il sistema di rilascio SOS RELEASE SYSTEM permette di rimuovere rapidamente i guanciali, in caso di emergenza, mentre il casco è indossato. Tirando le strisce di emergenza rosse, si sganciano i bottoni a pressione e sarà possibile l'estrazione dei guanciali dalla parte inferiore del casco. Questo sistema va utilizzato solo in caso di emergenza.

The SOS RELEASE SYSTEM allows to quickly remove the cheek pads, in an emergency, while the helmet is worn. By pulling the emergency red strips, the pressure buttons will release and the cheek pads extraction from the lower part of the helmet will be possible. This system must be used only in case of emergency.





SISTEMA DI RILASCIO DI EMERGENZA SOS RELEASE SYSTEM

DOPPIA OMOLOGAZIONE DOUBLE HOMOLOGATION

Il sistema di ritenzione con fibbia micrometrica o fibbia micrometrica in metallo, per la chiusura del cinturino, è costituito da un corpo bottone e da un listello graduato che ne consentono una veloce e agevole regolazione insieme ad un pratico sgancio. La fibbia micrometrica è studiata per ottenere, con il medesimo dispositivo, un rapido e sicuro sistema di apertura/chiusura ed un comodo ed intuitivo sistema di regolazione.

The retention system with micrometric buckle or metal micrometric buckle, for the chin strap closing, is made of a button body and by a graduated lath which allow a quick and easy adjustment together with a practical release. The micrometric buckle is studied to obtain, with the same device, a quick and safe system of opening/closing and a handy and intuitive adjustment system.





SHELL GALOTTA

La calotta è realizzata in Carbon che permette un'ottima resistenza alla forza dell'urto abbinata ad una maggiore leggerezza. La calotta in Carbon non risentono degli sbalzi di temperatura e hanno una migliore resistenza resistenza ai raggi UV, all'abrasione e alla compressione.

The shell is made of Carbon which allows excellent resistance to impact force combined with greater lightness. The Carbon shell are not affected by sudden changes in temperature and have a better resistance to UV rays, abrasion and compression.







La calotta è realizzata in fibre composite amalgamate e rese solide grazie all'utilizzo di resine termoindurenti in vinilestere con base epossidica. L'utilizzo di fibre composite permette una buona resistenza alla forza dell'urto abbinata ad una maggiore leggerezza, le calotte in fibra inoltre non risentono degli sbalzi di temperatura e hanno una migliore resistenza ai raggi UV.

The shell is realised in composite fibers amalgamate and made solid thanks to the use of thermoherdener resins in vinylester with epoxy base. The use of composte fibers allows a good resistence to the shock strenght joined to a higher lightness, moreover, the shells in fiber are not influenced by the temperature changes and have a better resistence to UV rays.



La calotta è stampata ad iniezione, i polimeri termoplastici, una volta raffreddati e induriti dopo il processo di stampaggio, garantiscono una elevata resistenza meccanica per la massima protezione dagli urti, in una vasta gamma di temperature, ed un elevata capacità di dissipare l'energia derivante da un impatto. Inoltre, la calotta stampata mantiene la sua struttura originale, senza deformazioni o instabilità, per molti anni.

The shell is printed by injection, the thermoplastic polymers, once cold and hardened after the printing process, grant a high mechanic resistance for the maximum protection from impacts, in a wide range of temperatures, and a high capacity to dissipate the energy deriving from an impact. Moreover, the printed shell keeps its original structure, without deformations or instability for many years.





Realizzare modelli in diverse misure di calotta esterna permette di offrire una vestibilità e un comfort di calzata ottimale per tutte le taglie. La calotta di dimensioni ridotte è utile per coprire le taglie più piccole, viceversa la calotta di dimensioni maggiori permette di coprire taglie grandi. Una calotta realizzata appositamente per alcune taglie consente di evitare un eccessivo ingombro del casco indossato.

To realize models in different sizes of external shell allows to give a fit and a very good comfort fitting for all the sizes. The shell of reduced dimensions is useful to cover the smaller sizes, on the contrary the shell of bigger dimensions allows to cover the bigger sizes. A shell specially realized for some sizes allows to avoid an excessive encumbrance when the helmet is worn on.

MULTICALOTTA MULTISHELL



Ogni nostro casco è accuratamente trattato per ottenere la finitura desiderata. La calotta, dopo essere stata levigata è verniciata con vari strati di colore e poi rivestita con la vernice trasparente antigraffio. Oppure, nel caso di decal, è prima ricoperta con l'apposita decal ad acqua dal disegno desiderato, e poi rivestita con la vernice trasparente antigraffio.

Each helmet of ours is carefully treated to obtain the desired finishing. The shell, after having been smoothed, is painted with various layers of colour and then coated with the antiscratch transparent painting. Or, in the case of decals, it is first covered by the special water decal with the desired design, and then coated with the antiscratch transparent painting.

AIR SYSTEM AERAZIONE

Il sistema di ventilazione AIR STREAM SYSTEM è costituito da prese d'aria anteriori. condotti d'aria nella calotta interna ed estrattori posteriori. L'aria fresca entra nelle prese d'aria anteriori del casco e, passando attraverso l'apposita canalizzazione della calotta interna, arriva al pilota. Il circolo d'aria è generato sfruttando il movimento che genera una pressione negativa e spinge l'aria calda interna verso la parte posteriore del casco da dove fuoriesce attraverso gli estrattori d'aria posteriori. In questo modo il pilota beneficia di un costante riciclo di aria all'interno del casco che garantisce sempre una temperatura gradevole.

The air system AIR STREAM SYSTEM is composed by front air vents , air ducts in the inner shell and rear air vents. The fresh air enters in the front air vents of the helmet and, passing through the proper ducting in the inner shell, it arrives to the rider. The air circle is generated exploiting the movement which generates a negative pressure and push the internal hot air towards the rear side of the helmet from where it comes out through the rear air vents. In this way the rider benefits of a costant air recycle inside the helmet which always grants a pleasant temperature.



E-MAX

AIR STREAM SYSTEM

L'aerazione frontale permette l'ingresso di aria fresca attraverso le prese d'aria anteriori che, passando attraverso l'apposita canalizzazione della calotta interna, arriva al pilota, aiutando a mantenere fresco e ossigenato l'interno del casco

The front air system allows the fresh air inlet through the front air vents that, passing through the proper ducting in the inner shell, arrives to the rider, helping to keep fresh and oxygenated the inside of the helmet.

L'aerazione posteriore permette il circolo d'aria all'interno del casco. Sfruttando il movimento, l'aria calda interna è spinta verso la parte posteriore del casco da dove fuoriesce attraverso gli estrattori d'aria posteriori. In questo modo il pilota beneficia di un costante riciclo di aria che garantisce sempre una temperatura aradevole.

The rear air system allows the circulation of the air inside the helmet. Exploiting the movement, the hot internal air is pushed towards the rear side of the helmet from where it comes out through the rear air vents. In this way the driver benefits of a constant air recycle which always grants a pleasant temperature.



AERAZIONE POSTERIORE REAR AIR SYSTEM

AERAZIONE FRONTALE FRONT AIR SYSTEM



Visiera sagomata a forma di occhiale che abitualmente copre gli occhi. Trattata per resistere ai graffi di superfice.

Shaped visor in glasses form which usually covers the eyes. Treated to resist to surface scratches.

Visiera dalla forma regolare che abitualmente copre anche il naso. Trattata per resistere ai graffi di superfice.

Visor with regular shape which usually covers also the nose. Treated to resist to surface scratches.

LONG VISOR WITH

ANTISCRATCH TREATMENT

Le visiere lunga e sagomata sono intercambiabili tra loro e condividono lo stesso sistema di fissaggio.

The long and shaped visors are interchangeable with each other and share the same fixing system.



VISIERA SAGOMATA CON TRATTAMENTO ANTIGRAFFIO SHAPED VISOR WITH ANTISCRATCH TREATMENT

PINILOG



PINLOCK 70

MaxVision" Included

LENTE 100% MAX VISION PINLOCK 70 INCLUSA

LENS 100% MAX VISION PINLOCK 70 INCLUDED

La visiera dispone di appositi pioli per l'inserimento della lente Pinlock® 70 Max Vision contro l'appannamento della visiera, inclusa nella confezione. La tecnologia Max Vision fornisce una visione chiara per tutta la visuale della visiera. Una misura perfetta per il pendolarismo quotidiano.

Massimo campo visivo La lente è pienamente integrata nella visiera

Nessuna dispersione di falsa luce

The visor includes specific pegs for inserting the Lens Pinlock® 70 Max Vision against the fogging of the visor, included in the packaging. The technology Max Vision provides a clear vision throughout the whole visor view. A perfect fit for everyday commutina.

Maximum field of view The lens is fully integrated into the visor

No false light dispersion

PINLOCK 70

Prepared

PREDISPOSIZIONE PER LENTE PINLOCK 70

LENS PINLOCK 70 PREPARED

La visiera dispone di appositi pioli per l'inserimento della lente Pinlock® contro l'appannamento della visiera che può verificarsi a causa del respiro e della differenza di temperatura interna ed esterna del casco.

Pinlock® ha sviluppato per CGM un'unica lente Pinlock® 70 (DKS002) disponibile in diversi colori per diversi tipi di condizioni metereologiche.

The visor includes specific pegs for inserting the Lens Pinlock® against the fogging of the visor which could happen due to the breath and to the difference of inner temperature and external temperature of the helmet. Pinlock® has developed for CGM a unique Lens Pinlock® 70 (DKSO02) available in different colorings for different kind of weather conditions.



Il sistema di fissaggio visiera basculante spinge la visiera quando chiusa sulla guarnizione garantendone una ottimale aderenza.

Pivoted visor fixing system push the visor when closed on the gasket granting an optimal adherence. Visiera a sgancio rapido, smontabile facilmente e rapidamente senza l'ausilio di utensili.

Quick release visor, easily and fast to remove without the use of tools.

La visiera è dotata di un apposito meccanismo di blocco che consente di fermarla saldamente in posizione quando chiusa.

The visor is equipped with a specific lock mechanism which allows to firmly lock it in position when closed.




VISIERA BASCULANTE PIVOTED VISOR

La visiera interna oscurate a scomparsa funge da schermo parasole comodo e facile da utilizzare. È sufficiente abbassarla per utilizzarla oppure sollevarla per escluderla dal campo visivo e ritornare ad una visuale tradizionale.

The darken hidden inner visor acts as a sunscreen handy and easy to use. It is enough to lift it down to use it or to lift it up to exclude it from the visual field and go back to a traditional visual.



VISIERA INTERNA PARASOLE INNER SUN VISOR



Frontino parasole compatto facilmente amovibile grazie ai bottoni automatici.

Compact sun peak easily removable thanks to the fasteners.



BLOCCO VISIERA IN POSIZIONE CHIUSA VISOR LOCK IN CLOSED POSITION

Frontino parasole dalla superfice aumentata per una migliore protezione dai raggi solari.

Sun peak with increased surface for a better protection against sun rays.

FRONTINO CON BOTTONI PEAK WITH FASTENERS





INNER LINING INTERNI



INTERNI EXTRACOOL

EXTRACOOL INNER LINING



Gli interni EXTRACOOL sono realizzati con un nuovo tessuto dal design innovativo, traspirante e antibatterico, estremamente soffice al contatto con la pelle.

The EXTRACOOL linings are realized with a new fabric with an innovative design, it is breathable and antibacterial and extremely soft on skin.

INTERNI TERMOFORMATI ESAGONALI

THERMOFORMED HEXAGONAL INNER LINING



Gli interni prestige sono realizzati con un top termoformato dalla forma esagonale per comfort di calzata di livello superiore.

The prestige inner lining is made with a thermoformed top with a hexagonal shape for superior fit comfort.

INTERNI ALTA VISIBILITA'

HIGH VISIBILITY INNER LINING



Cli interni ad alta visibilità sono realizzati con inserti o bande in materiale riflettente o in colori fluo per rendere il casco maggiormente visibile aumentando la sicurezza passiva.

The high visibility inner linings are made with inserts or bands in reflective material or in fluo colours to make the helmet more visible, increasing passive safety.

INTERNI REMOVIBILI REMOVABLE INNER LINING

Cli interni estraibili sono fissati alla calotta interna con bottoni automatici, meccanismi in plastica dura o velcro, sono lavabili con un sapone neutro.

The removable inner lining are fixed to the inner shell with fasteners, mechanisms in hard plastic or velcro, they can be washed with mild soap.

I guanciali estraibili sono fissati alla calotta interna con bottoni automatici, meccanismi in plastica dura o velcro, sono lavabili con un sapone neutro.

The removable cheek pads are fixed to the inner shell with fasteners, mechanisms in hard plastic or velcro, they can be washed with mild soap.



GUANCIALI REMOVIBILI REMOVABLE CHEEK PADS Sottomento facilmente amovibile, serve a proteggere l'epidermide del collo per evitare il contatto con il cinturino.

Chin protector easily removable. It is needed to protect the neck skin to avoid the contact with the chin strap.



SOTTOMENTO REMOVIBILE REMOVABLE CHIN PROTECTOR

Cli interni Extrasoft sono realizzati con tessuti estremamente soffici al contatto con la pelle, per una totale comodità in ogni condizione di guida.

The Etrasoft inner lining are realised with fabrics which are extremely soft at skin contact, for a full comfort in whatever drive condition.

Il collarino paranuca è fissato alla calotta interna con bottoni automatici, cerniere e velcro, è lavabile con un sapone neutro.

The neck collar fixed to the inner shell with fasteners, zips and velcro, can be washed with mild soap.

COLLARINO PARANUCA REMOVIBILE

REMOVABLE NECK COLLAR



ACCESSORIES ACCESSORIES

Paranaso facilmente amovibile, serve a convogliare l'aria calda respirata verso il basso per evitare l'appannamento della visiera.

The nose deflector, easy removable, is useful to direct the hot air breathed downwards to avoid the visor mist.

Si tratta di una protezione in tessuto posizionata subito sotto il mento che impedisce l'ingresso dell'aria all'interno del casco aumentandone la silenziosità e stabilità.

The chin deflector is a protection in fabric put just below the chin which prevents the air inlet inside the helmet increasing silence and stability.





DEFLETTORE PARANASO NOSE DEFLECTOR

DEFLETTORE COPRIMENTO CHIN DEFLECTOR

Passaocchiali posteriore: utile per assicurare il cinturino degli occhiali al casco in modo pratico e sicuro.

The rear goggle loop is useful to fasten the goggles strap to the helmet in practical and safe way.

Si tratta di una protezione in tessuto posizionata lungo il perimetro della nuca che impedisce l'ingresso dell'aria all'interno del casco aumentandone la silenziosità e stabilità.

It's a fabric protection placed along the perimeter of the neck, which prevents the air getting into the helmet by increasing the quietness and stability.





PASSAOCCHIALI GOGGLE LOOP

Indica che il casco è già pronto per alloggiare interfoni e dispositivi bluetooth aftermarket senza bisogno di attrezzi e senza compromettere la sicurezza del prodotto.

It indicates that the helmet is ready to lodge intercoms and aftermarket Bluetooth devices without the need of tools and without compromising the safety of the product.



DEFLETTORE COPRINUCA NECK DEFLECTOR

L'imbottitura interna è realizzata con un apposito alloggio per le aste degli occhiali, questo sistema è pensato per offrire comfort ottimale a chi porta gli occhiali.

The internal padding is made with a special housing for the temples of the glasses, this system is designed to offer optimal comfort to those who wear glasses.





PREDISPOSIZIONE INTERFONO INTERCOM SET UP

Anello antifurto al cinturino: utile cerchio metallico per assicurare il casco al gancio del sottosella dello scooter in modo pratico e sicuro.

The anti-theft loop ring at the chin strap is a useful metallic ring to fasten the helmet to the hook under the seat of the scooter in practical and safe way.



PREDISPOSTO PER L'USO DI OCCHIALI PREPARED FOR GLASSES USE

Anello in tessuto elasticizzato che permette di bloccare in posizione ripiegata l'eccedenza del cinturino.

Elasticated fabric loop that allows you to lock the excess strap in the folded position.







ELASTICO FERMA CINTURINO ELASTIC STRAP LOOP

15



360 KAD

TACLIE: XS 53-54 cm S 55-56 cm M 57-58 cm L 59-60 cm XL 61-62 cm XXL 63-64 cm XXL 65-66 cm

PESO MEDIO TAGLIA M: 1450 +|- 50 gr

CARTONE DA 6 CASCHI

SICUREZZA: • Omolog. ECE R22.06 • SOS Release System • Fibbia micrometrica

CALOTTA:

· Tre misure di calotta esterna · Calotta HD composite

fiberglass • Verniciatura antigraffio

· Air Stream System

VISIERA:

- · Visiera lunga antigraffio
- · Predisposizione Pinlock
- Visiera a sgancio rapido
- · Visiera basculante
- Visiera interna parasole • Blocco visiera in posizione chiusa

INTERNI:

- · Interni removibili
- Guanciali removibili

· Interni termoformati

- esagonali
- Interni ExtraCool
 Interni alta visibilità

ACCESSORI:

- · Predisposizione interfono
- Deflettore coprimento
- Deflettore coprinuca
- · Deflettore paranaso
- · Elastico fermacinturino · Predisposto per l'uso di
- occhiali

360 KAD

Il 360 KAD è un Integrale pensato per i motociclisti pronti a sentire il brivido sfrecciando su strada senza rinunciare alla comodità. Realizzato in tre misure di calotta esterna in modo tale da consentire massimo comfort in ogni taglia disponibile, è realizzato in HD COMPOSITE FIBERGLASS che garantisce massima sicurezza e leggerezza. La visiera esterna antigraffio con predisposizione PINLOCK è in grado di permettere una visione particolarmente ampia, mantenendo un design stabile e sicuro, è realizzata con sistema basculante e blocco in posizione chiusa. Dispone di due prese d'aria, anteriore e sulla mentoniera, che canalizzano il flusso di aria all'interno del casco e due estrattori da cui viene espulsa l'aria calda. Gli interni e guanciali sono realizzanti con tessuto EXTRACOCL, sono removibili e lavabili, ingegnerizzati per permettere l'uso di occhiali e impreziositi dalle bande alta visibilità per aumentare la sicurezza passiva. Il casco dispone di un SOS RELEASE SYSTEM che permette un rilascio rapido dei guanciali in caso di emergenza. I deflettori comprimento e coprinuca impediscono all'aria di entrare nel casco aumentandone stabilità e silenziosità. Questo modello dispone inoltre di visiera parasole interna a scomparsa, predisposizione interfono, fibbia micrometrica in metallo ed elastico fermacinturino.

Peso medio calotta piccola 1400gr, peso medio calotta intermedia 1450gr, peso medio calotta grande 1500gr.







DUE MISURE **DI CALOTTA ESTERNA**

Realizzare modelli in diverse misure di calotta esterna permette di offrire una vestibilità e un comfort di calzata ottimale per tutte le taglie. La calotta di dimensioni ridotte è utile per coprire le taglie più piccole, viceversa la calotta di dimensioni maggiori permette di coprire taglie grandi. Una calotta realizzata appositamente per alcune taglie consente di evitare un eccessivo ingombro del casco indossato.

INTERNI

SOS RELEASE SYSTEM

Il sistema di rilascio permette di rimuovere rapidamente i guanciali mentre il casco è indossato. Tirando la striscia di emergenza, si sganciano i bottoni a pressione e sarà possibile l'estrazione dei guanciali dalla parte inferiore del casco. Questo sistema va utilizzato solo in caso di emergenza.

EXTRACOOL

Gli interni sono realizzati con tessuti EXTRACOOL estremamente soffici al contatto con la pelle, traspiranti e antibatterici.

BANDE RIFLETTENTI

Gli interni sono dotati di bande riflettenti alta visibilità posizionate lateralmente.





PREDISPOSIZIONE **PINLOCK 70**

La visiera del 363 dispone di appositi pioli per l'inserimento della lente Pinlock® contro l'appannamento della visiera che può verificarsi a causa del respiro e della differenza di temperatura interna ed esterna del casco.

VISIERA INTERNA

La visiera interna a scomparsa funge da schermo parasole comodo e facile da utilizzare. È sufficiente abbassarla per utilizzarla oppure sollevarla per escluderla dal campo visivo e ritornare ad una visuale tradizionale.



360A KAD MONO Nero opaco 360A-ALV-01





360G KAD RIDE Nero Rosso opaco 360G-ALV-03



360G KAD RIDE Grafite Giallo fluo opaco 360G-ALV-19

360 KAD | FULL FACE | 19



360X KAD SPORT Nero Bianco

360X-ALV-14





360X KAD SPORT Nero Giallo fluo 360X-ALV-93





360X KAD SPORT Nero Rosso 360X-ALV-85



RICAMBI 360A-ALV

RICAMBI SOUA-ALV	
CODICE	DESCRIZIONE
9360-AL1-00P	VISIERA TRASPARENTE PINLOCK PREPARED
9360-AI2-00Z	VISIERA INTERNA FUME' 50%
DKS002CGMCL	LENTE ANTI-APPANNAMENTO PINLOCK® TRASPARENTE
DKS002CGMDS	LENTE ANTI-APPANNAMENTO PINLOCK® FUMÈ 75%
DKS002CGMLS	LENTE ANTI-APPANNAMENTO PINLOCK® FUMÈ 25%
DKS002CGMPT	LENTE ANTI-APPANNAMENTO PINLOCK® FOTOCROMATICA
DKS002CGMYL	LENTE ANTI-APPANNAMENTO PINLOCK® GIALLA
9360-AK0-01E	KIT FISSAGGIO VISIERA 2 MECCANISMO, 4 VITE NERO INIEZIONE
9360-AP0-01A	PRESA ARIA ANTERIORE1 CURSORE, NERO OPACO
9360-AQ0-01A	PRESA ARIA MENTONIERA 1 CURSORE, NERO OPACO
9360-AB0-01T	KIT INTERNI 1 CUFFIA, 1 PARANUCA CON GUANCIALI SOS, 1 DEFLETTORE PARANASO,
	1 DEFLETTORE COPRIMENTO, NERO
9360-AG0-01T	PARANUCA CON GUANCIALI SOS NERO
9360-AN0-01T	DEFLETTORE PARANASO NERO
9360-AM0-01T	DEFLETTORE COPRIMENTO NERO
9360-AW0-01T	ELASTICO FERMA CINTURINO VERDE BIANCO ROSSO
9360-AZ0-01E	LISTELLO DENTELLATO CHIUSURA MICROMETRICA METALLICO

RICAMBI 360X-ALV

CODICE	DESCRIZIONE
9360-AL1-00P	VISIERA TRASPARENTE PINLOCK PREPARED
9360-AI2-00Z	VISIERA INTERNA FUME' 50%
DKS002CGMCL	LENTE ANTI-APPANNAMENTO PINLOCK® TRASPARENTE
DKS002CGMDS	LENTE ANTI-APPANNAMENTO PINLOCK® FUMÈ 75%
DKS002CGMLS	LENTE ANTI-APPANNAMENTO PINLOCK® FUMÈ 25%
DKS002CGMPT	LENTE ANTI-APPANNAMENTO PINLOCK® FOTOCROMATICA
DKS002CGMYL	LENTE ANTI-APPANNAMENTO PINLOCK® GIALLA
9360-AK0-01E	KIT FISSAGGIO VISIERA 2 MECCANISMO, 4 VITE NERO INIEZIONE
9360-AP0-01A	PRESA ARIA ANTERIORE1 CURSORE, NERO OPACO
9360-AP0-10A	PRESA ARIA ANTERIORE1 CURSORE, ANTRACITE SATINATO
9360-AQ0-01A	PRESA ARIA MENTONIERA 1 CURSORE, NERO OPACO
9360-AQ0-10A	PRESA ARIA MENTONIERA 1 CURSORE, ANTRACITE SATINATO
9360-AB1-01T	KIT INTERNI 1 CUFFIA, 1 PARANUCA CON GUANCIALI SOS, 1 DEFLETTORE PARANASO,
	1 DEFLETTORE COPRIMENTO, NERO ROSSO
9360-AB2-01T	KIT INTERNI 1 CUFFIA, 1 PARANUCA CON GUANCIALI SOS, 1 DEFLETTORE PARANASO,
	1 DEFLETTORE COPRIMENTO, NERO GIALLO
9360-AG1-01T	PARANUCA CON GUANCIALI SOS NERO ROSSO
9360-AG2-01T	PARANUCA CON GUANCIALI SOS NERO GIALLO
9360-AN0-01T	DEFLETTORE PARANASO NERO
9360-AM0-01T	DEFLETTORE COPRIMENTO NERO
9360-AW0-01T	ELASTICO FERMA CINTURINO VERDE BIANCO ROSSO
9360-AZ0-01E	LISTELLO DENTELLATO CHIUSURA MICROMETRICA METALLICO

RICAMBI 360G-ALV CODICE DESCRIZIONE 9360-AL1-00P VISIERA TRASPARENTE PINLOCK PREPARED VISIERA INTERNA FUME' 50% 9360-AI2-00Z DKS002CGMCL LENTE ANTI-APPANNAMENTO PINLOCK® TRASPARENTE DKS002CGMDS LENTE ANTI-APPANNAMENTO PINLOCK® FUMÈ 75% DKS002CGMLS LENTE ANTI-APPANNAMENTO PINLOCK® FUMÈ 25% DKS002CGMPT LENTE ANTI-APPANNAMENTO PINLOCK® FOTOCROMATICA DKS002CGMYL LENTE ANTI-APPANNAMENTO PINLOCK® GIALLA 9360-AK0-01E KIT FISSAGGIO VISIERA 2 MECCANISMO, 4 VITE NERO INIEZIONE 9360-AP0-01A PRESA ARIA ANTERIORE1 CURSORE, NERO OPACO 9360-AQ0-01A PRESA ARIA MENTONIERA 1 CURSORE, NERO OPACO 9360-AB0-01T KIT INTERNI 1 CUFFIA, 1 PARANUCA CON GUANCIALI SOS, 1 DEFLETTORE PARANASO, 1 DEFLETTORE COPRIMENTO, NERO 9360-AB1-01T KIT INTERNI 1 CUFFIA, 1 PARANUCA CON GUANCIALI SOS, 1 DEFLETTORE PARANASO, 1 DEFLETTORE COPRIMENTO, NERO ROSSO KIT INTERNI 1 CUFFIA, 1 PARANUCA CON GUANCIALI SOS, 1 DEFLETTORE PARANASO, 9360-AB2-01T 1 DEFLETTORE COPRIMENTO, NERO GIALLO 9360-AG0-01T PARANUCA CON GUANCIALI SOS NERO 9360-AG1-01T PARANUCA CON GUANCIALI SOS NERO ROSSO PARANUCA CON GUANCIALI SOS NERO GIALLO 9360-AG2-01T DEFLETTORE PARANASO NERO 9360-AN0-01T DEFLETTORE COPRIMENTO NERO 9360-AM0-01T 9360-AW0-01T ELASTICO FERMA CINTURINO VERDE BIANCO ROSSO 9360-AZ0-01E LISTELLO DENTELLATO CHIUSURA MICROMETRICA METALLICO





363 SHOT

TAGLIE: XS 53-54 cm S 55-56 cm M 57-58 cm XL 61-62 cm XXL 63-64 cm

PESO MEDIO TAGLIA M: 1550 +|- 50 gr

CARTONE DA 6 CASCHI

SICUREZZA:

Omolog. ECE R22.06
SOS Release System
Fibbia micrometrica

CALOTTA:

- · Due misure di calotta esterna · Calotta High Performance
- Terpolymer Verniciatura antigraffio
 Air Stream System

VISIERA:

- · Visiera lunga antigraffio
- Predisposizione Pinlock
- · Visiera a sgancio rapido
- · Visiera basculante
- · Visiera interna parasole
 · Blocco visiera in posizione
- chiusa

INTERNI:

- Interni removibili
 Guanciali removibili
 Interni termoformati
- esagonali Interni ExtraCool
- · Interni alta visibilità

ACCESSORI:

- · Predisposizione interfono
- Deflettore coprimento
- Deflettore paranaso
- Predisposto per l'uso di occhiali



363 SHOT

One TOUCH STSTEM

ADVNT

II 363 SHOT è la risposta di CGM al motociclista che punta ad un casco race-oriented. La calotta esterna e l'innovativo spoiler posteriore sono stati progettati per massimizzare l'efficienza aerodinamica alle alte velocità. Realizzato in due misure di calotta esterna presenta un sistema di termoregolazione dell'interno del casco, composto da tre aree di canalizzazione che garantiscono un continuo flusso d'aria. La visiera esterna, predisposta Pinlock 70, è basculante per una perfetta aderenza alle doppie guarnizioni perimetrali ed insieme al blocco in posizione chiusa assicurano silenziosità e comfort di guida. Il 363 è inoltre dotato di visiera interne parasole a scomparsa. Il comparto interni, è composto da top termoformato esagonale, tessuti ExtraCool, bande alta visibilità, deflettore paranaso e coprimento e SOS RELEASE SYSTEM che permette un rilascio rapido dei guanciali in caso di emergenza.







DUE MISURE **DI CALOTTA ESTERNA**

Realizzare modelli in diverse misure di calotta esterna permette di offrire una vestibilità e un comfort di calzata ottimale per tutte le taglie. La calotta di dimensioni ridotte è utile per coprire le taglie più piccole, viceversa la calotta di dimensioni maggiori permette di coprire taglie grandi. Una calotta realizzata appositamente per alcune taglie consente di evitare un eccessivo ingombro del casco indossato.

INTERNI

SOS RELEASE SYSTEM

Il sistema di rilascio permette di rimuovere rapidamente i guanciali mentre il casco è indossato. Tirando la striscia di emergenza, si sganciano i bottoni a pressione e sarà possibile l'estrazione dei guanciali dalla parte inferiore del casco. Questo sistema va utilizzato solo in caso di emorgonza caso di emergenza.

EXTRACOOL

Cli interni sono realizzati con tessuti EXTRACOOL estremamente soffici al contatto con la pelle, traspiranti e antibatterici.

BANDE RIFLETTENTI

Gli interni sono dotati di bande riflettenti alta visibilità posizionate lateralmente.





PREDISPOSIZIONE **PINLOCK 70**

La visiera del 363 dispone di appositi pioli per l'inserimento della lente Pinlock® contro l'appannamento della visiera che può verificarsi a causa del respiro e della differenza di temperatura interna ed esterna del casco.

VISIERA INTERNA

La visiera interna a scomparsa funge da schermo parasole comodo e facile da utilizzare. È sufficiente abbassarla per utilizzarla oppure sollevarla per escluderla dal campo visivo e ritornare ad una visuale tradizionale.



363A SHOT MONO Nero opaco 363A-ALV-01



363G SHOT RACE Nero Giallo fluo 363G-ALV-93



363G SHOT RACE Antracite Rosso opaco 363G-ALV-03



363S SHOT NIPPO Nero Giallo fluo opaco 363S-ALV-19





363S SHOT NIPPO Bianco Oro 363S-ALV-68



363X SHOT RUN Nero Fucsia fluo opaco 363X-ALV-20



363X SHOT RUN Nero Giallo fluo opaco 363X-ALV-19

363 SHOT | FULL FACE | 25



RICAMBI 363A-ALV	
CODICE	DESCRIZIONE
9363-AL1-00P	VISIERA TRASPARENTE PINLOCK PREPARED
9363-Al2-00Z	VISIERA INTERNA FUME' 50%
DKS002CGMCL	LENTE ANTI-APPANNAMENTO PINLOCK® TRASPARENTE
DKS002CGMDS	LENTE ANTI-APPANNAMENTO PINLOCK® FUMÈ 75%
DKS002CGMLS	LENTE ANTI-APPANNAMENTO PINLOCK® FUMÈ 25%
DKS002CGMPT	LENTE ANTI-APPANNAMENTO PINLOCK® FOTOCROMATICA
DKS002CGMYL	LENTE ANTI-APPANNAMENTO PINLOCK® GIALLA
9363-AK0-01E	KIT FISSAGGIO VISIERA 2 MECCANISMO, 4 VITE NERO INIEZIONE
9363-AJ0-01E	LEVA MOVIMENTO VISIERA INTERNA
9363-AP0-01A	PRESA ARIA ANTERIORE1 BASE, 1 MECCANISMO, 1 COPERTURA, NERO OPACO
9363-AQ0-01A	PRESA ARIA MENTONIERA 1 BASE, 1 CURSORE, NERO OPACO
9363-AD0-01A	SPOILER POSTERIORE NERO OPACO
9363-AB0-01T	KIT INTERNI 1 CUFFIA, 2 GUANCIALI SOS, 1 DEFLETTORE PARANASO, 1 DEFLETTORE COPRIMENTO, NERO
9363-AG0-01T	COPPIA GUANCIALI SOS NERO
9363-AN0-01T	DEFLETTORE PARANASO NERO
9363-AM0-01T	DEFLETTORE COPRIMENTO NERO
9363-AW0-01T	ELASTICO FERMA CINTURINO VERDE BIANCO ROSSO
9363-AZ0-01E	LISTELLO DENTELLATO CHIUSURA MICROMETRICA METALLICO

RICAMBI 363S-ALV

CODICE	DESCRIZIONE
9363-AL1-00P	VISIERA TRASPARENTE PINLOCK PREPARED
9363-AI2-00Z	VISIERA INTERNA FUME' 50%
DKS002CGMCL	LENTE ANTI-APPANNAMENTO PINLOCK® TRASPARENTE
DKS002CGMDS	LENTE ANTI-APPANNAMENTO PINLOCK® FUMÈ 75%
DKS002CGMLS	LENTE ANTI-APPANNAMENTO PINLOCK® FUMÈ 25%
DKS002CGMPT	LENTE ANTI-APPANNAMENTO PINLOCK® FOTOCROMATICA
DKS002CGMYL	LENTE ANTI-APPANNAMENTO PINLOCK® GIALLA
9363-AK0-01E	KIT FISSAGGIO VISIERA 2 MECCANISMO, 4 VITE NERO INIEZIONE
9363-AJ0-01E	LEVA MOVIMENTO VISIERA INTERNA
9363-AP0-01A	PRESA ARIA ANTERIORE1 BASE, 1 MECCANISMO, 1 COPERTURA, NERO OPACO
9363-AP0-14A	PRESA ARIA ANTERIORE1 BASE, 1 MECCANISMO, 1 COPERTURA, BIANCO
9363-AQ0-01A	PRESA ARIA MENTONIERA 1 BASE, 1 CURSORE, NERO OPACO
9363-AQ0-14A	PRESA ARIA MENTONIERA 1 BASE, 1 CURSORE, BIANCO
9363-AD0-01A	SPOILER POSTERIORE NERO OPACO
9363-AD0-14A	SPOILER POSTERIORE BIANCO
9363-AB0-01T	KIT INTERNI 1 CUFFIA, 2 GUANCIALI SOS, 1 DEFLETTORE PARANASO, 1 DEFLETTORE COPRIMENTO, NERO
9363-AG0-01T	COPPIA GUANCIALI SOS NERO
9363-AN0-01T	DEFLETTORE PARANASO NERO
9363-AM0-01T	DEFLETTORE COPRIMENTO NERO
9363-AW0-01T	ELASTICO FERMA CINTURINO VERDE BIANCO ROSSO
9363-AZ0-01E	LISTELLO DENTELLATO CHIUSURA MICROMETRICA METALLICO

RICAMBI 363G-ALV

	DESCRIZIONE
9363-AL1-00P	VISIERA TRASPARENTE PINLOCK PREPARED
9363-AI2-00Z	VISIERA INTERNA FUME' 50%
DKS002CGMCL	LENTE ANTI-APPANNAMENTO PINLOCK® TRASPARENTE
DKS002CGMDS	LENTE ANTI-APPANNAMENTO PINLOCK® FUMÈ 75%
DKS002CGMLS	LENTE ANTI-APPANNAMENTO PINLOCK® FUMÈ 25%
DKS002CGMPT	LENTE ANTI-APPANNAMENTO PINLOCK® FOTOCROMATICA
DKS002CGMYL	LENTE ANTI-APPANNAMENTO PINLOCK® GIALLA
9363-AK0-01E	KIT FISSAGGIO VISIERA 2 MECCANISMO, 4 VITE NERO INIEZIONE
9363-AJ0-01E	LEVA MOVIMENTO VISIERA INTERNA
9363-AP0-01A	PRESA ARIA ANTERIORE1 BASE, 1 MECCANISMO, 1 COPERTURA, NERO OPACO
9363-AP0-83A	PRESA ARIA ANTERIORE I BASE, I MECCANISMO, I COPERTURA, NERO
9363-AQ0-01A	PRESA ARIA MENTONIERA 1 BASE, 1 CURSORE, NERO OPACO
9363-AQ0-83A	PRESA ARIA MENTONIERA 1 BASE, 1 CURSORE, NERO
9363-AD0-01A	SPOILER POSTERIORE NERO OPACO
9363-AD0-83A	SPOILER POSTERIORE NERO
9363-AB0-01T	KIT INTERNI 1 CUFFIA, 2 GUANCIALI SOS, 1 DEFLETTORE PARANASO, 1 DEFLETTORE COPRIMENTO, NERO
9363-AG0-01T	COPPIA GUANCIALI SOS NERO
9363-AN0-01T	DEFLETTORE PARANASO NERO
9363-AM0-01T	DEFLETTORE COPRIMENTO NERO
9363-AW0-01T	ELASTICO FERMA CINTURINO VERDE BIANCO ROSSO
9363-AZ0-01E	LISTELLO DENTELLATO CHIUSURA MICROMETRICA METALLICO

RICAMBI 363X-ALV

DESCRIZIONE		
9363-AL1-00P	VISIERA TRASPARENTE PINLOCK PREPARED	
9363-AI2-00Z	VISIERA INTERNA FUME' 50%	
DKS002CGMCL	LENTE ANTI-APPANNAMENTO PINLOCK® TRASPARENTE	
DKS002CGMDS	LENTE ANTI-APPANNAMENTO PINLOCK® FUMÈ 75%	
DKS002CGMLS	LENTE ANTI-APPANNAMENTO PINLOCK® FUMÈ 25%	
DKS002CGMPT	LENTE ANTI-APPANNAMENTO PINLOCK® FOTOCROMATICA	
DKS002CGMYL	LENTE ANTI-APPANNAMENTO PINLOCK® GIALLA	
9363-AK0-01E	KIT FISSAGGIO VISIERA 2 MECCANISMO, 4 VITE NERO INIEZIONE	
9363-AJ0-01E	LEVA MOVIMENTO VISIERA INTERNA	
9363-AP0-01A	PRESA ARIA ANTERIORE1 BASE, 1 MECCANISMO, 1 COPERTURA, NERO OPACO	
9363-AQ0-01A	PRESA ARIA MENTONIERA 1 BASE, 1 CURSORE, NERO OPACO	
9363-AD0-01A	SPOILER POSTERIORE NERO OPACO	
9363-AB0-01T	KIT INTERNI 1 CUFFIA, 2 GUANCIALI SOS, 1 DEFLETTORE PARANASO, 1 DEFLETTORE COPRIMENTO, NERO	
9363-AG0-01T	COPPIA GUANCIALI SOS NERO	
9363-AN0-01T	DEFLETTORE PARANASO NERO	
9363-AM0-01T	DEFLETTORE COPRIMENTO NERO	
9363-AW0-01T	ELASTICO FERMA CINTURINO VERDE BIANCO ROSSO	
9363-AZ0-01E	LISTELLO DENTELLATO CHIUSURA MICROMETRICA METALLICO	



321 ATOM

TAGLIE: XS 53-54 cm S 55-56 cm M 57-58 cm L 59-60 cm XL 61-62 cm XXL 63-64 cm

PESO MEDIO TAGLIA M: 1450 +|- 50 gr

CARTONE DA 6 CASCHI

SICUREZZA: · Omolog. ECE R22.06 · Fibbia micrometrica

CALOTTA:

· Calotta High Performance Terpolymer • Verniciatura antigraffio • Air Stream System

VISIERA:

- Visiera lunga antigraffio Predisposizione Pinlock Visiera a sgancio rapido
- · Visiera interna parasole

INTERNI:

- Interni removibili Guanciali removibili Interni termoformati
- esagonali
- · Interni Alta visibilità

ACCESSORI:

- · Predisposizione interfono
- Deflettore paranaso
- Deflettore coprimento
- Elastico fermacinturino Predisposto per l'uso degli occhiali



32I ATOM

Aerodinamica d'eccellenza, calotta in HPT (High Performance Terpolymer), sistema di ventilazione Air Stream System e visiera interna parasole a scomparsa, il 321 ATOM possiede tutti i requisiti per essere la risposta ad ogni condizione di guida. Gli interni, realizzati con top termoformato esagonale per un maggior comfort di guida, sono dotati di bande alta visibilità esterne per aumentare la sicurezza passiva e di deflettore paranaso e deflettore paranuca per aumentare la silenziosità. La visiera esterna è basculante per una completa aderenza alle guarnizioni perimetrali. Il casco è predisposto per l'installazione di lente Pinlock 70, per alloggiare un sistema di comunicazione aftermarket e per essere utilizzato anche da chi indossa gli occhiali. Completano le dotazioni la fibbia micrometrica e l'elastico fermacinturino.











PINLOCK Propared







INTERNI TERMOFORMATI

Realizzati con top termoformato dalla forma esagonale per offrire il miglior comfort di calzata. Gli interni sono totalmente removibili e lavabili.

VISIERA INTERNA PARASOLE A SCOMPARSA

La visiera interna oscurante a scomparsa funge da schermo parasole comodo e facile da utilizzare. È sufficiente abbassarla per utilizzarla oppure sollevarla per escluderla dal campo visivo e ritornare ad una visuale tradizionale.





PREDISPOSIZIONE PINLOCK 70

La visiera del 321 dispone di appositi pioli per l'inserimento della lente Pinlock® contro l'appannamento della visiera che può verificarsi a causa del respiro e della differenza di temperatura interna ed esterna del casco.





321A ATOM MONO Nero opaco 321A-ALV-01



321S ATOM SKULL Nero Giallo fluo opaco 321S-ALV-01





321G ATOM SPORT Nero Rosso opaco 321G-ALV-03



321G ATOM SPORT Nero Fucsia fluo 321G-ALV-20



321G ATOM SPORT Grafite Giallo fluo opaco 321G-ALV-19



RICAMBI 321A-ALV

CODICE	DESCRIZIONE
9320-AL1-00P	VISIERA TRASPARENTE PINLOCK PREPARED
9321-AI2-00Z	VISIERA INTERNA FUME' 50%
DKS002CGMCL	LENTE ANTI-APPANNAMENTO PINLOCK® TRASPARENTE
DKS002CGMDS	LENTE ANTI-APPANNAMENTO PINLOCK® FUMÈ 75%
DKS002CGMLS	LENTE ANTI-APPANNAMENTO PINLOCK® FUMÈ 25%
DKS002CGMPT	LENTE ANTI-APPANNAMENTO PINLOCK® FOTOCROMATICA
DKS002CGMYL	LENTE ANTI-APPANNAMENTO PINLOCK® GIALLA
9320-AK0-01E	KIT FISSAGGIO VISIERA 2 MECCANISMO, 2 VITE NERO INIEZIONE
9320-AP0-01E	PRESA ARIA ANTERIORE1 BASE, 1 COPERTURA SCORREVOLE, NERO INIEZIONE
9320-AQ0-01E	PRESA ARIA MENTONIERA 1 BASE, 1 MECCANISMO, 1 CURSORE, NERO INIEZIONE
9320-AB0-01T	KIT INTERNI 1 CUFFIA, 2 GUANCIALE, 1 DEFLETTORE PARANASO,
	1 DEFLETTORE COPRIMENTO, NERO
9320-AG0-01T	COPPIA GUANCIALI NERO
9320-AN0-01T	DEFLETTORE PARANASO NERO
9320-AM0-01T	DEFLETTORE COPRIMENTO NERO
9320-AW0-01T	ELASTICO FERMA CINTURINO VERDE BIANCO ROSSO
9320-AZ0-01E	LISTELLO DENTELLATO CHIUSURA MICROMETRICA

RICAMBI 321G-ALV

	DESCRIZIONE
9320-AL1-00P	VISIERA TRASPARENTE PINLOCK PREPARED
9321-AI2-00Z	VISIERA INTERNA FUME' 50%
DKS002CGMCL	LENTE ANTI-APPANNAMENTO PINLOCK® TRASPARENTE
DKS002CGMDS	LENTE ANTI-APPANNAMENTO PINLOCK® FUMÈ 75%
DKS002CGMLS	LENTE ANTI-APPANNAMENTO PINLOCK® FUMÈ 25%
DKS002CGMPT	LENTE ANTI-APPANNAMENTO PINLOCK® FOTOCROMATICA
DKS002CGMYL	LENTE ANTI-APPANNAMENTO PINLOCK® GIALLA
9320-AK0-01E	KIT FISSAGGIO VISIERA 2 MECCANISMO, 2 VITE NERO INIEZIONE
9320-AP0-01E	PRESA ARIA ANTERIORE1 BASE, 1 COPERTURA SCORREVOLE, NERO INIEZIONE
9320-AQ0-01E	PRESA ARIA MENTONIERA 1 BASE, 1 MECCANISMO, 1 CURSORE, NERO INIEZIONE
9320-AB0-01T	KIT INTERNI 1 CUFFIA, 2 GUANCIALE, 1 DEFLETTORE PARANASO,
	1 DEFLETTORE COPRIMENTO, NERO
9320-AG0-01T	COPPIA GUANCIALI NERO
9320-AN0-01T	DEFLETTORE PARANASO NERO
9320-AM0-01T	DEFLETTORE COPRIMENTO NERO
9320-AW0-01T	ELASTICO FERMA CINTURINO VERDE BIANCO ROSSO
9320-AZ0-01E	LISTELLO DENTELLATO CHIUSURA MICROMETRICA

RICAMBI 321S-ALV

	DESCRIZIONE
9320-AL1-00P	VISIERA TRASPARENTE PINLOCK PREPARED
9321-AI2-00Z	VISIERA INTERNA FUME' 50%
DKS002CGMCL	LENTE ANTI-APPANNAMENTO PINLOCK® TRASPARENTE
DKS002CGMDS	LENTE ANTI-APPANNAMENTO PINLOCK® FUMÈ 75%
DKS002CGMLS	LENTE ANTI-APPANNAMENTO PINLOCK® FUMÈ 25%
DKS002CGMPT	LENTE ANTI-APPANNAMENTO PINLOCK® FOTOCROMATICA
DKS002CGMYL	LENTE ANTI-APPANNAMENTO PINLOCK® GIALLA
9320-AK0-01E	KIT FISSAGGIO VISIERA 2 MECCANISMO, 2 VITE NERO INIEZIONE
9320-AP0-01E	PRESA ARIA ANTERIORE1 BASE, 1 COPERTURA SCORREVOLE, NERO INIEZIONE
9320-AQ0-01E	PRESA ARIA MENTONIERA 1 BASE, 1 MECCANISMO, 1 CURSORE, NERO INIEZIONE
9320-AB0-01T	KIT INTERNI 1 CUFFIA, 2 GUANCIALE, 1 DEFLETTORE PARANASO,
	1 DEFLETTORE COPRIMENTO, NERO
9320-AG0-01T	COPPIA GUANCIALI NERO
9320-AN0-01T	DEFLETTORE PARANASO NERO
9320-AM0-01T	DEFLETTORE COPRIMENTO NERO
9320-AW0-01T	ELASTICO FERMA CINTURINO VERDE BIANCO ROSSO
9320-AZ0-01E	LISTELLO DENTELLATO CHIUSURA MICROMETRICA

с.,

69



320 NEUTRON

TAGLIE: XS 53-54 cm S 55-56 cm M 57-58 cm <u>L 5</u>9-60 cm XL 61-62 cm XXL 63-64 cm

PESO MEDIO TAGLIA M: 1400 +|- 50 gr

CARTONE DA 6 CASCHI

SICUREZZA: · Omolog. ECE R22.06 · Fibbia micrometrica

CALOTTA:

· Calotta High Performance Terpolymer • Verniciatura antigraffio • Air Stream System

VISIERA:

- · Visiera lunga antigraffio
- Predisposizione Pinlock
- Visiera a sgancio rapido · Visiera basculante

INTERNI:

- Guanciali removibili Interni termoformati
- esagonali Interni Alta visibilità

ACCESSORI:

- · Predisposizione interfono
- Deflettore paranaso
- Deflettore coprimento
- Predisposto per l'uso degli occhiali



320 NEUTRON

Il 320 NEUTRON è il nuovo casco integrale per motociclisti di tutte le età che apprezzano la qualità e la sicurezza, le linee aerodinamiche della calotta, realizzata in HPT (High Performance Terpolymer), sono esaltate dalle numerose grafiche disponibili. Il casco è dotato di visiera esterna basculante, a sgancio rapido e con predisposizione Pinlock 70, interni termoformati esagonali con bade riflettenti completi di deflettore paranaso e deflettore coprimento per aumentare stabilità e silenziosità. Il sistema di ventilazione Air Stream System a tre zone con canalizzazione interna permette di regolare il flusso d'aria in ingresso e mantenere fresco il casco anche nelle giornate più calde. Il 320 infine è predisposto per l'installazione di interfono e per essere utilizzato con gli occhiali, dispone di fibbia micrometrica ed elastico tricolore per bloccare l'eccedenza del cinturino.



S 55-56 M 57-58 L 59-60 XL 61-62 XXL 63-64 XS 53-54 PESO MEDIO: 1400 ± 50 GR

HIGH









PINLOCK 1/0 Prepared







AIR STREAM SYSTEM

Il sistema di ventilazione AIR STREAM SYSTEM è costituito da prese d'aria anteriori richiudibili, condotti d'aria nella calotta interna ed estrattori posteriori. L'aria fresca entra nelle prese d'aria anteriori del casco e, passando attraverso l'apposita canalizzazione della calotta interna, arriva al pilota. Il circolo d'aria è generato sfruttando il movimento che genera una pressione negativa e spinge l'aria calda interna verso la parte posteriore del casco da dove fuoriesce attraverso gli estrattori d'aria posteriori. In questo modo il pilota beneficia di un costante riciclo di aria all'interno del casco che garantisce sempre una temperatura gradevole.



La visiera del 320 dispone di appositi pioli per l'inserimento della lente Pinlock® contro l'appannamento della visiera che può verificarsi a causa del respiro e della differenza di temperatura interna ed esterna del casco.





PREDISPOSTO PER L'USO DEGLI OCCHIALI

L'imbottitura interna è realizzata con un apposito alloggio per le aste degli occhiali, questo sistema è pensato per offrire comfort ottimale a chi porta gli occhiali.



320A NEUTRON MONO Nero opaco 320A-ALA-01



320S NEUTRON N2O Nero Giallo fluo Rosso 320S-ALA-83



320G NEUTRON BAD-B Nero Rosso opaco 320G-ALA-01



320X NEUTRON SPACE Bianco Nero Rosso 320X-ALA-14



320T NEUTRON PANTHER Nero Giallo fluo opaco 320T-ALA-01



320 NEUTRON | FULL FACE | 39

RICAMBI 320A-ALV

CODICE	DESCRIZIONE
9320-AL1-00P	VISIERA TRASPARENTE PINLOCK PREPARED
DKS002CGMCL	LENTE ANTI-APPANNAMENTO PINLOCK® TRASPARENTE
DKS002CGMDS	LENTE ANTI-APPANNAMENTO PINLOCK® FUMÈ 75%
DKS002CGMLS	LENTE ANTI-APPANNAMENTO PINLOCK® FUMÈ 25%
DKS002CGMPT	LENTE ANTI-APPANNAMENTO PINLOCK® FOTOCROMATICA
DKS002CGMYL	LENTE ANTI-APPANNAMENTO PINLOCK® GIALLA
9320-AK0-01E	KIT FISSAGGIO VISIERA 2 MECCANISMO, 2 VITE NERO INIEZIONE
9320-AP0-01E	PRESA ARIA ANTERIORE1 BASE, 1 COPERTURA SCORREVOLE, NERO INIEZIONE
9320-AQ0-01E	PRESA ARIA MENTONIERA 1 BASE, 1 MECCANISMO, 1 CURSORE, NERO INIEZIONE
9320-AB0-01T	KIT INTERNI 1 CUFFIA, 2 GUANCIALE, 1 DEFLETTORE PARANASO,
	1 DEFLETTORE COPRIMENTO, NERO
9320-AG0-01T	COPPIA GUANCIALI NERO
9320-AN0-01T	DEFLETTORE PARANASO NERO
9320-AM0-01T	DEFLETTORE COPRIMENTO NERO
9320-AW0-01T	ELASTICO FERMA CINTURINO VERDE BIANCO ROSSO
9320-AZ0-01E	LISTELLO DENTELLATO CHIUSURA MICROMETRICA

RICAMBI 320G-ALV

	DESCRIZIONE
9320-AL1-00P	VISIERA TRASPARENTE PINLOCK PREPARED
DKS002CGMCL	LENTE ANTI-APPANNAMENTO PINLOCK® TRASPARENTE
DKS002CGMDS	LENTE ANTI-APPANNAMENTO PINLOCK® FUMÈ 75%
DKS002CGMLS	LENTE ANTI-APPANNAMENTO PINLOCK® FUMÈ 25%
DKS002CGMPT	LENTE ANTI-APPANNAMENTO PINLOCK® FOTOCROMATICA
DKS002CGMYL	LENTE ANTI-APPANNAMENTO PINLOCK® GIALLA
9320-AK0-01E	KIT FISSAGGIO VISIERA 2 MECCANISMO, 2 VITE NERO INIEZIONE
9320-AP0-01E	PRESA ARIA ANTERIORE1 BASE, 1 COPERTURA SCORREVOLE, NERO INIEZIONE
9320-AQ0-01E	PRESA ARIA MENTONIERA 1 BASE, 1 MECCANISMO, 1 CURSORE, NERO INIEZIONE
9320-AB0-01T	KIT INTERNI 1 CUFFIA, 2 GUANCIALE, 1 DEFLETTORE PARANASO,
	1 DEFLETTORE COPRIMENTO, NERO
9320-AG0-01T	COPPIA GUANCIALI NERO
9320-AN0-01T	DEFLETTORE PARANASO NERO
9320-AM0-01T	DEFLETTORE COPRIMENTO NERO
9320-AW0-01T	ELASTICO FERMA CINTURINO VERDE BIANCO ROSSO
9320-AZ0-01E	LISTELLO DENTELLATO CHIUSURA MICROMETRICA

RICAMBI 320S-ALV

	DESCRIZIONE
9320-AL1-00P	VISIERA TRASPARENTE PINLOCK PREPARED
DKS002CGMCL	LENTE ANTI-APPANNAMENTO PINLOCK® TRASPARENTE
DKS002CGMDS	LENTE ANTI-APPANNAMENTO PINLOCK® FUMÈ 75%
DKS002CGMLS	LENTE ANTI-APPANNAMENTO PINLOCK® FUMÈ 25%
DKS002CGMPT	LENTE ANTI-APPANNAMENTO PINLOCK® FOTOCROMATICA
DKS002CGMYL	LENTE ANTI-APPANNAMENTO PINLOCK® GIALLA
9320-AK0-01E	KIT FISSAGGIO VISIERA 2 MECCANISMO, 2 VITE NERO INIEZIONE
9320-AP0-01E	PRESA ARIA ANTERIORE1 BASE, 1 COPERTURA SCORREVOLE, NERO INIEZIONE
9320-AQ0-01E	PRESA ARIA MENTONIERA 1 BASE, 1 MECCANISMO, 1 CURSORE, NERO INIEZIONE
9320-AB0-01T	KIT INTERNI 1 CUFFIA, 2 GUANCIALE, 1 DEFLETTORE PARANASO,
	1 DEFLETTORE COPRIMENTO, NERO
9320-AG0-01T	COPPIA GUANCIALI NERO
9320-AN0-01T	DEFLETTORE PARANASO NERO
9320-AM0-01T	DEFLETTORE COPRIMENTO NERO
9320-AW0-01T	ELASTICO FERMA CINTURINO VERDE BIANCO ROSSO
9320-AZ0-01E	LISTELLO DENTELLATO CHIUSURA MICROMETRICA

RICAMBI 320T-ALV

RICAMBI 320T-ALV		RICAMBI 320X-ALV	
DESCRIZIONE		DESCRIZIONE	
9320-AL1-00P	VISIERA TRASPARENTE PINLOCK PREPARED	9320-AL1-00P	VISIERA TRASPARENTE PINLOCK PREPARED
DKS002CGMCL	LENTE ANTI-APPANNAMENTO PINLOCK® TRASPARENTE	DKS002CGMCL	LENTE ANTI-APPANNAMENTO PINLOCK® TRASPARENTE
DKS002CGMDS	LENTE ANTI-APPANNAMENTO PINLOCK® FUMÈ 75%	DKS002CGMDS	LENTE ANTI-APPANNAMENTO PINLOCK® FUMÈ 75%
DKS002CGMLS	LENTE ANTI-APPANNAMENTO PINLOCK® FUMÈ 25%	DKS002CGMLS	LENTE ANTI-APPANNAMENTO PINLOCK® FUMÈ 25%
DKS002CGMPT	LENTE ANTI-APPANNAMENTO PINLOCK® FOTOCROMATICA	DKS002CGMPT	LENTE ANTI-APPANNAMENTO PINLOCK® FOTOCROMATICA
DKS002CGMYL	LENTE ANTI-APPANNAMENTO PINLOCK® GIALLA	DKS002CGMYL	LENTE ANTI-APPANNAMENTO PINLOCK® GIALLA
9320-AK0-01E	KIT FISSAGGIO VISIERA 2 MECCANISMO, 2 VITE NERO INIEZIONE	9320-AK0-01E	KIT FISSAGGIO VISIERA 2 MECCANISMO, 2 VITE NERO INIEZIONE
9320-AP0-01E	PRESA ARIA ANTERIORE1 BASE, 1 COPERTURA SCORREVOLE, NERO INIEZIONE	9320-AP0-01E	PRESA ARIA ANTERIORE1 BASE, 1 COPERTURA SCORREVOLE, NERO INIEZIONE
9320-AQ0-01E	PRESA ARIA MENTONIERA 1 BASE, 1 MECCANISMO, 1 CURSORE, NERO INIEZIONE	9320-AQ0-01E	PRESA ARIA MENTONIERA 1 BASE, 1 MECCANISMO, 1 CURSORE, NERO INIEZIONE
9320-AB0-01T	KIT INTERNI 1 CUFFIA, 2 GUANCIALE, 1 DEFLETTORE PARANASO,	9320-AB0-01T	KIT INTERNI 1 CUFFIA, 2 GUANCIALE, 1 DEFLETTORE PARANASO,
	1 DEFLETTORE COPRIMENTO, NERO		1 DEFLETTORE COPRIMENTO, NERO
9320-AG0-01T	COPPIA GUANCIALI NERO	9320-AG0-01T	COPPIA GUANCIALI NERO
9320-AN0-01T	DEFLETTORE PARANASO NERO	9320-AN0-01T	DEFLETTORE PARANASO NERO
9320-AM0-01T	DEFLETTORE COPRIMENTO NERO	9320-AM0-01T	DEFLETTORE COPRIMENTO NERO
9320-AW0-01T	ELASTICO FERMA CINTURINO VERDE BIANCO ROSSO	9320-AW0-01T	ELASTICO FERMA CINTURINO VERDE BIANCO ROSSO
9320-AZ0-01E	LISTELLO DENTELLATO CHIUSURA MICROMETRICA	9320-AZ0-01E	LISTELLO DENTELLATO CHIUSURA MICROMETRICA

316

316 TAMPERE

TAGLIE: XS 53-54 cm S 55-56 cm M 57-58 cm L 59-60 cm XL 61-62 cm XXL 63-64 cm

PESO MEDIO TAGLIA M: 1500 +|- 50 gr

CARTONE DA 6 CASCHI

SICUREZZA: • Omolog. ECE R22.05 • Fibbia micrometrica

CALOTTA:

· Calotta High Performance Terpolymer · Verniciatura antigraffio · Air Stream System

VISIERA:

- · Visiera lunga antigraffio
- Predisposizione Pinlock
- Visiera a sgancio rapido
- Visiera basculante
 Occhiale interno parasole

INTERNI:

Interni removibili
 Guanciali removibili

ACCESSORI:

- Predisposizione interfono
 Deflettore coprimento
- · Deflettore paranaso



316 TAMPERE 316 SPEED

Il 316 è un casco integrale dalle linee moderne e spigolose. Sono disponibili due varianti: 316 TAMPERE e 316 SPEED, che è resa ancora più racing grazie all'aggressivo spoiler posteriore. Dotato di visiera esterna con predisposizione per lente PINLOCK. Dispone inoltre di occhiale interno extra fumé a scomparsa e sistema di aerazione composto da presa d'aria sulla mentoniera, prese d'aria superiori e doppio estrattore d'aria posteriore. Gli interni e i guanciali estraibili e lavabili sono arricchiti da un deflettore paranaso per evitare l'appannamento della visiera e un deflettore paramento che contribuisce ad impedire l'ingresso dell'aria dalla parte inferiore del casco.





PINLOCK 70 Pressred







DUE VARIANTI DISPONIBILI

Il 316 è disponibile nella variante TAMPERE (316A, 316S, 316C) e nella variante SPEED (316X, 316Y). La variante SPEED è dotata di uno spoiler posteriore integrato in calotta che esalta il design aggressivo del casco, inoltre migliora la stabilità aerodinamica alle velocità più alte e riduce le turbolenze.

AIR STREAM SYSTEM

Il sistema di ventilazione AIR STREAM SYSTEM è costituito da prese d'aria anteriori richiudibili ed estrattori posteriori. In questo modo il pilota beneficia di un costante riciclo di aria all'interno del casco che garantisce sempre una temperatura gradevole.





PREDISPOSIZIONE PINLOCK 70

Il 316 è dotato di visiera esterna con predisposizione per lente Pinlock® 70. Queste lenti sono il punto di riferimento per le resistenti prestazioni alla nebbia e sono le più usate in tutto il mondo. Le lenti Pinlock® sono disponibili in diversi colori per diversi tipi di condizioni metereologiche.

OCCHIALE INTERNO PARASOLE A SCOMPARSA

Gli occhiali interni oscurati a scomparsa fungono da schermo parasole comodo e facile da utilizzare. È sufficiente abbassarli per utilizzarli oppure sollevarli per escluderli dal campo visivo e ritornare ad una visuale tradizionale. Il cursore di attivazione dell'occhiale interno parasole a scomparsa è posizionato sulla parte sinistra della calotta.



316A TAMPERE MONO Nero opaco 316A-BLV-01



316S TAMPERE INDIAN Nero Giallo fluo opaco 316S-BLV-19



316G TAMPERE MACH2 Nero Rosso 316G-BLV-83



316G TAMPERE MACH2 Nero Giallo fluo opaco 316G-BLV-19



316G TAMPERE MACH2 Nero Verde fluo opaco 316G-BLV-22



316G TAMPERE MACH2 Nero Fucsia fluo opaco 316G-BLV-20





316X SPEED SPRAY Nero Rosso opaco 316X-BRV-01



316X SPEED SPRAY Nero Giallo fluo 316X-BRV-93



316Y SPEED RACER Grafite Arancione opaco 316Y-BRV-02



316Y SPEED RACER Blu Rosso 316Y-BRV-79





	RICAMBI 316A-BLV, 316G-BLV, 316S-BLV		RICAMBI 316Y-BRV, 316X-BRV
CODICE	DESCRIZIONE	CODICE	DESCRIZIONE
9316-BL1-00P	VISIERA TRASPARENTE PINLOCK PREPARED	9316-BL1-00P	VISIERA TRASPARENTE PINLOCK PREPARED
9316-BL3-00P	VISIERA FUME' 75% PINLOCK PREPARED	9316-BL3-00P	VISIERA FUME' 75% PINLOCK PREPARED
9316-BL5-00P	VISIERA SPECCHIATA PINLOCK PREPARED	9316-BL5-00P	VISIERA SPECCHIATA PINLOCK PREPARED
9316-BL6-00P	VISIERA IRIDIUM PINLOCK PREPARED	9316-BL6-00P	VISIERA IRIDIUM PINLOCK PREPARED
9316-AI3-00Z	OCCHIALE INTERNO FUME' 75%	9316-AI3-00Z	OCCHIALE INTERNO FUME' 75%
DKS002CGMCL	LENTE ANTI-APPANNAMENTO PINLOCK® TRASPARENTE	DKS002CGMCL	LENTE ANTI-APPANNAMENTO PINLOCK® TRASPARENTE
DKS002CGMDS	LENTE ANTI-APPANNAMENTO PINLOCK® FUMÈ 75%	DKS002CGMDS	LENTE ANTI-APPANNAMENTO PINLOCK® FUMÈ 75%
DKS002CGMLS	LENTE ANTI-APPANNAMENTO PINLOCK® FUMÈ 25%	DKS002CGMLS	LENTE ANTI-APPANNAMENTO PINLOCK® FUMÈ 25%
DKS002CGMYL	LENTE ANTI-APPANNAMENTO PINLOCK® GIALLA	DKS002CGMYL	LENTE ANTI-APPANNAMENTO PINLOCK® GIALLA
DKS002CGMPT	LENTE ANTI-APPANNAMENTO PINLOCK® FOTOCROMATICA	DKS002CGMPT	LENTE ANTI-APPANNAMENTO PINLOCK® FOTOCROMATICA
9316-BK1-01E	KIT FISSAGGIO VISIERA 4 VITE, 2 MECCANISMO, NERO INIEZIONE	9316-BK1-01E	KIT FISSAGGIO VISIERA 4 VITE, 2 MECCANISMO, NERO INIEZIONE
9316-AP0-01E	PRESE ARIA FRONTALI 2 BASE, 2 COPERTURA SCORREVOLE, NERO INIEZIONE	9316-AP0-01E	PRESE ARIA FRONTALI 2 BASE, 2 COPERTURA SCORREVOLE, NERO INIEZIONE
9316-AQ0-01E	PRESE ARIA MENTONIERA 2 PROFILI, NERO INIEZIONE	9316-AQ0-01E	PRESE ARIA MENTONIERA 2 PROFILI, NERO INIEZIONE
9316-AE0-01E	ESTRATTORI ARIA POSTEIORI 2 PROFILI, NERO INIEZIONE	9316-AG0-01T	KIT INTERNI 1 CUFFIA, 2 GUANCIALE, 1 DEFLETTORE PARANASO,
9316-AG0-01T	KIT INTERNI 1 CUFFIA, 2 GUANCIALE, 1 DEFLETTORE COPRIMENTO, NERO		1 DEFLETTORE COPRIMENTO, NERO
9316-AB0-01T	COPPIA GUANCIALI NERO	9316-AB0-01T	COPPIA GUANCIALI NERO
9316-AN0-01E	DEFLETTORE PARANASO NERO	9316-AN0-01E	DEFLETTORE PARANASO NERO
9316-AS0-01T	DEFLETTORE COPRIMENTO NERO	9316-AS0-01T	DEFLETTORE COPRIMENTO NERO
9316-AZ1-01E	LISTELLO DENTELLATO CHIUSURA MICROMETRICA	9316-AZ1-01E	LISTELLO DENTELLATO CHIUSURA MICROMETRICA

307

307 VALENCIA

TAGLIE: XS 53-54 cm S 55-56 cm M 57-58 cm L 59-60 cm XL 61-62 cm XXL 63-64 cm

PESO MEDIO TAGLIA M: 1400 +|- 50 gr

CARTONE DA 6 CASCHI

SICUREZZA: · Omolog. ECE R22.05 · Fibbia micrometrica

CALOTTA:

· Calotta High Performance Terpolymer • Verniciatura antigraffio • Air Stream System

VISIERA:

- Visiera lunga antigraffio
 Predisposizione Pinlock
- Visiera a sgancio rapido Visiera basculante
- · Blocco visiera in posizione chiusa

INTERNI:

Interni removibili
 Interni termoformati esagonali

ACCESSORI:

- Predisposizione interfono
 Deflettore coprimento
- Deflettore paranaso




307 VALENGIA

Integrale dal design moderno, il 307 è dotato di visiera esterna dal campo visivo allargato, con blocco in posizione chiusa, predisposizione per lente PINLOCK 70 e sistema di fissaggio visiera basculante che spinge la visiera quando chiusa sulla guarnizione garantendone una ottimale aderenza. La calotta in HPT (High Performance Terpolymer) è caratterizzata da linee spigolose che inglobano il sistema di aerazione composto da una presa d'aria sulla mentoniera, prese d'aria superiori e da doppi estrattori d'aria posteriori. Il kit di interni, dal top termoformato per una calzata ottimale, sono impreziositi da cuciture rosse in stile racing. Completano le dotazioni del casco il deflettore paranaso, il deflettore coprimento, la predisposizione per alloggiare un interfono e la fibbia micrometrica.



S 55-56 M 57-58 L 59-60 XL 61-62 XXL 63-64 PESO MEDIO: 1400 ± 50 GR

















INTERNI

Cli interni della gamma 307, termoformati per un comfort di calzata ideale, sono realizzati con tessuti traforati e soffici. Sono totalmente estraibili e lavabili e sono impreziositi da cuciture rosse in stile racing.

PREDISPOSIZIONE PINLOCK 70

La visiera del casco 307 dispone di appositi pioli per l'inserimento della lente Pinlock® contro l'appannamento della visiera che può verificarsi a causa del respiro e della differenza di temperatura interna ed esterna del casco.

SISTEMA DI FISSAGGIO VISIERA BASCULANTE

Il sistema di fissaggio visiera basculante spinge la visiera quando chiusa sulla guarnizione del casco garantendone una ottimale aderenza. In questo modo si migliora la silenziosità del casco e si evitano fastidiosi fruscii.





AIR STREAM SYSTEM

Il sistema di ventilazione AIR STREAM SYSTEM è costituito da prese d'aria richiudibili grazie alle quali il pilota beneficia di un costante riciclo di aria all'interno del casco che garantisce sempre una temperatura gradevole.



RICAMBI 307A-ALA, 307G-ALA, 307S-ALA			
CODICE	DESCRIZIONE	CODICE	DESCRIZIONE
9307-AL1-00P	VISIERA TRASPARENTE PINLOCK PREPARED	9307-AK1-01E	KIT FISSAGGIO VISIERA 2 MECCANISMO, NERO INIEZIONE
9307-AL3-00P	VISIERA FUME' 75% PINLOCK PREPARED	9307-AP0-01E	PRESE ARIA FRONTALI 2 BASE, 2 COPERTURA SCORREVOLE, NERO INIEZIONE
9307-AL5-00P	VISIERA SPECCHIATA PINLOCK PREPARED	9307-AE0-01E	ESTRATTORE ARIA POSTERIORE 1 PROFILO, NERO INIEZIONE
DKS002CGMCL	LENTE ANTI-APPANNAMENTO PINLOCK® TRASPARENTE	9307-AH0-01E	ESTRATTORI ARIA LATERALI 2 PROFILI, NERO INIEZIONE
DKS002CGMDS	LENTE ANTI-APPANNAMENTO PINLOCK® FUMÈ 75%	9307-AG0-01T	KIT INTERNI 1 CUFFIA, 2 GUANCIALE, 1 DEFLETTORE COPRIMENTO, NERO
DKS002CGMLS	LENTE ANTI-APPANNAMENTO PINLOCK® FUMÈ 25%	9307-AB0-01T	COPPIA GUANCIALI NERO
DKS002CGMYL	LENTE ANTI-APPANNAMENTO PINLOCK® GIALLA	9307-AS0-01T	DEFLETTORE COPRIMENTO NERO
DKS002CGMPT	LENTE ANTI-APPANNAMENTO PINLOCK® FOTOCROMATICA	9307-AZ1-01E	LISTELLO DENTELLATO CHIUSURA MICROMETRICA





307G VALENCIA PANTHER Grigio Rosso 307S-ALA-85

307A VALENCIA MONO Nero opaco 307A-ALA-01



307G VALENCIA JEREZ Nero Giallo fluo 307G-ALA-93



307G VALENCIA JEREZ Nero Verde fluo

307G-ALA-22



307G VALENCIA JEREZ

Nero Rosso opaco 307G-ALA-03





KIT TRASFORMAZIONE INTEGRALE IN DOTAZIONE

666 TWIN

TAGLIE: XS 53-54 cm S 55-56 cm M 57-58 cm L 59-60 cm XL 61-62 cm XXL 63-64 cm

PESO MEDIO TAGLIA M: 1650 +|- 50 gr

CARTONE DA 6 CASCHI

SICUREZZA: · Omolog. ECE R22.06 · Fibbia micrometrica

CALOTTA: · Calotta High Performance Terpolymer • Verniciatura antigraffio • Air Stream System

VISIERA/FRONTINO:


- · Visiera sagomata antigraffio
 · Predisposizione Pinlock
- · Visiera interna parasole · Frontino con viti

INTERNI:

- esagonali Interni ExtraCool

ACCESSORI:

- · Predisposizione interfono
- Deflettore paranaso
- Deflettore coprimento



666 TWIN

EXTRACOUL

Casco OFFROAD per uso stradale progettato per permetterti di cambiare con facilità la sua configurazione, tramite il kit trasformazione integrale incluso nella confezione, passando dalla combinazione di frontino e visiera per un impiego tutto terreno, alla modalità integrale senza frontino e con la visiera per sfrecciare sull'asfalto. Dotato di visiera esterna sagomata dal profilo scanalato con predisposizione Pinlock 70, visiera parasole interna a scomparsa e frontino aerodinamico. Con sistema di ventilazione Air Stream System a tre zone e canalizzazione interna. Interni estraibili termoformati esagonali per un miglior comfort di calzata, dal tessuto ExtraCool con rete bianca a contrasto e con predisposizione per interfono. Completano le dotazioni deflettore paranaso, deflettore paramento ed elastico fermacinturino.



XS 53-54 S 55-56 M 57-58 L 59-60 XL 61-62 XXL 63-64 PESO MEDIO: 1650 ± 50 GR

SUN VISOR







PINLOCK 70 Prepared







KIT TRASFORMAZIONE INTEGRALE

Il kit di trasformazione integrale incluso nella confezione, ti permette di cambiare con facilità la configurazione del casco, passando dalla combinazione di frontino e visiera per un impiego tutto terreno, alla modalità integrale senza frontino.



INTERNI TERMOFORMATI

Realizzati con top termoformato dalla forma esagonale per offrire il miglior comfort di calzata. Gli interni sono totalmente removibili e lavabili. Gli interni sono realizzati con tessuti EXTRACOOL estremamente soffici al contatto con la pelle, traspiranti e antibatterici.



PREDISPOSIZIONE PINLOCK 70

La visiera del 307 dispone di appositi pioli per l'inserimento della lente Pinlock® contro l'appannamento della visiera che può verificarsi a causa del respiro e della differenza di temperatura interna ed esterna del casco.

VISIERA INTERNA PARASOLE A SCOMPARSA

La visiera interna oscurante a scomparsa funge da schermo parasole comodo e facile da utilizzare. È sufficiente abbassarla per utilizzarla oppure sollevarla per escluderla dal campo visivo e ritornare ad una visuale tradizionale.









666A TWIN MONO Nero opaco 666A-ASV-01 666A TWIN MONO Grigio 666A-ASV-78



666G TWIN RANGER Nero Rosso opaco 666G-ASV-03



666G TWIN RANGER Bianco Arancione 666G-ASV-87



666S TWIN HITRACK Nero Giallo fluo opaco 666S-ASV-19



666S TWIN HITRACK Bianco Blu Rosso 666S-ASV-79





	RICAMBI 666A-ASV
CODICE	DESCRIZIONE
9666-AF0-01A	FRONTINO CROSS NERO OPACO
9666-AF0-78A	FRONTINO CROSS GRIGIO
9666-AT0-01E	KIT TRASFORMAZIONE INTEGRALE NERO INIEZIONE
9666-AS0-00P	VISIERA TRASPARENTE PINLOCK PREPARED
9666-AI3-00Z	VISIERA INTERNA FUME' 50%
DKS002CGMCL	LENTE ANTI-APPANNAMENTO PINLOCK® TRASPARENTE
DKS002CGMDS	LENTE ANTI-APPANNAMENTO PINLOCK® FUMÈ 75%
DKS002CGMLS	LENTE ANTI-APPANNAMENTO PINLOCK® FUMÈ 25%
DKS002CGMYL	LENTE ANTI-APPANNAMENTO PINLOCK® GIALLA
DKS002CGMPT	LENTE ANTI-APPANNAMENTO PINLOCK® FOTOCROMATICA
9666-AK0-82M	KIT FISSAGGIO FRONTINO/VISIERA 3 VITE METALLICA, 3 RONDELLA
9666-AM0-01E	PRESA ARIA MENTONIERA 1 BASE, 1 COPERTURA SCORREVOLE, NERO INIEZIONE
9666-AP0-01E	PRESE ARIA FRONTALI 2 BASE, 2 MECCANISMO,
	2 COPERTURA SCORREVOLE, NERO INIEZIONE
9666-AH0-01E	PRESA ARIA FRONTINO 1 PROFILO, NERO INIEZIONE
9666-AE0-01E	ESTRATTORE ARIA POSTERIORE 1 PROFILO, NERO INIEZIONE
9666-AB1-01T	KIT INTERNI 1 CUFFIA, 2 GUANCIALE, 1 DEFLETTORE PARANASO,
	1 DEFLETTORE COPRIMENTO, NERO+BIANCO
9666-AG1-01T	COPPIA GUANCIALI NERO+BIANCO
9666-AS1-01T	DEFLETTORE COPRIMENTO NERO+BIANCO
9666-AN0-01E	DEFLETTORE PARANASO NERO
9666-AW0-01T	ELASTICO FERMA CINTURINO VERDE BIANCO ROSSO
9666-AZ0-00Z	LISTELLO DENTELLATO CHIUSURA MICROMETRICA
	RICAMBI 666G-ASV

RICAMBI 666G-ASV

	DESCRIZIONE
9666-AF1-03A	FRONTINO CROSS NERO ROSSO OPACO
9666-AF1-87A	FRONTINO CROSS NERO ARANCIONE
9666-AT0-01E	KIT TRASFORMAZIONE INTEGRALE NERO INIEZIONE
9666-AS0-00P	VISIERA TRASPARENTE PINLOCK PREPARED
9666-AI3-00Z	VISIERA INTERNA FUME' 50%
DKS002CGMCL	LENTE ANTI-APPANNAMENTO PINLOCK® TRASPARENTE
DKS002CGMDS	LENTE ANTI-APPANNAMENTO PINLOCK® FUMÈ 75%
DKS002CGMLS	LENTE ANTI-APPANNAMENTO PINLOCK® FUMÈ 25%
DKS002CGMYL	LENTE ANTI-APPANNAMENTO PINLOCK® GIALLA
DKS002CGMPT	LENTE ANTI-APPANNAMENTO PINLOCK® FOTOCROMATICA
9666-AK0-82M	KIT FISSAGGIO FRONTINO/VISIERA 3 VITE METALLICA, 3 RONDELLA
9666-AM0-01E	PRESA ARIA MENTONIERA 1 BASE, 1 COPERTURA SCORREVOLE, NERO INIEZIONE
9666-AP0-01E	PRESE ARIA FRONTALI 2 BASE, 2 MECCANISMO,
	2 COPERTURA SCORREVOLE, NERO INIEZIONE
9666-AH0-01E	PRESA ARIA FRONTINO 1 PROFILO, NERO INIEZIONE
9666-AE0-01E	ESTRATTORE ARIA POSTERIORE 1 PROFILO, NERO INIEZIONE
9666-AB1-01T	KIT INTERNI 1 CUFFIA, 2 GUANCIALE, 1 DEFLETTORE PARANASO,
	1 DEFLETTORE COPRIMENTO, NERO+BIANCO
9666-AG1-01T	COPPIA GUANCIALI NERO+BIANCO
9666-AS1-01T	DEFLETTORE COPRIMENTO NERO+BIANCO
9666-AN0-01E	DEFLETTORE PARANASO NERO
OCCC ANNO OTT	
9666-AW0-01T	ELASTICO FERMA CINTURINO VERDE BIANCO ROSSO

RICAMBI 666S-ASV

	DESCRIZIONE
9666-AF1-19A	FRONTINO CROSS NERO GIALLO FLUO OPACO
9666-AF1-79A	FRONTINO CROSS BIANCO BLU ROSSO
9666-AT0-01E	KIT TRASFORMAZIONE INTEGRALE NERO INIEZIONE
9666-AS0-00P	VISIERA TRASPARENTE PINLOCK PREPARED
9666-AI3-00Z	VISIERA INTERNA FUME' 50%
DKS002CGMCL	LENTE ANTI-APPANNAMENTO PINLOCK® TRASPARENTE
DKS002CGMDS	LENTE ANTI-APPANNAMENTO PINLOCK® FUMÈ 75%
DKS002CGMLS	LENTE ANTI-APPANNAMENTO PINLOCK® FUMÈ 25%
DKS002CGMYL	LENTE ANTI-APPANNAMENTO PINLOCK® GIALLA
DKS002CGMPT	LENTE ANTI-APPANNAMENTO PINLOCK® FOTOCROMATICA
9666-AK0-82M	KIT FISSAGGIO FRONTINO/VISIERA 3 VITE METALLICA, 3 RONDELLA
9666-AM0-01E	PRESA ARIA MENTONIERA 1 BASE, 1 COPERTURA SCORREVOLE, NERO INIEZIONE
9666-AP0-01E	PRESE ARIA FRONTALI 2 BASE, 2 MECCANISMO,
	2 COPERTURA SCORREVOLE, NERO INIEZIONE
9666-AH0-01E	PRESA ARIA FRONTINO 1 PROFILO, NERO INIEZIONE
9666-AE0-01E	ESTRATTORE ARIA POSTERIORE 1 PROFILO, NERO INIEZIONE
9666-AB1-01T	KIT INTERNI 1 CUFFIA, 2 GUANCIALE, 1 DEFLETTORE PARANASO,
	1 DEFLETTORE COPRIMENTO, NERO+BIANCO
9666-AC1-01T	COPPIA GUANCIALI NERO+BIANCO
9666-AS1-01T	DEFLETTORE COPRIMENTO NERO+BIANCO
9666-AN0-01E	DEFLETTORE PARANASO NERO
9666-AW0-01T	ELASTICO FERMA CINTURINO VERDE BIANCO ROSSO
9666-AZ0-00Z	LISTELLO DENTELLATO CHIUSURA MICROMETRICA



560 MAD

TAGLIE: XS 53-54 cm S 55-56 cm M 57-58 cm 59-60 cm XL 61-62 cm XXL 63-64 cm

PESO MEDIO TAGLIA M: 1450 ± 50 gr | 1500 ± 50 gr

CARTONE DA 6 CASCHI

SICUREZZA: · Omolog. ECE R22.06 Fibbia micrometrica in metallo

CALOTTA: Due misure di calotta

esterna Calotta HD Composite Fiberglass Calotta in Carbon (vers. 560C) Verniciatura antigraffio Air Stream System

VISIERA:

- Visiera lunga antigraffio Predisposizione Pinlock 100% MAX Vision Pinlock 70
- Visiera a sgancio rapido Visiera basculante
- Visiera interna parasole
- Blocco visiera in posizione chiusa

INTERNI:

- Interni termoformati
- esagonali Interni Extracool
- Interni alta visibilità

ACCESSORI:

- Predisposizione interfono Deflettore coprimento Deflettore coprinuca Deflettore paranaso Anello antifurto al cinturino Elastico fermacinturino Predisposto per l'uso di
- occhiali

LENTE 100% MAX VISION PINLOCK 70 IN DOTAZIONE

560 Mad

100000

PINUOTS

Concepito per offrirti un'esperienza eccezionale sulla strada il 560 MAD è il nuovo modulare di alta gamma CGM. Con calotta esterna in due misure realizzata in HD COMPOSITE FIBERGLASS o in CARBON (versione MAD PRO) che garantisce massima sicurezza con il minimo peso. Unisce stile, comfort e prestazioni in un modulare completo di tecnologie e soluzioni pensate per rendere il viaggio pura emozione. Dotato di visiera con trattamento antigraffio, basculante, con blocco in posizione chiusa e profilo superiore aerodinamico e visiera parasole a scomparsa. La visiera è predisposta per alloggiare le lenti Pinlock e la 100% MAX VISION PINLOCK 70 è inclusa nella confezione. Il 560 dispone di un sistema di ventilazione AIR STREAM SYSTEM a due zone di canalizzazione in entrata ed una in uscita. La doppia omologazione P/J permette a chi lo indossa di guidare in tutta sicurezza con il casco aperto o chiuso. Cli interni del casco removibili, termoformati esagonali per un miglior comfort di calzata, sono realizzati con tessuto ExtraCool e dotati di bande alta visibilità. L'imbottitura interna è realizzata con un apposito alloggio per le aste degli occhiali e con predisposizione per interfono. I deflettori comprimento e coprinuca impediscono all'aria di entrare nel casco aumentandone stabilità e silenziosità. Completano le dotazioni il deflettore paranaso, la fibbia micrometrica in metallo e l'elastico fermacinturino. CARBON: peso medio calotta piccola 1450gr, peso medio calotta grande 1500gr. | HD COMPOSITE FIBERGLASS: peso medio calotta piccola 1500gr, peso medio

calotta grande 1550gr.







La calotta è realizzata in fibre composite amalgamate e rese solide grazie all'utilizzo di resine termoindurenti in vinilestere con base epossidica. L'utilizzo di fibre composite permette una buona resistenza alla forza dell'urto **abbinata** ad una maggiore leggerezza, le calotte in fibra inoltre non risentono degli sbalzi di temperatura e hanno una migliore resistenza ai raggi UV.

Peso medio calotta piccola 1500gr Peso medio calotta grande 1550gr.



La calotta è realizzata in Carbon che permette un'ottima resistenza alla forza dell'urto abbinata ad una maggiore leggerezza. Le calotta in Carbon non risentono degli sbalzi di temperatura e hanno una migliore resistenza resistenza ai raggi UV, all'abrasione e alla compressione.

Peso medio calotta piccola 1450gr Peso medio calotta grande 1500gr.





100% MAX VISION PINLOCK 70

La lente Pinlock 70 è migliorata con proprietà antiappannamento più forti che aumentano la resistenza alla nebbia della lente. L'ultima lente Max Vision offre una visione a tutto schermo senza appannamento è realizzata con un custom fit su misura che garantisce una migliore copertura.



La visiera interna oscurante a scomparsa funge da schermo parasole comodo e facile da utilizzare. È sufficiente abbassarla per utilizzarla oppure sollevarla per escluderla dal campo visivo e ritornare ad una visuale tradizionale.





INTERNI

INTERNI TERMOFORMATI

Realizzati con top termoformato dalla forma esagonale per offrire il miglior comfort di calzata. Gli interni sono totalmente removibili e lavabili.

EXTRACOOL

Gli interni sono realizzati con tessuti EXTRACOOL estremamente soffici al contatto con la pelle, traspiranti e antibatterici.

BANDE ALTA VISIBILITA'

Cli interni sono dotati di bande riflettenti alta visibilità posizionate lateralmente e sul deflettore coprimento per migliorare la sicurezza passiva.







	RICAMBI 560A-ALV
CODICE	DESCRIZIONE
9560-AL1-00P	VISIERA TRASPARENTE PINLOCK PREPARED
9560-AI2-00Z	VISIERA INTERNA FUME' 50%
DKS413	LENTE ANTI-APPANNAMENTO PINLOCK® TRASPARENTE
9560-AK0-01E	KIT FISSAGGIO VISIERA 2 MECCANISMO ESTERNO, 2 VITE, 2 GHIERA NERO INIEZIONE
9560-AQ0-01A	PRESA ARIA MENTONIERA 1 COPERTURA SCORREVOLE, NERO OPACO
9560-AQ0-10A	PRESA ARIA MENTONIERA 1 COPERTURA SCORREVOLE, ANTRACITE SATINATO
9560-AQ0-14A	PRESA ARIA MENTONIERA 1 COPERTURA SCORREVOLE, BIANCO
9560-AP0-01A	PRESA ARIA ANTERIORE1 COPERTURA SCORREVOLE, NERO OPACO
9560-AP0-10A	PRESA ARIA ANTERIORE1 COPERTURA SCORREVOLE, ANTRACITE SATINATO
9560-AP0-14A	PRESA ARIA ANTERIORE1 COPERTURA SCORREVOLE, BIANCO
9560-AB0-01T	KIT INTERNI 1 CUFFIA, 2 GUANCIALE, 1 DEFLETTORE PARANASO,
	1 DEFLETTORE COPRIMENTO NERO
9560-AG0-01T	COPPIA GUANCIALI NERO
9560-AM0-01T	DEFLETTORE COPRIMENTO NERO
9560-AN0-01T	DEFLETTORE PARANASO NERO
9560-AW0-01T	ELASTICO FERMA CINTURINO VERDE BIANCO ROSSO
9560-AZ0-01E	LISTELLO DENTELLATO CHIUSURA MICROMETRICA METALLICO

RICAMBI 560C-ALV

	DESCRIZIONE
9560-AL1-00P	VISIERA TRASPARENTE PINLOCK PREPARED
9560-AI2-00Z	VISIERA INTERNA FUME' 50%
DKS413	LENTE ANTI-APPANNAMENTO PINLOCK® TRASPARENTE
9560-AK0-01E	KIT FISSAGGIO VISIERA 2 MECCANISMO ESTERNO, 2 VITE, 2 GHIERA NERO INIEZIONE
9560-AQ0-01A	PRESA ARIA MENTONIERA 1 COPERTURA SCORREVOLE, NERO OPACO
9560-AP0-01A	PRESA ARIA ANTERIORE 1 COPERTURA SCORREVOLE, NERO OPACO
9560-AB0-01T	KIT INTERNI 1 CUFFIA, 2 GUANCIALE, 1 DEFLETTORE PARANASO,
	1 DEFLETTORE COPRIMENTO NERO
9560-AG0-01T	COPPIA GUANCIALI NERO
9560-AM0-01T	DEFLETTORE COPRIMENTO NERO
9560-AN0-01T	DEFLETTORE PARANASO NERO
9560-AW0-01T	ELASTICO FERMA CINTURINO VERDE BIANCO ROSSO
9560-AZ0-01E	LISTELLO DENTELLATO CHIUSURA MICROMETRICA METALLICO

RICAMBI 560G-ALV

	DESCRIZIONE
9560-AL1-00P	VISIERA TRASPARENTE PINLOCK PREPARED
9560-AI2-00Z	VISIERA INTERNA FUME' 50%
DKS413	LENTE ANTI-APPANNAMENTO PINLOCK® TRASPARENTE
9560-AK0-01E	KIT FISSAGGIO VISIERA 2 MECCANISMO ESTERNO, 2 VITE, 2 GHIERA NERO INIEZIONE
9560-AQ0-01A	PRESA ARIA MENTONIERA 1 COPERTURA SCORREVOLE, NERO OPACO
9560-AQ0-09A	PRESA ARIA MENTONIERA 1 COPERTURA SCORREVOLE, GRAFITE OPACO
9560-AP0-01A	PRESA ARIA ANTERIORE I COPERTURA SCORREVOLE, NERO OPACO
9560-AP0-09A	PRESA ARIA ANTERIORE I COPERTURA SCORREVOLE, GRAFITE OPACO
9560-AB1-01T	KIT INTERNI 1 CUFFIA, 2 GUANCIALE, 1 DEFLETTORE PARANASO,
	1 DEFLETTORE COPRIMENTO NERO GIALLO
9560-AB2-01T	KIT INTERNI 1 CUFFIA, 2 GUANCIALE, 1 DEFLETTORE PARANASO,
	1 DEFLETTORE COPRIMENTO NERO ROSSO
9560-AG0-01T	COPPIA GUANCIALI NERO
9560-AM1-01T	DEFLETTORE COPRIMENTO NERO GIALLO
9560-AM2-01T	DEFLETTORE COPRIMENTO NERO ROSSO
9560-AN0-01T	DEFLETTORE PARANASO NERO
9560-AW0-01T	ELASTICO FERMA CINTURINO VERDE BIANCO ROSSO
9560-AZ0-01E	LISTELLO DENTELLATO CHIUSURA MICROMETRICA METALLICO



568 BER

TAGLIE: XS 53-54 cm S 55-56 cm M 57-58 cm L_59 cm XL 60 cm XXL 61 cm

PESO MEDIO TAGLIA M: 1600 +|- 50 gr

CARTONE DA 6 CASCHI

SICUREZZA:

· Omolog. ECE R22.06 · Doppia omologazione P/J · Fibbia micrometrica

CALOTTA:

· Due misure di calotta

High Performance

- Terpolymer Verniciatura antigraffio
- · Air Stream System

VISIERA:

- · Visiera lunga antigraffio
- · Predisposizione Pinlock
- Visiera a sgancio rapido
- · Visiera basculante
- Blocco visiera in posizione chiusa

INTERNI:

- · Interni removibili

- · Interni Extracool

ACCESSORI:

- · Predisposizione interfono
- Deflettore coprimento
- Deflettore coprinuca
- Deflettore paranaso
- Predisposto per l'uso degli occhiali



(D)

Un nuovo upgrade per un casco che, come il suo predecessore il 508 BERLINO, si pone come ideale compagno di qualsiasi viaggio. Il 568 BER è un casco modulare con calotta in HPT (High Performance Terpolymer) disponibile in due misure esterne. Il sistema di ventilazione che canalizza i flussi d'aria all'interno della calotta assicura il mantenimento di una temperatura ottimale anche nei mesi più caldi mentre il complesso di deflettore paranaso, deflettore coprimento e deflettore paranuca convogliano l'aria per mantenere stabile e silenzioso il casco anche a velocità sostenute. La visiera esterna basculante, a sgancio rapido e con blocco in posizione chiusa è predisposta Pinlock 70 mentre la visiera interna parasole a scomparsa aiuta il pilota a adattarsi a differenti condizioni di luminosità. Il set di interni termoformati esagonali è realizzato con tessuto extracool, prevede un apposito alloggio per le aste degli occhiali. La predisposizione interfono di questo modello è caratterizzata da un alloggio per il corpo auricolare e un sostegno per l'asta del microfono. La fibbia micrometrica e l'elastico tricolore fermacinturino completano le equipaggiamenti di fascia alta del casco.







IINTERNI TERMOFORMATI

Realizzati con top termoformato dalla forma esagonale per offrire il miglior comfort di calzata. Gli interni sono totalmente removibili e lavabili. Gli interni sono realizzati con tessuti EXTRACOOL estremamente soffici al contatto con la pelle, traspiranti e antibatterici.

PREDISPOSIZIONE PINLOCK 70

La visiera dispone di appositi pioli per l'inserimento della lente Pinlock® contro l'appannamento della visiera che può verificarsi a causa del respiro e della differenza di temperatura interna ed esterna del casco.





VISIERA INTERNA PARASOLE A SCOMPARSA

La visiera interna a scomparsa funge da schermo parasole comodo e facile da utilizzare. È sufficiente abbassarla per utilizzarla oppure sollevarla per escluderla dal campo visivo e ritornare ad una visuale tradizionale. Il cursore di attivazione della visiera interna parasole a scomparsa è posizionato sulla parte sinistra della calotta.



568A BER MONO

Nero opaco 568A-ALV-01 568A BER MONO

Bianco 568A-ALV-14





568A BER MONO Antracite satinato 568A-ALV-10



568X BER CITY Grafite Rosso satinato 568X-ALV-03



568X BER CITY Grigio Giallo fluo 568X-ALV-93



568G BER DRESDA Grafite Giallo fluo opaco 568G-ALV-19



568G BER DRESDA Nero Rosso opaco 568G-ALV-03



	RICAMBI 568A-ALV
CODICE	DESCRIZIONE
9568-AL1-00P	VISIERA TRASPARENTE PINLOCK PREPARED
9568-AI2-00Z	VISIERA INTERNA FUME' 50%
DKS002CGMCL	LENTE ANTI-APPANNAMENTO PINLOCK® TRASPARENTE
DKS002CGMDS	LENTE ANTI-APPANNAMENTO PINLOCK® FUMÈ 75%
DKS002CGMLS	LENTE ANTI-APPANNAMENTO PINLOCK® FUMÈ 25%
DKS002CGMYL	LENTE ANTI-APPANNAMENTO PINLOCK® GIALLA
DKS002CGMPT	LENTE ANTI-APPANNAMENTO PINLOCK® FOTOCROMATICA
9568-AK0-01E	KIT FISSAGGIO VISIERA/MENTONIERA 2 MECCANISMO INTERNO,
	2 MECCANISMO ESTERNO, 2 VITE, 2 GHIERA NERO INIEZIONE
9568-AQ0-01A	PRESA ARIA MENTONIERA 1 BASE, 1 CURSORE, 1 MECCANISMO,
	2 COPERTURE, NERO OPACO
9568-AQ0-10A	PRESA ARIA MENTONIERA 1 BASE, 1 CURSORE, 1 MECCANISMO,
	2 COPERTURE, ANTRACITE SATINATO
9568-AQ0-14A	PRESA ARIA MENTONIERA 1 BASE, 1 CURSORE, 1 MECCANISMO, 2 COPERTURE, BIANCO
9568-AP0-01A	PRESA ARIA ANTERIORE1 BASE, 1 COPERTURA SCORREVOLE, NERO OPACO
9568-AP0-10A	PRESA ARIA ANTERIORE1 BASE, 1 COPERTURA SCORREVOLE, ANTRACITE SATINATO
9568-AP0-14A	PRESA ARIA ANTERIORE1 BASE, 1 COPERTURA SCORREVOLE, BIANCO
9568-AE0-01A	ESTRATTORI ARIA POSTERIORI 2 PROFILO, NERO OPACO
9568-AE0-10A	ESTRATTORI ARIA POSTERIORI 2 PROFILO, ANTRACITE SATINATO
9568-AE0-14A	ESTRATTORI ARIA POSTERIORI 2 PROFILO, BIANCO
9568-AB0-01T	KIT INTERNI 1 CUFFIA, 2 GUANCIALE, 1 DEFLETTORE PARANASO,
	1 DEFLETTORE COPRIMENTO, NERO
9568-AG0-01T	COPPIA GUANCIALI NERO
9568-AM0-01T	DEFLETTORE COOPRIMENTO NERO
9568-AN0-01E	DEFLETTORE PARANASO NERO
9568-AW0-01T	ELASTICO FERMA CINTURINO VERDE BIANCO ROSSO
9568-AZ0-01E	LISTELLO DENTELLATO CHIUSURA MICROMETRICA

RICAMBI 568G-ALV		
CODICE	DESCRIZIONE	
9568-AL1-00P	VISIERA TRASPARENTE PINLOCK PREPARED	
9568-AI2-00Z	VISIERA INTERNA FUME' 50%	
DKS002CGMCL	LENTE ANTI-APPANNAMENTO PINLOCK® TRASPARENTE	
DKS002CGMDS	LENTE ANTI-APPANNAMENTO PINLOCK® FUMÈ 75%	
DKS002CGMLS	LENTE ANTI-APPANNAMENTO PINLOCK® FUMÈ 25%	
DKS002CGMYL	LENTE ANTI-APPANNAMENTO PINLOCK® GIALLA	
DKS002CGMPT	LENTE ANTI-APPANNAMENTO PINLOCK® FOTOCROMATICA	
9568-AK0-01E	KIT FISSAGGIO VISIERA/MENTONIERA 2 MECCANISMO INTERNO,	
	2 MECCANISMO ESTERNO, 2 VITE, 2 GHIERA NERO INIEZIONE	
9568-AQ0-01A	PRESA ARIA MENTONIERA 1 BASE, 1 CURSORE,	
	1 MECCANISMO, 2 COPERTURE, NERO OPACO	
9568-AQ0-09A	PRESA ARIA MENTONIERA 1 BASE, 1 CURSORE, 1 MECCANISMO,	
	2 COPERTURE, GRAFITE OPACO	
9568-AP0-01A	PRESA ARIA ANTERIORE I BASE, I COPERTURA SCORREVOLE, NERO OPACO	
9568-AP0-09A	PRESA ARIA ANTERIORE1 BASE, 1 COPERTURA SCORREVOLE, GRAFITE OPACO	
9568-AE0-01A	ESTRATTORI ARIA POSTERIORI 2 PROFILO, NERO OPACO	
9568-AE0-09A	ESTRATTORI ARIA POSTERIORI 2 PROFILO, GRAFITE OPACO	
9568-AB0-01T	KIT INTERNI 1 CUFFIA, 2 GUANCIALE, 1 DEFLETTORE PARANASO,	
	1 DEFLETTORE COPRIMENTO, NERO	
9568-AG0-01T	COPPIA GUANCIALI NERO	
9568-AM0-01T	DEFLETTORE COOPRIMENTO NERO	
9568-AN0-01E	DEFLETTORE PARANASO NERO	
9568-AW0-01T	ELASTICO FERMA CINTURINO VERDE BIANCO ROSSO	
9568-AZ0-01E	LISTELLO DENTELLATO CHIUSURA MICROMETRICA	

	RICAMBI 568X-ALV
CODICE	DESCRIZIONE
9568-AL1-00P	VISIERA TRASPARENTE PINLOCK PREPARED
9568-AI2-00Z	VISIERA INTERNA FUME' 50%
DKS002CGMCL	LENTE ANTI-APPANNAMENTO PINLOCK® TRASPARENTE
DKS002CGMDS	LENTE ANTI-APPANNAMENTO PINLOCK® FUMÈ 75%
DKS002CGMLS	LENTE ANTI-APPANNAMENTO PINLOCK® FUMÈ 25%
DKS002CGMYL	LENTE ANTI-APPANNAMENTO PINLOCK® GIALLA
DKS002CGMPT	LENTE ANTI-APPANNAMENTO PINLOCK® FOTOCROMATICA
9568-AK0-01E	KIT FISSAGGIO VISIERA/MENTONIERA 2 MECCANISMO INTERNO,
	2 MECCANISMO ESTERNO, 2 VITE, 2 GHIERA NERO INIEZIONE
9568-AQ0-78A	PRESA ARIA MENTONIERA 1 BASE, 1 CURSORE, 1 MECCANISMO, 2 COPERTURE, GRIGIO
9568-AQ0-09A	PRESA ARIA MENTONIERA 1 BASE, 1 CURSORE,
	1 MECCANISMO, 2 COPERTURE, GRAFITE OPACO
9568-AP0-78A	PRESA ARIA ANTERIORE1 BASE, 1 COPERTURA SCORREVOLE, GRIGIO
9568-AP0-09A	PRESA ARIA ANTERIORE1 BASE, 1 COPERTURA SCORREVOLE, GRAFITE OPACO
9568-AE0-78A	ESTRATTORI ARIA POSTERIORI 2 PROFILO, GRIGIO
9568-AE0-09A	ESTRATTORI ARIA POSTERIORI 2 PROFILO, GRAFITE OPACO
9568-AB0-01T	KIT INTERNI 1 CUFFIA, 2 GUANCIALE, 1 DEFLETTORE PARANASO,
	1 DEFLETTORE COPRIMENTO, NERO
9568-AG0-01T	COPPIA GUANCIALI NERO
9568-AM0-01T	DEFLETTORE COOPRIMENTO NERO
9568-AN0-01E	DEFLETTORE PARANASO NERO
9568-AW0-01T	ELASTICO FERMA CINTURINO VERDE BIANCO ROSSO
9568-AZ0-01E	LISTELLO DENTELLATO CHIUSURA MICROMETRICA



569 C-MAX

TAGLIE: S 55-56 cm M 57-58 cm <u>L 5</u>9-60 cm XL 61-62 cm XXL 63-64 cm

PESO MEDIO TAGLIA M: 1600 +/- 50 gr

CARTONE DA 6 CASCHI

SICUREZZA:

- · Omolog. ECE R22.06 · Doppia omologazione P/J
- · Fibbia micrometrica

CALOTTA:

- · High performance
- terpolymer Verniciatura antigraffio
- · Air Stream System

VISIERA:

- · Visiera lunga antigraffio
- · Visiera a sgancio rapido
- Visiera basculante
- Predisposposizione Pinlock Blocco visiera in posizione
- chiusa

INTERNI:

- Interni removibili
 Interni ExtraCool
 Guanciali removibili

- · Interni alta visibilità

ACCESSORI:

- · Predisposizione interfono
- Deflettore paranaso
- Deflettore coprimento
- Elastico ferma cinturino · Predisposto per l'uso di occhiali _____

569 C-MAX

C-MAX è il nuovo modulare di CGM dedicato a chi sceglie di vivere ogni giorno nuove emozioni. Stile e funzionalità si combinano per offriti comfort e prestazioni all'avanguardia in ogni condizione, dall'abituale percorso urbano ai sentieri più avventurosi, la doppia omologazione P/J ti consente infatti di viaggiare con il casco modulare in configurazione chiuso o aperto. Dotato di visiera con trattamento antigraffio, basculante, con blocco in posizione chiusa e profilo superiore aerodinamico, predisposta Pinlock 70 e di visiera parasole interna a scomparsa. Con sistema di ventilazione Air Stream System a tre zone e canalizzazione interna. Interni estraibili termoformati esagonali per un miglior comfort di calzata, dal tessuto ExtraCool con bande riflettenti per aumentare la sicurezza passiva e con predisposizione per interfono, l'imbottitura interna è realizzata con un apposito alloggio per le aste degli occhiali. Completano le dotazioni deflettore paranaso, deflettore paramento ed elastico fermacinturino.







PINLOCK 70 Prepared







INTERNI TERMOFORMATI

Realizzati con top termoformato dalla forma esagonale per offrire il miglior comfort di calzata. Cli interni sono totalmente removibili e lavabili. Gli interni sono realizzati con tessuti EXTRACOOL estremamente soffici al contatto con la pelle, traspiranti e antibatterici

DOPPIA OMOLOGAZIONE P/J

Un casco modulare può essere omologato come P (PROTETTIVO = casco con mentoniera protettiva) o come P/J (= casco con mentoniera protettiva utilizzabile indifferentemente in posizione chiusa o aperta). La doppia omologazione P/J consente quindi di viaggiare con il casco modulare in configurazione chiuso o aperto, in questo ultimo caso è necessario bloccare la mentoniera in posizione aperta tramite l'apposito tasto. Tuttavia, per maggiore protezione, si consiglia di circolare sempre con mentoniera chiusa.





PREDISPOSIZIONE PINLOCK 70

Il 569 è dotato di visiera esterna lunga, per una maggiore protezione dal vento, con predisposizione per lente Pinlock® 70.

Queste lenti sono il punto di riferimento per le resistenti prestazioni alla nebbia e sono le più usate in tutto il mondo. Le lenti Pinlock® sono disponibili in diversi colori per diversi tipi di condizioni metereologiche.

VISIERA INTERNA PARASOLE A SCOMPARSA

È sufficiente abbassare la visiera interna per utilizzarla oppure sollevarla per escluderla dal campo visivo e ritornare ad una visuale tradizionale.



569A C-MAX MONO Nero opaco 569A-ALV-01



569A C-MAX MONO Nero 569A-ALV-83



569A C-MAX MONO Bianco 569A-ALV-14



569A C-MAX MONO Antracite satinato 569A-ALV-10



569A C-MAX MONO Blu satinato 569A-ALV-06





	E.M.		
	RICAMBI 569A-ALV		RICAMBI 569G-ALV
CODICE	DESCRIZIONE	CODICE	DESCRIZIONE
9569-AL1-00Z	VISIERA TRASPARENTE PINLOCK PREPARED	9569-AL1-00Z	VISIERA TRASPARENTE PINLOCK PREPARED
9569-AI3-00Z	VISIERA INTERNA FUME' 50%	9569-AI3-00Z	VISIERA INTERNA FUME' 50%
	LENTE ANTI-APPANNAMENTO PINLOCK® TRASPARENTE		LENTE ANTI-APPANNAMENTO PINLOCK® TRASPARENTE
	LENTE ANTI-APPANNAMENTO PINLOCK® FUMÈ 75%		
	LENTE ANTI-APPANNAMENTO PINLOCK® FUMÈ 25% LENTE ANTI-APPANNAMENTO PINLOCK® GIALLA		LENTE ANTI-APPANNAMENTO PINLOCK® FUMÈ 25%
	LENTE ANTI-APPANNAMENTO PINLOCK® GIALLA LENTE ANTI-APPANNAMENTO PINLOCK® FOTOCROMATICA		LENTE ANTI-APPANNAMENTO PINLOCK® GIALLA LENTE ANTI-APPANNAMENTO PINLOCK® FOTOCROMATICA
9569-AK0-01E	KIT FISSAGGIO VISIERA/MENTONIERA 2 MECCANISMO ESTERNO, 2 VITE,	9569-AK0-01E	KIT FISSAGGIO VISIERA/MENTONIERA 2 MECCANISMO ESTERNO, 2 VITE,
Sees File OIL	2 GHIERA NERO INIEZIONE	5555 / INO 012	2 GHIERA NERO INIEZIONE
9569-AQ1-01A	PRESA ARIA MENTONIERA 1 BASE, 1 COPERTURA SCORREVOLE, NERO OPACO	9569-AQ1-01A	PRESA ARIA MENTONIERA 1 BASE, 1 COPERTURA SCORREVOLE, NERO OPACO
9569-AQ1-06A	PRESA ARIA MENTONIERA 1 BASE, 1 COPERTURA SCORREVOLE, BLU SATINATO	9569-AQ1-88A	PRESA D'ARIA MENTONIERA 1 BASE, 1 COPERTURA SCORREVOLE, GRAFITE
9569-AQ1-10A	PRESA ARIA MENTONIERA 1 BASE, 1 COPERTURA SCORREVOLE, ANTRACITE SATINATO	9569-AP1-01A	PRESA ARIA FRONTALE 1 BASE, 1 COPERTURA SCORREVOLE, NERO OPACO
9569-AQ1-14A	PRESA ARIA MENTONIERA 1 BASE, 1 COPERTURA SCORREVOLE, BIANCO	9569-AP1-88A	PRESA ARIA FRONTALE 1 BASE, 1 COPERTURA SCORREVOLE, GRAFITE
9569-AQ1-83A	PRESA ARIA MENTONIERA 1 BASE, 1 COPERTURA SCORREVOLE, NERO	9569-AE1-01A	ESTRATTORE ARIA POSTERIORE 1 PROFILO, NERO OPACO
9569-AP1-01A	PRESA ARIA FRONTALE 1 BASE, 1 COPERTURA SCORREVOLE, NERO OPACO	9569-AE1-88A	ESTRATTORE ARIA POSTERIORE 1 PROFILO, GRAFITE
9569-AP1-06A	PRESA ARIA FRONTALE 1 BASE, 1 COPERTURA SCORREVOLE, BLU SATINATO	9569-AB0-01T	KIT INTERNI 1 CUFFIA, 2 GUANCIALE, 1 DEFLETTORE COPRIMENTO NERO
9569-AP1-10A	PRESA ARIA FRONTALE 1 BASE, 1 COPERTURA SCORREVOLE, ANTRACITE SATINATO	9569-AG0-01T	
9569-AP1-14A	PRESA ARIA FRONTALE 1 BASE, 1 COPERTURA SCORREVOLE, BIANCO	9569-AM0-01T	DEFLETTORE COPRIMENTO NERO
9569-AP1-83A 9569-AE1-01A	PRESA ARIA FRONTALE 1 BASE, 1 COPERTURA SCORREVOLE, NERO ESTRATTORE ARIA POSTERIORE 1 PROFILO, NERO OPACO	9569-AW0-01T 9569-AZ0-01E	ELASTICO FERMA CINTURINO VERDE BIANCO ROSSO LISTELLO DENTELLATO CHIUSURA MICROMETRICA
9569-AE1-01A 9569-AE1-06A	ESTRATIORE ARIA POSTERIORE TPROFILO, NERO OPACO ESTRATTORE ARIA POSTERIORE 1 PROFILO, BLU SATINATO	5565-AZU-UIE	
9569-AE1-10A	ESTRATTORE ARIA POSTERIORE I PROFILO, BLU SATINATO		
9569-AE1-14A	ESTRATTORE ARIA POSTERIORE 1 PROFILO, BIANCO		
9569-AE1-83A	ESTRATTORE ARIA POSTERIORE 1 PROFILO, NERO		
	KIT INTERNI 1 CUFFIA, 2 GUANCIALE, 1 DEFLETTORE COPRIMENTO NERO		

9569-AE1-83A 9569-AB0-01T

9569-AG0-01T

9569-AZ0-01E

KIT INTERNI 1 CUFFIA, 2 GUANCIALE, 1 DEFLETTORE COPRIMENTO NERO

COPPIA GUANCIALI NERO 9569-AM0-01T DEFLETTORE COPRIMENTO NERO

9569-AW0-01T ELASTICO FERMA CINTURINO VERDE BIANCO ROSSO

LISTELLO DENTELLATO CHIUSURA MICROMETRICA



507 PINCERS

TAGLIE: XS 53-54 cm S 55-56 cm M 57-58 cm L 59-60 cm XL 61-62 cm XXL 63-64 cm

PESO MEDIO TAGLIA M: 1600 +/- 50gr

CARTONE DA 6 CASCHI

UNANDER.

SICUREZZA:

· Omolog. ECE R22.05 · Doppia omologazione P/J · Fibbia micrometrica

CALOTTA: · Calotta High performance terpolymer Verniciatura antigraffio · Air Stream System

VISIERA:

- · Visiera lunga antigraffio
- Visiera a sgancio rapido
 Visiera basculante
- Occhiale interno parasole
 Blocco visiera in posizione chiusa

INTERNI:

- Interni removibili Guanciali removibili Interni termoformati esagonali
- · Interni alta visibilità

ACCESSORI:

- · Predisposizione interfono
- Deflettore coprimento · Deflettore paranaso



507 PINGERS

Casco modulare dal design moderno con doppia omologazione P/J, il 507 PINCERS è realizzato in HPT (High Performance Terpolymer). Dispone di visiera esterna, dal campo visivo allargato, con blocco di chiusura e occhiale interno parasole a scomparsa. E' dotato inoltre di interni estraibili termoformati esagonali per un miglior comfort di calzata, con bande riflettenti per aumentare la sicurezza passiva, deflettore paranaso e deflettore paramento.







INTERNI TERMOFORMATI

Il 507 dispone di interni termoformati completamente estraibili e lavabili, realizzati con tessuti traforati e soffici per il massimo comfort.

BANDE RIFLETTENTI

Gli interni sono dotati di bande riflettenti alta visibilità posizionate lateralmente per migliorare la sicurezza passiva.

DOPPIA OMOLOGAZIONE P/J

Un casco modulare può essere omologato come P (PROTETTIVO = casco con mentoniera protettiva) o come P/J (= casco con mentoniera protettiva utilizzabile indifferentemente in posizione chiusa o aperta). La doppia omologazione P/J consente quindi di viaggiare con il casco modulare in configurazione chiuso o aperto, in questo ultimo caso è necessario bloccare la mentoniera in posizione aperta tramite l'apposito tasto. Tuttavia, per maggiore protezione, si consiglia di circolare sempre con mentoniera chiusa.





OCCHIALI INTERNI PARASOLE

Gli occhiali interni oscurati a scomparsa fungono da schermo parasole comodo e facile da utilizzare. È sufficiente abbassarli per utilizzarli oppure sollevarli per escluderli dal campo visivo e ritornare ad una visuale tradizionale. Il cursore di attivazione dell'occhiale interno parasole a scomparsa è posizionato sulla parte sinistra della calotta.

RICAMBI 507A-ALV		RICAMBI 507G-ALV		
CODICE	DESCRIZIONE	CODICE	DESCRIZIONE	
9507-AL1-00Z	VISIERA TRASPARENTE	9507-AL1-00Z	VISIERA TRASPARENTE	
9507-AL3-00Z	VISIERA FUME' 75%	9507-AL3-00Z	VISIERA FUME' 75%	
9507-AL5-00Z	VISIERA SPECCHIATA	9507-AL5-00Z	VISIERA SPECCHIATA	
9507-AK0-01E	KIT FISSAGGIO VISIERA/MENTONIERA 2 MECCANISMO INTERNO, 2 MECCANISMO ESTERNO,	9507-AK0-01E	KIT FISSAGGIO VISIERA/MENTONIERA 2 MECCANISMO INTERNO, 2 MECCANISMO ESTERNO,	
	2 VITE, 2 GHIERA NERO INIEZIONE		2 VITE, 2 GHIERA NERO INIEZIONE	
9507-AI3-00Z	OCCHIALE INTERNO FUME' 75%	9507-AI3-00Z	OCCHIALE INTERNO FUME' 75%	
9507-AQ1-00Z	PRESA ARIA MENTONIERA 1 BASE, 1 COPERTURA SCORREVOLE, NERO INIEZIONE	9507-AQ1-00Z	PRESA ARIA MENTONIERA 1 BASE, 1 COPERTURA SCORREVOLE, NERO INIEZIONE	
9507-AP1-00Z	PRESE ARIA FRONTALI 2 BASE, 2 COPERTURA SCORREVOLE, NERO INIEZIONE	9507-AP1-00Z	PRESE ARIA FRONTALI 2 BASE, 2 COPERTURA SCORREVOLE, NERO INIEZIONE	
9507-AE1-00Z	ESTRATTORE ARIA POSTERIORE 1 PROFILO, 1 RETE, NERO INIEZIONE	9507-AE1-00Z	ESTRATTORE ARIA POSTERIORE 1 PROFILO, 1 RETE, NERO INIEZIONE	
9507-AB0-01T	KIT INTERNI 1 CUFFIA, 2 GUANCIALE, 1 DEFLETTORE PARANASO,	9507-AB0-01T	KIT INTERNI 1 CUFFIA, 2 GUANCIALE, 1 DEFLETTORE PARANASO,	
	1 DEFLETTORE COPRIMENTO, NERO		1 DEFLETTORE COPRIMENTO, NERO	
9507-AG0-01T	COPPIA GUANCIALI NERO	9507-AG0-01T	COPPIA GUANCIALI NERO	
9507-AM0-01T	DEFLETTORE COPRIMENTO NERO	9507-AM0-01T	DEFLETTORE COPRIMENTO NERO	
9507-AN0-01E	DEFLETTORE PARANASO NERO	9507-AN0-01E	DEFLETTORE PARANASO NERO	
9507-AZ0-01E	LISTELLO DENTELLATO CHIUSURA MICROMETRICA	9507-AZ0-01E	LISTELLO DENTELLATO CHIUSURA MICROMETRICA	



507A PINCERS MONO Nero opaco 507A-ALV-01

507A PINCERS MONO Bianco 507A-ALV-14



507A PINCERS MONO Antracite satinato 507A-ALV-10





507A PINCERS MONO Argento 507A-ALV-82



507A PINCERS MONO

Blu satinato 507A-ALV-06



507G PINCERS RACE Grafite Giallo fluo opaco 507G-ALV-19 507G PINCERS RACE Nero Rosso opaco 507G-ALV-03



160 JAD

TAGLIE: XS 53-54 cm S 55-56 cm M 57-58 cm L 59-60 cm XL 61-62 cm XXL 63-64 cm

PESO MEDIO TAGLIA M: 1300 +|- 50 gr

CARTONE DA 6 CASCHI

SICUREZZA: · Omolog. ECE R22.06 · Fibbia micrometrica

CALOTTA:

- · Due misure di calotta esterna Calotta HD Composite Fiberglass
- Verniciatura antigraffio
 Air Stream System

VISIERA:

- · Visiera lunga antigraffio
- · Predisposizione Pinlock
- Visiera a sgancio rapido
- · Visiera interna parasole

INTERNI:

- Interni removibili
 Guanciali removibili

- esagonali
- Interni ExtraCool Interni alta visibilità

ACCESSORI:

- Predisposizione interfono
 Anello antifurto al
- Elastico fermacinturino
- Predisposto per l'uso degli occhiali



160 JAD

Il nuovo 160 JAD in HD COMPOSITE FIBERGLASS, realizzato in due misure di calotta esterna per garantire il comfort per ogni taglia, è un casco estremamente leggero e poco ingombrante creato per soddisfare le richieste degli scooteristi più ambiziosi. La visiera lunga esterna dotata di predisposizione PINLOCK permette una protezione totale dal vento, offrendo allo stesso tempo un'ampia visuale senza distorsioni mente la visiera interna parasole a scomparsa offre protezione dal sole. L'AIR STREAM SYSTEM integrato nel casco, costituito da una presa d'aria anteriore abbinata ad un estrattore posteriore, mantiene stabile la temperatura in qualsiasi condizione massimizzando il flusso d'aria all'interno del casco. Gli interni e guanciali realizzanti con tessuto EXTRACOOL, sono removibili e lavabili, ingegnerizzati per permettere l'uso di occhiali e impreziositi dalle bande alta visibilità per aumentare la sicurezza passiva. Completano le dotazioni del casco la predisposizione per l'installazione di interfono, l'anello antifurto al cinturino, l'elastico ferma cinturino e la fibbia micrometrica. Peso medio calotta piccola 1300gr, peso medio calotta grande 1380gr.





CALOTTA IN HD COMPOSITE FIBERGLASS

La calotta è realizzata in fibre composite amalgamate e rese solide grazie all'utilizzo di resine termoindurenti in vinilestere con base epossidica. L'utilizzo di fibre composite permette una buona resistenza alla forza dell'urto abbinata ad una maggiore leggerezza, le calotte in fibra inoltre non risentono degli sbalzi di temperatura e hanno una migliore





DUE MISURE DI CALOTTA ESTERNA

Realizzare modelli in diverse misure di calotta esterna permette di offrire una vestibilità e un comfort di calzata ottimale per tutte le taglie. La calotta di dimensioni ridotte è utile per coprire le taglie più piccole, viceversa la calotta di dimensioni maggiori permette di coprire taglia cana di taglie grandi.

Una calotta realizzata appositamente per alcune taglie consente di evitare un eccessivo ingombro del casco indossato.

VISIERA LUNGA CON PREDISPOSIZIONE PINLOCK 70

Il casco 160 è dotato di visiera esterna lunga, per una maggiore

protezione dal vento. La visiera dispone di appositi pioli per l'inserimento della lente Pinlock® contro l'appannamento della visiera che può verificarsi a causa del respiro e della differenza di temperatura interna ed esterna del casco.

VISIERA INTERNA PARASOLE A SCOMPARSA

La visiera interna a scomparsa è comoda e facile da utilizzare. È sufficiente abbassarla per utilizzarla oppure sollevarla per escluderla dal campo visivo e ritornare ad una visuale tradizionale. Per attivare la visiera interna parasole a scomparsa è sufficiente azionare il cursore posizionato sulla parte sinistra della calotta





INTERNI TERMOFORMATI ALTA VISIBILITA'

Cli interni e guanciali sono realizzanti con tessuto EXTRACOOL, sono removibili e lavabili, ingegnerizzati per permettere l'uso di occhiali e dotati di top termoformato esagonale per garantire il miglio comfort di calzata. Per aumentare la visibilità e la sicurezza percia qui interni sono dotti di bando passiva gli interni sono dotati di bande riflettenti alta visibilità posizionate lateralmente.



160A JAD MONO Nero opaco 160A-ALV-01



160A JAD MONO Bianco 160A-ALV-14



160A JAD MONO Grigio 160A-ALV-78



160A JAD MONO Blu satinato 160A-ALV-06





160G JAD RIDE

Nero Rosso opaco 160G-ALV-03



160G JAD RIDE Grafite Giallo fluo opaco 160G-ALV-19



5l
D
D

	RICAMBI 160A-ALV		RICAMBI 160G-ALV
CODICE	DESCRIZIONE	CODICE	DESCRIZIONE
160-AL1-00P	VISIERA TRASPARENTE PINLOCK PREPARED	9160-AL1-00P	VISIERA TRASPARENTE PINLOCK PREPARED
160-AI2-00Z	VISIERA INTERNA FUME' 50%	9160-AI2-00Z	VISIERA INTERNA FUME' 50%
KS002CGMCL	LENTE ANTI-APPANNAMENTO PINLOCK® TRASPARENTE	DKS002CGMCL	LENTE ANTI-APPANNAMENTO PINLOCK® TRASPARENTE
KS002CGMDS	LENTE ANTI-APPANNAMENTO PINLOCK® FUMÈ 75%	DKS002CGMDS	LENTE ANTI-APPANNAMENTO PINLOCK® FUMÈ 75%
KS002CGMLS	LENTE ANTI-APPANNAMENTO PINLOCK® FUMÈ 25%	DKS002CGMLS	LENTE ANTI-APPANNAMENTO PINLOCK® FUMÈ 25%
KS002CGMPT	LENTE ANTI-APPANNAMENTO PINLOCK® FOTOCROMATICA	DKS002CGMPT	LENTE ANTI-APPANNAMENTO PINLOCK® FOTOCROMATICA
KS002CGMYL	LENTE ANTI-APPANNAMENTO PINLOCK® GIALLA	DKS002CGMYL	LENTE ANTI-APPANNAMENTO PINLOCK® GIALLA
160-AK0-01E	KIT FISSAGGIO VISIERA 2 MECCANISMO, 4 VITE NERO INIEZIONE	9160-AK0-01E	KIT FISSAGGIO VISIERA 2 MECCANISMO, 4 VITE NERO INIEZIONE
160-AP0-01A	PRESA ARIA ANTERIORE I CURSORE, NERO OPACO	9160-AP0-01A	PRESA ARIA ANTERIORE1 CURSORE, NERO OPACO
160-AP0-06A	PRESA ARIA ANTERIORE I CURSORE, BLU SATINATO	9160-AP0-10A	PRESA ARIA ANTERIORE1 CURSORE, ANTRACITE SATINATO
160-AP0-14A	PRESA ARIA ANTERIORE I CURSORE, BIANCO	9160-AB1-01T	KIT INTERNI 1 CUFFIA, 2 GUANCIALI, NERO ROSSO
160-AP0-78A	PRESA ARIA ANTERIORE 1 CURSORE, GRIGIO	9160-AB2-01T	KIT INTERNI 1 CUFFIA, 2 GUANCIALI, NERO GIALLO
160-AB0-01T	KIT INTERNI 1 CUFFIA, 2 GUANCIALI, NERO	9160-AG1-01T	COPPIA GUANCIALI NERO ROSSO
160-AG0-01T	COPPIA GUANCIALI NERO	9160-AG2-01T	COPPIA GUANCIALI NERO GIALLO
160-AZ0-01E	LISTELLO DENTELLATO CHIUSURA MICROMETRICA METALLICO	9160-AZ0-01E	LISTELLO DENTELLATO CHIUSURA MICROMETRICA METALLICO
160-AW0-01T	ELASTICO FERMA CINTURINO VERDE BIANCO ROSSO	9160-AW0-01T	ELASTICO FERMA CINTURINO VERDE BIANCO ROSSO



136 DNA

TAGLIE: XS 53-54 cm S 55-56 cm M 57-58 cm L 59 cm XL 60-61 cm XXL 62-63 cm XXXL 64-65 cm

PESO MEDIO TAGLIA M: 1450 +|- 50 gr

CARTONE DA 6 CASCHI

SICUREZZA:

· Omolog. ECE R22.06 · Fibbia micrometrica

- CALOTTA: Due misure di calotta
- esterna Calotta High Performance
- Terpolymer Verniciatura antigraffio
- · Air Stream System

VISIERA:

- · Visiera lunga antigraffio
- · Predisposizione Pinlock
- Visiera basculante

INTERNI:

- Interni removibili Guanciali removibili Interni termoformati
- esagonali Interni Extracool
- · Interni alta visibilità

ACCESSORI:

- · Predisposizione interfono Anello antifurto al
- cinturino



136 DNA

Distinguiti con sicurezza ed eleganza nei percorsi cittadini e nelle tratte extraurbane con il nuovo 136 DNA. Il casco eredità tutte le caratteristiche di design e comfort dell'apprezzato predecessore 130 Daytona ma con una nuova calotta in HPT (High Performance Terpolymer) e EPS multi-densità conforme al nuovo regolamento ECE-R 22.06. Caratterizzato da prese d'aria che accentuano le linee spigolose della calotta, realizzata in due misure, il 136 è equipaggiato con visiera esterna predisposta Pinlock 70 con sistema basculante a sgancio rapido e con una visiera interna parasole a scomparsa. Gli interni termoformati esagonali per un comfort di calzata ottimizzato sono realizzati con tessuto Extracool e bande alta visibilità per migliorare la sicurezza passiva. La predisposizione per interfono, la chiusura con fibbia micrometrica, l'anello antifurto e l'elastico fermacinturino completano le dotazioni del casco ideale per ogni scooterista.







DUE MISURE DI CALOTTA ESTERNA

Realizzare modelli in diverse misure di calotta esterna permette di offrire una vestibilità e un comfort di calzata ottimale per tutte le taglie. La calotta di dimensioni ridotte è utile per coprire le taglie più piccole, viceversa la calotta di dimensioni maggiori permette di coprire taglie grandi. Una calotta realizzata appositemente

Una calotta realizzata appositamente per alcune taglie consente di evitare un eccessivo ingombro del casco indossato.

VISIERA LUNGA CON PREDISPOSIZIONE PINLOCK 70

Il casco 136 è dotato di visiera esterna lunga, per una maggiore protezione dal vento. La visiera dispone di appositi pioli per l'inserimento della lente Pinlock® contro l'appannamento della visiera che può verificarsi a causa del respiro e della differenza di temperatura interna ed esterna del casco.

VISIERA INTERNA PARASOLE A SCOMPARSA

La visiera interna oscurante a scomparsa è comoda e facile da utilizzare. È sufficiente abbassarla per utilizzarla oppure sollevarla per escluderla dal campo visivo e ritornare ad una visuale tradizionale. Per attivare la visiera interna parasole a scomparsa è sufficiente azionare il cursore posizionato sulla parte sinistra della calotta.





IINTERNI TERMOFORMATI

Realizzati con top termoformato dalla forma esagonale per offrire il miglior comfort di calzata. Gli interni sono totalmente removibili e lavabili. Gli interni sono realizzati con tessuti EXTRACOOL estremamente soffici al contatto con la pelle, traspiranti e antibatterici.



136A DNA MONO Nero opaco 136A-ALV-01



136A DNA MONO Bianco 136A-ALV-14



136A DNA MONO Blu satinato 136A-ALV-06



136A DNA MONO Antracite satinato 136A-ALV-10





136S DNA APACHE Grafite Giallo fluo opaco 136S-ALV-19






136S DNA APACHE Nero Rosso opaco 136S-ALV-03



136S DNA APACHE Grafite Arancione opaco 136S-ALV-02





	RICAMBI 136A-ALV		RICAMBI 136S-ALV
CODICE	DESCRIZIONE	CODICE	DESCRIZIONE
9136-AL1-00P	VISIERA TRASPARENTE PINLOCK PREPARED	9136-AL1-00P	VISIERA TRASPARENTE PINLOCK PREPARED
9136-AI2-00Z	VISIERA INTERNA FUME' 50%	9136-AI2-00Z	VISIERA INTERNA FUME' 50%
DKS002CGMCL	LENTE ANTI-APPANNAMENTO PINLOCK® TRASPARENTE	DKS002CGMCL	LENTE ANTI-APPANNAMENTO PINLOCK® TRASPARENTE
DKS002CGMDS	LENTE ANTI-APPANNAMENTO PINLOCK® FUMÈ 75%	DKS002CGMDS	LENTE ANTI-APPANNAMENTO PINLOCK® FUMÈ 75%
DKS002CGMLS	LENTE ANTI-APPANNAMENTO PINLOCK® FUMÈ 25%	DKS002CGMLS	LENTE ANTI-APPANNAMENTO PINLOCK® FUMÈ 25%
DKS002CGMYL	LENTE ANTI-APPANNAMENTO PINLOCK® GIALLA	DKS002CGMYL	LENTE ANTI-APPANNAMENTO PINLOCK® GIALLA
DKS002CGMPT	LENTE ANTI-APPANNAMENTO PINLOCK® FOTOCROMATICA	DKS002CGMPT	LENTE ANTI-APPANNAMENTO PINLOCK® FOTOCROMATICA
9136-AK0-01E	KIT FISSAGGIO VISIERA 2 MECCANISMO, 4 VITE NERO INIEZIONE	9136-AK0-01E	KIT FISSAGGIO VISIERA 2 MECCANISMO, 4 VITE NERO INIEZIONE
9136-AJ0-01E	LEVA MOVIMENTO VISIERA INTERNA	9136-AJ0-01E	LEVA MOVIMENTO VISIERA INTERNA
9136-AP0-01A	PRESE ARIA ANTERIORI 2 BASE, 2 MECCANISMO,	9136-AP0-01A	PRESE ARIA ANTERIORI 2 BASE, 2 MECCANISMO,
	2 COPERTURA SCORREVOLE, NERO OPACO		2 COPERTURA SCORREVOLE, NERO OPACO
9136-AP0-06A	PRESE ARIA ANTERIORI 2 BASE, 2 MECCANISMO,	9136-AP0-09A	PRESE ARIA ANTERIORI 2 BASE, 2 MECCANISMO,
	2 COPERTURA SCORREVOLE, BLU SATINATO		2 COPERTURA SCORREVOLE, GRAFITE OPACO
9136-AP0-14A	PRESE ARIA ANTERIORI 2 BASE, 2 MECCANISMO, 2 COPERTURA SCORREVOLE, BIANCO	9136-AE0-01A	ESTRATTORI ARIA POSTERIORI 2 BASE, 2 COPERTURA, NERO OPACO
9136-AP0-10A	PRESE ARIA ANTERIORI 2 BASE, 2 MECCANISMO,	9136-AE0-09A	ESTRATTORI ARIA POSTERIORI 2 BASE, 2 COPERTURA, GRAFITE OPACO
	2 COPERTURA SCORREVOLE, ANTRACITE SATINATO	9136-AB0-01T	KIT INTERNI 1 CUFFIA, 2 GUANCIALE, NERO
9136-AE0-01A	ESTRATTORI ARIA POSTERIORI 2 BASE, 2 COPERTURA, NERO OPACO	9136-AG0-01T	COPPIA GUANCIALI NERO
9136-AE0-06A	ESTRATTORI ARIA POSTERIORI 2 BASE, 2 COPERTURA, BLU SATINATO	9136-AZ0-01E	LISTELLO DENTELLATO CHIUSURA MICROMETRICA
9136-AE0-14A	ESTRATTORI ARIA POSTERIORI 2 BASE, 2 COPERTURA, BIANCO	9136-AW0-01T	ELASTICO FERMA CINTURINO VERDE BIANCO ROSSO
9136-AE0-10A	ESTRATTORI ARIA POSTERIORI 2 BASE, 2 COPERTURA, ANTRACITE SATINATO		
9136-AB0-01T	KIT INTERNI 1 CUFFIA, 2 GUANCIALE, NERO		
9136-AG0-01T	COPPIA GUANCIALI NERO		
9136-AZ0-01E	LISTELLO DENTELLATO CHIUSURA MICROMETRICA		
9136-AW0-01T	ELASTICO FERMA CINTURINO VERDE BIANCO ROSSO		



169 ILLI

TAGLIE: XS 53-54 cm S 55-56 cm M 57-58 cm L 59-60 cm XL 61 cm

PESO MEDIO TAGLIA M: 1250 +|- 50 gr

CARTONE DA 6 CASCHI

SICUREZZA: • Omolog. ECE R22.06 • Fibbia micrometrica

CALOTTA: · Calotta High Performance

Terpolymer • Verniciatura antigraffio • Air Stream System

VISIERA:

Visiera lunga antigraffio
Predisposizione Pinlock

· Visiera interna parasole

INTERNI:

- Interni removibili
 Interni termoformati
- esagonali
- Interni ExtraCool
 Interni alta visibilità

ACCESSORI:

• Anello antifurto al cinturino • Elastico fermacinturino



169 ILLI

Demi jet dotato di visiera lunga, che si estende fino a coprire il mento, con predisposizione per lente PINLOCK. Dispone di visiera interna fumé a scomparsa, azionabile tramite la rotazione della placchetta sinistra del casco. È dotato inoltre di sistema di aerazione AIR STREAM SYSTEM costituito da prese d'aria anteriori richiudibili, condotti d'aria nella calotta interna ed estrattori posteriori. Gli interni traforati, totalmente estraibili estraibili e lavabili, sono realizzati con top termoformato esagonale per una miglior comfort di calzata e in tessuto EXTRACOOL estremamente soffice al contatto con la pelle. Sono infine arricchiti dalle bande riflettenti posteriori o in giallo fluo alta visibilità per migliorare la sicurezza passiva.



XS 53-54 S 55-56 M 57-58 L 59-60 XL 61 PESO MEDIO: 1250 ± 50 GR

INNER

SUN VISOR







PINLOCK 70 Prepared







INTERNI TERMOFORMATI ALTA VISIBILITA'

Realizzati con top termoformato dalla forma esagonale abbinato ad un avvolgente collarino paranuca per offrire il miglior comfort di calzata. Gli interni sono totalmente removibili e lavabili. Gli interni sono realizzati con tessuti EXTRACOOL estremamente soffici al contatto con la pelle, traspiranti e antibatterici. Per aumentare la vicibilità e la traspiranti e antibatterici. Per aumentare la visibilità e la sicurezza passiva gli interni sono dotati di bande riflettenti/giallo fluo alta visibilità posizionate lateralmente. Anche il logo e le cuciture sul collarino paranuca sono in materiale riflettente/giallo fluo alta visibilità.

PREDISPOSIZIONE PINLOCK 70

Il 169 è dotato di visiera esterna lunga, per una maggiore protezione dal vento, con predisposizione per lente Pinlock® 70. Queste lenti sono il punto di riferimento per le resistenti prestazioni alla nebbia e sono le più usate in tutto il mondo. Le lenti Pinlock® sono disponibili in diversi colori per diversi tipi di condizioni metereologiche.



VISIERA INTERNA PARASOLE A SCOMPARSA

0

La visiera interna oscurante a scomparsa funge da schermo parasole comodo e facile da utilizzare. È sufficiente abbassarla per utilizzarla oppure sollevarla per escluderla dal campo visivo e ritornare ad una visuale tradizionale. Per attivare la visiera interna parasole a scomparsa è sufficiente ruotare con il palmo o con le dita il nottolino di fissaggio visiera posizionato sulla parte sinistra della calotta.



169A ILLI MONO Nero opaco 169A-ALV-01



169A ILLI MONO Bianco 169A-ALV-14



169A ILLI MONO Antracite satinato 169A-ALV-10



169A ILLI MONO Grigio 169A-ALV-78



169A ILLI MONO Blu satinato 169A-ALV-06



169A ILLI MONO Verde opaco 169A-ALV-07





169G ILLI SPORT Nero Rosso opaco 169G-ALV-03



169G ILLI SPORT Giallo fluo Nero 169G-ALV-93

169G ILLI SPORT Grafite Giallo fluo satinato 169G-ALV-19



Grafite Nero 169G-ALV-88



	RICAMBI 169A-ALV		RICAMBI 169G-ALV
CODICE	DESCRIZIONE	CODICE	DESCRIZIONE
9169-AL1-00P	VISIERA TRASPARENTE PINLOCK PREPARED	9169-AL1-00P	VISIERA TRASPARENTE PINLOCK PREPARED
9169-AI2-00Z	VISIERA INTERNA FUME' 50%	9169-AI2-00Z	VISIERA INTERNA FUME' 50%
DKS002CGMCL	LENTE ANTI-APPANNAMENTO PINLOCK® TRASPARENTE	DKS002CGMCL	LENTE ANTI-APPANNAMENTO PINLOCK® TRASPARENTE
DKS002CGMDS	LENTE ANTI-APPANNAMENTO PINLOCK® FUMÈ 75%	DKS002CGMDS	LENTE ANTI-APPANNAMENTO PINLOCK® FUMÈ 75%
DKS002CGMLS	LENTE ANTI-APPANNAMENTO PINLOCK® FUMÈ 25%	DKS002CGMLS	LENTE ANTI-APPANNAMENTO PINLOCK® FUMÈ 25%
DKS002CGMPT	LENTE ANTI-APPANNAMENTO PINLOCK® FOTOCROMATICA	DKS002CGMPT	LENTE ANTI-APPANNAMENTO PINLOCK® FOTOCROMATICA
DKS002CGMYL	LENTE ANTI-APPANNAMENTO PINLOCK® GIALLA	DKS002CGMYL	LENTE ANTI-APPANNAMENTO PINLOCK® GIALLA
9169-AK0-01A	KIT FISSAGGIO VISIERA 2 VITE, 2 MECCANISMO, 2 GHIERA, 4 COPERTURA, NERO OPACO	9169-AK0-83A	KIT FISSAGGIO VISIERA 2 VITE, 2 MECCANISMO, 2 GHIERA, 4 COPERTURA, NERO
9169-AK0-06A	KIT FISSAGGIO VISIERA 2 VITE, 2 MECCANISMO, 2 GHIERA, 4 COPERTURA, BLU SATINATO	9169-AK0-88A	KIT FISSAGGIO VISIERA 2 VITE, 2 MECCANISMO, 2 GHIERA, 4 COPERTURA, GRAFITE
9169-AK0-07A	KIT FISSAGGIO VISIERA 2 VITE, 2 MECCANISMO, 2 GHIERA, 4 COPERTURA, VERDE OPACO	9169-AK1-03A	KIT FISSAGGIO VISIERA 2 VITE, 2 MECCANISMO, 2 GHIERA,
9169-AK0-10A	KIT FISSAGGIO VISIERA 2 VITE, 2 MECCANISMO, 2 GHIERA,		4 COPERTURA, NERO ROSSO OPACO
	4 COPERTURA, ANTRACITE SATINATO	9169-AK1-19A	KIT FISSAGGIO VISIERA 2 VITE, 2 MECCANISMO, 2 GHIERA,
9169-AK0-14A	KIT FISSAGGIO VISIERA 2 VITE, 2 MECCANISMO, 2 GHIERA, 4 COPERTURA, BIANCO	1	4 COPERTURA, GRAFITE GIALLO FLUO SATINATO
9169-AK0-78A	KIT FISSAGGIO VISIERA 2 VITE, 2 MECCANISMO, 2 GHIERA, 4 COPERTURA, GRIGIO	9169-AP0-01A	PRESE ARIA FRONTALI 2 BASE, 2 MECCANISMO, 2 CURSORE, NERO OPACO
9169-AP0-01A	PRESE ARIA FRONTALI 2 BASE, 2 MECCANISMO, 2 CURSORE, NERO OPACO	9169-AP0-09A	PRESE ARIA FRONTALI 2 BASE, 2 MECCANISMO, 2 CURSORE, GRAFITE SATINATO
9169-AP0-06A	PRESE ARIA FRONTALI 2 BASE, 2 MECCANISMO, 2 CURSORE, BLU SATINATO	9169-AP0-83A	PRESE ARIA FRONTALI 2 BASE, 2 MECCANISMO, 2 CURSORE, NERO
9169-AP0-07A	PRESE ARIA FRONTALI 2 BASE, 2 MECCANISMO, 2 CURSORE, VERDE OPACO	9169-AP0-88A	PRESE ARIA FRONTALI 2 BASE, 2 MECCANISMO, 2 CURSORE, GRAFITE
9169-AP0-10A	PRESE ARIA FRONTALI 2 BASE, 2 MECCANISMO, 2 CURSORE, ANTRACITE SATINATO	9169-AE0-01A	ESTRATTORE ARIA POSTERIORE 1 PROFILO, NERO OPACO
9169-AP0-14A	PRESE ARIA FRONTALI 2 BASE, 2 MECCANISMO, 2 CURSORE, BIANCO	9169-AE0-09A	ESTRATTORE ARIA POSTERIORE 1 PROFILO, GRAFITE SATINATO
9169-AP0-78A	PRESE ARIA FRONTALI 2 BASE, 2 MECCANISMO, 2 CURSORE, GRIGIO	9169-AE0-83A	ESTRATTORE ARIA POSTERIORE 1 PROFILO, NERO
9169-AE0-01A	ESTRATTORE ARIA POSTERIORE 1 PROFILO, NERO OPACO	9169-AE0-88A	ESTRATTORE ARIA POSTERIORE 1 PROFILO, GRAFITE
9169-AE0-06A	ESTRATTORE ARIA POSTERIORE 1 PROFILO, BLU SATINATO	9169-AB0-01T	KIT INTERNI 1 CUFFIA NERO
9169-AE0-07A	ESTRATTORE ARIA POSTERIORE 1 PROFILO, VERDE OPACO	9169-AB1-01T	KIT INTERNI 1 CUFFIA NERO GIALLO FLUO
9169-AE0-10A	ESTRATTORE ARIA POSTERIORE 1 PROFILO, ANTRACITE SATINATO	9169-AZ0-01E	LISTELLO DENTELLATO CHIUSURA MICROMETRICA
9169-AE0-14A	ESTRATTORE ARIA POSTERIORE 1 PROFILO, BIANCO		
9169-AE0-78A	ESTRATTORE ARIA POSTERIORE 1 PROFILO, GRIGIO		
9169-AB0-01T	KIT INTERNI 1 CUFFIA NERO		
9169-AZ0-01E	LISTELLO DENTELLATO CHIUSURA MICROMETRICA		
9169-AW0-01T	ELASTICO FERMA CINTURINO VERDE BIANCO ROSSO		
the second se			and the second se



127 DEEP

TAGLIE: XS 53-54 cm S 55-56 cm M 57-58 cm L 59 cm XL 60 cm XXL 61 cm

PESO MEDIO TAGLIA M: 1330 +|- 50 gr

CARTONE DA 6 CASCHI

SICUREZZA: · Omolog. ECE R22.06

· Fibbia micrometrica

CALOTTA: · Due misure di calotta esterna · Calotta High Performance Terpolymer • Verniciatura antigraffio • Air Stream System

VISIERA:

- Visiera lunga antigraffio
 Predisposizione Pinlock
- Visiera a sgancio rapido Visiera basculante
- · Visiera interna parasole

INTERNI:

- Interni removibili
 Interni termoformati
- esagonali Interni ExtraCool
- · Interni alta visibilità

ACCESSORI:

- · Spoiler extra in dotazione · Predisposizione interfono
- Anello antifurto al
- Elastico fermacinturino Predisposto per l'uso di occhiali



6

127 DEEP

Il jet sportivo. Il design della calotta è aerodinamicamente ottimizzato per ridurre la resistenza dell'aria, e allo stesso tempo ottimizzare il flusso d'aria incanalato nelle prese d'aria frontali a doppia regolazione. Il casco è equipaggiato con uno spoiler posteriore per la guida cittadina che è facilmente sostituibile con lo spoiler dalla superfice estesa per migliorare la stabilità a velocità sostenute che è incluso nella confezione. Il casco, realizzato in due misure di calotta esterna per un miglior comfort di calzata, è dotato di interni termoformati esagonali dal tessuto Extracool, con

predisposizione interfono e per l'uso di occhiali. L'ampia visiera esterna, basculate per una migliore aderenza alle guarnizioni, dotata di profili aerodinamici è predisposta Pinlock 70, la visiera parasole interna a scomparsa è azionabile con il cursore laterale. Fibbia micrometrica, elastico fermacinturino tricolore e anello antifurto completano le dotazioni.





SPOILER EXTRA IN DOTAZIONE

Il 127 è fornito di due spoiler posteriori facilmente intercambiabili. Uno, più corto, montato sul casco ed uno, dalla superfice estesa, per migliorare stabilità e aerodinamicità.



INTERNI EXTRACOOL

Gli interni totalmente removibili e lavabili. sono realizzati con tessuti EXTRACOOL estremamente soffici al contatto con la pelle, traspiranti e antibatterici. Realizzati con top termoformato dalla forma esagonale.

VISIERA INTERNA PARASOLE A SCOMPARSA

La visiera interna parasole a scomparsa del 127 costituisce un ottimo schermo parasole comodo e facile da utilizzare. È sufficiente abbassarla per utilizzarla oppure sollevarla per escluderla dal campo visivo e ritornare ad una visuale tradizionale. Il cursore di attivazione della visiera interna parasole a scomparsa è posizionato sulla parte sinistra della calotta.



RICAMBI 127A-ALV					
CODICE	DESCRIZIONE	CODICE	DESCRIZIONE		
9127-AL1-00P	VISIERA LUNGA TRASPARENTE PINLOCK PREPARED	9127-AD1-01T	SPOILER POSTERIORE ESTESO NERO TRASPARENTE OPACO		
9127-AI2-00Z	VISIERA INTERNA FUME' 50%	9127-AB0-01T	KIT INTERNI 1 CUFFIA, 2 GUANCIALE, NERO		
9127-AK0-01E	KIT FISSAGGIO VISIERA 2 MECCANISMO, 2 VITE, NERO INIEZIONE	9127-AG0-01T	COPPIA GUANCIALI NERO		
9127-AP0-01E	PRESE ARIA ANTERIORI 2 BASE, 2 COPERTURA SCORREVOLE, NERO INIEZIONE	9127-AZ0-01E	LISTELLO DENTELLATO CHIUSURA MICROMETRICA		
9127-AD0-01A	SPOILER POSTERIORE NERO OPACO	9127-AW0-01T	ELASTICO FERMA CINTURINO VERDE BIANCO ROSSO		
	RICAMBI 127G-ALV		RICAMBI 127X-ALV		
DESCRIZIONE			DESCRIZIONE		
9127-AL1-00P	VISIERA LUNGA TRASPARENTE PINLOCK PREPARED	9127-AL1-00P	VISIERA LUNGA TRASPARENTE PINLOCK PREPARED		
9127-AI2-00Z	VISIERA INTERNA FUME' 50%	9127-AI2-00Z	VISIERA INTERNA FUME' 50%		
9127-AK0-01E	KIT FISSAGGIO VISIERA 2 MECCANISMO, 2 VITE, NERO INIEZIONE	9127-AK0-01E	KIT FISSAGGIO VISIERA 2 MECCANISMO, 2 VITE, NERO INIEZIONE		
9127-AP0-01E	PRESE ARIA ANTERIORI 2 BASE, 2 COPERTURA SCORREVOLE, NERO INIEZIONE	9127-AP0-01E	PRESE ARIA ANTERIORI 2 BASE, 2 COPERTURA SCORREVOLE, NERO INIEZIONE		
9127-AD0-01T	SPOILER POSTERIORE NERO TRASPARENTE OPACO	9127-AD0-01T	SPOILER POSTERIORE NERO TRASPARENTE OPACO		
9127-AD1-19T	SPOILER POSTERIORE ESTESO GIALLO FLUO TRASPARENTE OPACO	9127-AD1-93T	SPOILER POSTERIORE ESTESO GIALLO FLUO TRASPARENTE		
9127-AD1-03T	SPOILER POSTERIORE ESTESO ROSSO TRASPARENTE OPACO	9127-AD1-03T	SPOILER POSTERIORE ESTESO ROSSO TRASPARENTE OPACO		
9127-AB0-01T	KIT INTERNI 1 CUFFIA, 2 GUANCIALE, NERO	9127-AB0-01T	KIT INTERNI 1 CUFFIA, 2 GUANCIALE, NERO		
9127-AG0-01T	COPPIA GUANCIALI NERO	9127-AG0-01T	COPPIA GUANCIALI NERO		
9127-AZ0-01E	LISTELLO DENTELLATO CHIUSURA MICROMETRICA	9127-AZ0-01E	LISTELLO DENTELLATO CHIUSURA MICROMETRICA		
	ELASTICO FERMA CINTURINO VERDE BIANCO ROSSO	9127-AW0-01T	ELASTICO FERMA CINTURINO VERDE BIANCO ROSSO		



127A DEEP MONO Nero opaco 127A-ALV-01



127A DEEP MONO

Bianco 127A-ALV-14



127A DEEP MONO Petrolio satinato 127A-ALV-28



127G DEEP RACE Grafite Rosso opaco 127G-ALV-03





127G DEEP RACE Grafite Giallo fluo opaco 127G-ALV-19



127X DEEP FREAKER

Nero Rosso opaco 127X-ALV-03



127X DEEP FREAKER Nero Giallo fluo 127X-ALV-93



125 VIPER

TAGLIE: XS 53-54 cm S 55-56 cm M 57-58 cm L 59 cm XL 60 cm XXL 61 cm

PESO MEDIO TAGLIA M: 1200 +|- 50 gr

CARTONE DA 6 CASCHI

SICUREZZA: · Omolog. ECE R22.05 · Fibbia micrometrica

CALOTTA: Calotta High Performance Terpolymer
Verniciatura antigraffio
Air Stream System

VISIERA:

- · Visiera lunga antigraffio
 · Visiera a sgancio rapido
- · Occhiale interno parasole

INTERNI:

- Interni removibili
 Interni termoformati
- · Interni alta visibilità

ACCESSORI: · Elastico fermacinturino



125 VIPER

Casco ergonomico e confortevole, il 125 è un demijet piuttosto coprente. E' dotato di visiera esterna lunga e di occhiale interno a scomparsa extra fumé. Dispone inoltre di un sistema di aerazione che sfrutta la presa d'aria anteriore e gli estrattori posteriori, di interni estraibili e lavabili, arricchiti dalle bande riflettenti posteriori per migliorare la sicurezza passiva.

















INTERNI

Cli interni della gamma 125, totalmente estraibili e lavabili, sono realizzati con tessuti estremamente soffici al contatto con la pelle, per una totale comodità in ogni condizione di guida e termoformormati per offrire il miglior confort di calzata.

VISIERA

Per una migliore visuale, anche quella laterale, la visiera è stata realizzata con una superfice ampliata, incrementando sicurezza e comfort di guida. La visiera è a sgancio rapido, smontabile facilmente e rapidamente senza l'ausilio di utensili.





OCCHIALE INTERNO PARASOLE A SCOMPARSA

Cli occhiali interni oscurati a scomparsa del 125 costituiscono un ottimo schermo parasole comodo e facile da utilizzare. È sufficiente abbassarli per utilizzarli oppure sollevarli per escluderli dal campo visivo e ritornare ad una visuale tradizionale. Il cursore di attivazione dell'occhiale interno parasole a scomparsa è posizionato sulla parte sinistra della calotta.

RICAMBI 125A-ALV, 125G-ALV, 125X-ALV			
CODICE	DESCRIZIONE	CODICE	DESCRIZIONE
9125-AL1-00Z	VISIERA TRASPARENTE	9125-AJ0-01E	KIT MOVIMENTO OCCHIALE INTERNO 1 VITE, 1 LEVA, 1 GHIERA, NERO INIEZIONE
9125-AL3-00Z	VISIERA FUME' 75%	9125-AP0-01A	PRESA ARIA FRONTALE 1 BASE, 1 COPERTURA SCORREVOLE, NERO INIEZIONE
9125-AL5-00Z	VISIERA SPECCHIATA	9125-AB0-18T	KIT INTERNI 1 CUFFIA, GRIGIO
9125-AI3-00Z	OCCHIALE INTERNO FUME' 75%	9125-AW0-01T	ELASTICO FERMA CINTURINO VERDE BIANCO ROSSO
9125-AK0-01E	KIT FISSAGGIO VISIERA 2 MECCANISMO NERO INIEZIONE	9125-AZ0-01E	LISTELLO DENTELLATO CHIUSURA MICROMETRICA



125A VIPER MONO Antracite satinato 125A-ALV-10



125A VIPER MONO Bianco 125A-ALV-14



125A VIPER MONO Nero opaco 125A-ALV-01



125A VIPER MONO Grigio 125A-ALV-78



125A VIPER MONO Blu satinato 125A-ALV-06



125A VIPER MONO Verde opaco 125A-ALV-07



125G VIPER BICO Viola Bianco opaco 125G-ALV-16



125G VIPER BICO Grafite Bianco 125G-ALV-88



125X VIPER RACE Nero Rosso opaco 125X-ALV-03



Grafite Giallo fluo opaco 125X-ALV-19



167 FLO

TAGLIE: XXS 51-52 cm XS 53-54 cm S 55 cm M1 56 cm M2 57-58 cm L 59 cm XL 60 cm XXL 61 cm

PESO MEDIO TAGLIA M: 1050 +|- 50 gr

CARTONE DA 6 CASCHI

SICUREZZA: · Omolog. ECE R22.06 · Fibbia micrometrica

CALOTTA: · Tre misure di calotta esterna Calotta High Performance Terpolymer Verniciatura antigraffio
 Air Stream System

VISIERA:

- · Visiera lunga antigraffio
- Visiera sagomata antigraffio
 Visiere intercambiabili

INTERNI:

- Interni removibili
 Interni termoformati
- esagonali Interni ExtraCool
- Interni alta visibilità

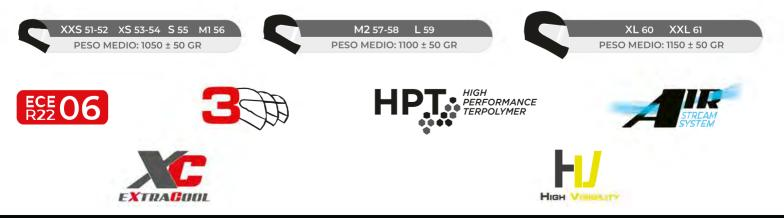
ACCESSORI:

- · Anello antifurto al



167 FL0

Ingegnerizzato dal suo predecessore 107 FLORENCE il 167 FLO è il nuovo riferimento per i tuoi percorsi urbani. Progettato in 3 misure di calotta esterna e un totale di 8 taglie garantisce il massimo comfort di calzata abbinato a sicurezza, leggerezza e design compatto. Caratterizzato dalla intercambiabilità della visiera: lunga, per una maggiore protezione dal vento o sagomata, per un look più accattivante. Dispone di sistema di ventilazione AIR STREAM SYSTEM, interni termoformati esagonali con tessuto ExtraCool totalmente estraibili e lavabili con bande alta visibilità. Completano le caratteristiche l'anello antifurto al cinturino, la fibbia micrometrica e l'elastico fermacinturino.







TRE MISURE DI CALOTTA **ESTERNA**

Realizzare modelli in diverse misure di calotta esterna permette di offrire una vestibilità e un comfort di calzata ottimale per tutte le taglie. La calotta di dimensioni ridotte è utile per coprire le taglie più piccole, viceversa la calotta di dimensioni maggiori permette di coprire taglie grandi. Una calotta realizzata appocitamente

Una calotta realizzata appositamente per alcune taglie consente di evitare un eccessivo ingombro del casco indossato.

O

VISIERE INTERCAMBIABILI

Il 167 è fornito di visiera lunga o di visiera sagomata con un unico sistema di fissaggio con blocco anticaduta che rende le visiere intercambiabili tra loro. La visiera sagomata è caratterizzata da una guarnizione perimetrale in gomma ed è fissata ai supporti laterali con rivetti a vista.



INTERNI EXTRACOOL ALTA VISIBILITA'

Realizzati con top termoformato dalla forma esagonale abbinato ad un avvolgente collarino paranuca per offrire il miglior comfort di calzata. Gli interni sono totalmente removibili e lavabili. Gli interni sono realizzati con tessuti EXTRACOOL estremamente soffici al contatto con la pelle, traspiranti e antibatterici. Per aumentare la visibilità e la sicurezza passiva gli interni sono dotati di bande riflettenti alta visibilità.





167A FLO MONO Visiera lunga Visiera sagomata Blu satinato

Blu satinato 167A-ASA-06 167A-ALA-06



Visiera sagomata Antracite Giallo fluo satinato 167G-ASA-19



167G FLO WAY

167A-ASA-24 167A-ALA-24

Visiera lunga

Rosa fluo opaco

167A FLO MONO

Visiera sagomata

Rosa fluo opaco

Visiera lunga Antracite Giallo fluo satinato 167G-ALA-19



Visiera sagomata Bianco Verde Rosso 1671-ASA-14



Visiera sagomata Nero Azzurro Verde opaco 167S-ASA-01



1671 FLO ITALIA

167S FLO JOY



Visiera lunga Bianco Verde Rosso 1671-ALA-14



Visiera lunga Nero Azzurro Verde opaco 167S-ALA-01



Visiera sagomata Nero Rosso opaco 167X-ASA-03



167X FLO TECH



Visiera lunga Nero Rosso opaco 167X-ALA-03



Visiera lunga Giallo fluo Nero 167X-ALA-93



Visiera sagomata Giallo fluo Nero 167X-ASA-93



167X FLO TECH



Visiera sagomata Grigio Arancione 167R-ASA-87



167R FLO STEP



Visiera lunga Grigio Arancione 167R-ALA-87



Visiera sagomata Antracite Rosa satinato 167R-ASA-36



167R FLO STEP



Visiera lunga Antracite Rosa satinato 167R-ALA-36



Visiera sagomata Grigio Fucsia 167R-ASA-95



Visiera sagomata Grigio Verde 167R-ASA-89



167R FLO STEP



Visiera lunga Grigio Fucsia 167R-ALA-95



Visiera lunga Grigio Verde 167R-ALA-89

CEM

167R FLO STEP



CODICE		CODICE	RICAMBI 167A-ASA
CODICE 9167-AL1-00Z	DESCRIZIONE VISIERA LUNGA TRASPARENTE	CODICE 9167-AS1-00Z	DESCRIZIONE VISIERA SAGOMATA TRASPARENTE CON SUPPORTI NERO OPACO
9167-AK1-01E	KIT FISSAGGIO VISIERA 2 NOTTOLINO, 2 MECCANISMO, 2 COPERTURA, NERO INIEZIONE	9167-AK1-01E	KIT FISSAGGIO VISIERA 2 NOTTOLINO, 2 MECCANISMO, 2 COPERTURA, NERO INIEZIONE
9167-AP1-01A	PRESA ARIA ANTERIORE 1 BASE, 1 MECCANISMO, 1 COPERTURA SCORREVOLE, NERO OPACO	9167-AP1-01A	PRESA ARIA ANTERIORE 1 BASE, 1 MECCANISMO, 1 COPERTURA SCORREVOLE, NERO OPACO
9167-AP1-06A	PRESA ARIA ANTERIORE 1 BASE, 1 MECCANISMO, 1 COPERTURA SCORREVOLE, BLU SATINATO	9167-AP1-06A	PRESA ARIA ANTERIORE 1 BASE, 1 MECCANISMO, 1 COPERTURA SCORREVOLE, BLU SATINATO
9167-AP1-07A	PRESA ARIA ANTERIORE 1 BASE, 1 MECCANISMO, 1 COPERTURA SCORREVOLE, VERDE OPACO	9167-AP1-07A	PRESA ARIA ANTERIORE 1 BASE, 1 MECCANISMO, 1 COPERTURA SCORREVOLE, VERDE OPACO
9167-AP1-10A	PRESA ARIA ANTERIORE1 BASE, 1 MECCANISMO, 1 COPERTURA SCORREVOLE, ANTRACITE SATINATO	9167-AP1-10A	PRESA ARIA ANTERIORE1 BASE, 1 MECCANISMO, 1 COPERTURA SCORREVOLE, ANTRACITE SATINATO
9167-AP1-14A	PRESA ARIA ANTERIORE I BASE, 1 MECCANISMO, 1 COPERTURA SCORREVOLE, BIANCO	9167-AP1-14A	PRESA ARIA ANTERIORE1 BASE, 1 MECCANISMO, 1 COPERTURA SCORREVOLE, BIANCO
9167-AP1-24A	PRESA ARIA ANTERIORE1 BASE, 1 MECCANISMO,	9167-AP1-24A	PRESA ARIA ANTERIORE I BASE, I MECCANISMO,
	1 COPERTURA SCORREVOLE, ROSA FLUO OPACO		1 COPERTURA SCORREVOLE, ROSA FLUO OPACO
9167-AE0-01A	ESTRATTORE ARIA POSTERIORE 1 PROFILO, NERO OPACO	9167-AE0-01A	ESTRATTORE ARIA POSTERIORE 1 PROFILO, NERO OPACO
9167-AE0-06A	ESTRATTORE ARIA POSTERIORE 1 PROFILO, BLU SATINATO	9167-AE0-06A	ESTRATTORE ARIA POSTERIORE 1 PROFILO, BLU SATINATO
9167-AE0-07A 9167-AE0-10A	ESTRATTORE ARIA POSTERIORE 1 PROFILO, VERDE OPACO ESTRATTORE ARIA POSTERIORE 1 PROFILO, ANTRACITE SATINATO	9167-AE0-07A 9167-AE0-10A	ESTRATTORE ARIA POSTERIORE 1 PROFILO, VERDE OPACO ESTRATTORE ARIA POSTERIORE 1 PROFILO, ANTRACITE SATINATO
9167-AE0-10A	ESTRATIORE ARIA POSTERIORE 1 PROFILO, ANTRACHE SATINATO	9167-AE0-10A	ESTRATIORE ARIA POSTERIORE 1 PROFILO, ANTRACITE SATINATO
9167-AE0-24A	ESTRATTORE ARIA POSTERIORE 1 PROFILO, ROSA FLUO OPACO	9167-AE0-24A	ESTRATTORE ARIA POSTERIORE 1 PROFILO, ROSA FLUO OPACO
9167-AB1-01T	KIT INTERNI 1 CUFFIA, 2 GUANCIALE, NERO	9167-AB1-01T	KIT INTERNI 1 CUFFIA, 2 GUANCIALE, NERO
9167-AG1-01T	COPPIA GUANCIALI NERO	9167-AG1-01T	COPPIA GUANCIALI NERO
9167-AZ0-01E		9167-AZ0-01E	LISTELLO DENTELLATO CHIUSURA MICROMETRICA
9167-AW0-01T	ELASTICO FERMA CINTURINO VERDE BIANCO ROSSO	9167-AW0-01T	ELASTICO FERMA CINTURINO VERDE BIANCO ROSSO
	RICAMBI 167G-ALA		RICAMBI 167G-ASA
	DESCRIZIONE	CODICE	DESCRIZIONE
9167-AL1-00Z	VISIERA LUNGA TRASPARENTE	9167-AS1-00Z	VISIERA SAGOMATA TRASPARENTE CON SUPPORTI NERO OPACO
9167-AK1-01E	KIT FISSAGGIO VISIERA 2 NOTTOLINO, 2 MECCANISMO, 2 COPERTURA, NERO INIEZIONE	9167-AK1-01E	KIT FISSAGGIO VISIERA 2 NOTTOLINO, 2 MECCANISMO, 2 COPERTURA, NERO INIEZIONE
9167-AP1-10A	PRESA ARIA ANTERIORE I BASE, I MECCANISMO,	9167-AP1-10A	PRESA ARIA ANTERIORE1 BASE, 1 MECCANISMO,
9167-AE0-01A	1 COPERTURA SCORREVOLE, ANTRACITE SATINATO ESTRATTORE ARIA POSTERIORE 1 PROFILO, NERO OPACO	9167-AE0-01A	1 COPERTURA SCORREVOLE, ANTRACITE SATINATO ESTRATTORE ARIA POSTERIORE 1 PROFILO, NERO OPACO
9167-AB1-01T	KIT INTERNI 1 CUFFIA, 2 GUANCIALE, NERO	9167-AB1-01T	KIT INTERNI 1 CUFFIA, 2 GUANCIALE, NERO
9167-AG1-01T	COPPIA GUANCIALI NERO	9167-AG1-01T	COPPIA GUANCIALI NERO
9167-AZ0-01E	LISTELLO DENTELLATO CHIUSURA MICROMETRICA	9167-AZ0-01E	LISTELLO DENTELLATO CHIUSURA MICROMETRICA
9167-AW0-01T	ELASTICO FERMA CINTURINO VERDE BIANCO ROSSO	9167-AW0-01T	ELASTICO FERMA CINTURINO VERDE BIANCO ROSSO
_			
	RICAMBI 1671-ALA	CODICE	RICAMBI 1671-ASA
9167-AL1-00Z	DESCRIZIONE VISIERA LUNGA TRASPARENTE	CODICE 9167-AS1-00Z	DESCRIZIONE VISIERA SAGOMATA TRASPARENTE CON SUPPORTI NERO OPACO
9167-AK1-01E	KIT FISSAGGIO VISIERA 2 NOTTOLINO, 2 MECCANISMO, 2 COPERTURA, NERO INIEZIONE	9167-AK1-01E	KIT FISSAGGIO VISIERA 2 NOTTOLINO, 2 MECCANISMO, 2 COPERTURA, NERO INIEZIONE
9167-AP1-14A	PRESA ARIA ANTERIORE1 BASE, 1 MECCANISMO, 1 COPERTURA SCORREVOLE, BIANCO	9167-AP1-14A	PRESA ARIA ANTERIORE1 BASE, 1 MECCANISMO, 1 COPERTURA SCORREVOLE, BIANCO
9167-AE0-14A	ESTRATTORE ARIA POSTERIORE 1 PROFILO, BIANCO	9167-AE0-14A	ESTRATTORE ARIA POSTERIORE 1 PROFILO, BIANCO
9167-AB1-01T	KIT INTERNI 1 CUFFIA, 2 GUANCIALE, NERO	9167-AB1-01T	KIT INTERNI 1 CUFFIA, 2 GUANCIALE, NERO
9167-AG1-01T	COPPIA GUANCIALI NERO	9167-AG1-01T	COPPIA GUANCIALI NERO LISTELLO DENTELLATO CHIUSURA MICROMETRICA
9167-AZ0-01E 9167-AW0-01T	LISTELLO DENTELLATO CHIUSURA MICROMETRICA ELASTICO FERMA CINTURINO VERDE BIANCO ROSSO	9167-AZ0-01E 9167-AW0-01T	ELASTICO FERMA CINTURINO VERDE BIANCO ROSSO
	RICAMBI 167R-ALA		RICAMBI 167R-ASA
	DESCRIZIONE	CODICE	DESCRIZIONE
9167-AL1-00Z	VISIERA LUNGA TRASPARENTE KIT FISSAGGIO VISIERA 2 NOTTOLINO, 2 MECCANISMO, 2 COPERTURA, NERO INIEZIONE	9167-AS1-00Z	
0107 41/1 015		0107 41/1 015	
9167-AK1-01E 9167-AP1-01A		9167-AK1-01E 9167-AP1-01A	KIT FISSAGGIO VISIERA 2 NOTTOLINO, 2 MECCANISMO, 2 COPERTURA, NERO INIEZIONE
9167-AK1-01E 9167-AP1-01A 9167-AP1-83A	PRESA ARIA ANTERIORE I BASE, I MECCANISMO, I COPERTURA SCORREVOLE, NERO OPACO PRESA ARIA ANTERIORE I BASE, I MECCANISMO, I COPERTURA SCORREVOLE, NERO	9167-AK1-01E 9167-AP1-01A 9167-AP1-83A	
9167-AP1-01A	PRESA ARIA ANTERIORE 1 BASE, 1 MECCANISMO, 1 COPERTURA SCORREVOLE, NERO OPACO	9167-AP1-01A	KIT FISSAGGIO VISIERA 2 NOTTOLINO, 2 MECCANISMO, 2 COPERTURA, NERO INIEZIONE PRESA ARIA ANTERIORE 1 BASE, 1 MECCANISMO, 1 COPERTURA SCORREVOLE, NERO OPACO
9167-AP1-01A 9167-AP1-83A	PRESA ARIA ANTERIORE I BASE, 1 MECCANISMO, 1 COPERTURA SCORREVOLE, NERO OPACO PRESA ARIA ANTERIORE I BASE, 1 MECCANISMO, 1 COPERTURA SCORREVOLE, NERO	9167-AP1-01A 9167-AP1-83A	KIT FISSAGGIO VISIERA 2 NOTTOLINO, 2 MECCANISMO, 2 COPERTURA, NERO INIEZIONE PRESA ARIA ANTERIORE 1 BASE, 1 MECCANISMO, 1 COPERTURA SCORREVOLE, NERO PRESA ARIA ANTERIORE 1 BASE, 1 MECCANISMO, 1 COPERTURA SCORREVOLE, NERO
9167-AP1-01A 9167-AP1-83A 9167-AE0-01A 9167-AE0-83A 9167-AB1-01T	PRESA ARIA ANTERIORE I BASE, I MECCANISMO, I COPERTURA SCORREVOLE, NERO OPACO PRESA ARIA ANTERIORE I BASE, I MECCANISMO, I COPERTURA SCORREVOLE, NERO ESTRATTORE ARIA POSTERIORE I PROFILO, NERO OPACO ESTRATTORE ARIA POSTERIORE I PROFILO, NERO KIT INTERNI I CUFFIA, 2 GUANCIALE, NERO	9167-AP1-01A 9167-AP1-83A 9167-AE0-01A 9167-AE0-83A 9167-AB1-01T	KIT FISSAGGIO VISIERA 2 NOTTOLINO, 2 MECCANISMO, 2 COPERTURA, NERO INIEZIONE PRESA ARIA ANTERIORE I BASE, I MECCANISMO, I COPERTURA SCORREVOLE, NERO OPACO PRESA ARIA ANTERIORE I BASE, I MECCANISMO, I COPERTURA SCORREVOLE, NERO ESTRATTORE ARIA POSTERIORE 1 PROFILO, NERO OPACO ESTRATTORE ARIA POSTERIORE 1 PROFILO, NERO KIT INTERNI 1 CUFFIA, 2 GUANCIALE, NERO
9167-AP1-01A 9167-AP1-83A 9167-AE0-01A 9167-AE0-83A 9167-AB1-01T 9167-AG1-01T	PRESA ARIA ANTERIORE I BASE, I MECCANISMO, I COPERTURA SCORREVOLE, NERO OPACO PRESA ARIA ANTERIORE I BASE, I MECCANISMO, I COPERTURA SCORREVOLE, NERO ESTRATTORE ARIA POSTERIORE I PROFILO, NERO OPACO ESTRATTORE ARIA POSTERIORE I PROFILO, NERO KIT INTERNI I CUFFIA, 2 GUANCIALE, NERO COPPIA GUANCIALI NERO	9167-AP1-01A 9167-AP1-83A 9167-AE0-01A 9167-AE0-83A 9167-AB1-01T 9167-AG1-01T	KIT FISSAGGIO VISIERA 2 NOTTOLINO, 2 MECCANISMO, 2 COPERTURA, NERO INIEZIONE PRESA ARIA ANTERIORE I BASE, I MECCANISMO, I COPERTURA SCORREVOLE, NERO OPACO PRESA ARIA ANTERIORE I BASE, I MECCANISMO, I COPERTURA SCORREVOLE, NERO ESTRATTORE ARIA POSTERIORE I PROFILO, NERO OPACO ESTRATTORE ARIA POSTERIORE I PROFILO, NERO KIT INTERNI I CUFFIA, 2 GUANCIALE, NERO COPPIA GUANCIALI NERO
9167-AP1-01A 9167-AP1-83A 9167-AE0-01A 9167-AE0-83A 9167-AE0-83A 9167-AE1-01T 9167-AC1-01T 9167-AZ0-01E	PRESA ARIA ANTERIORE I BASE, I MECCANISMO, I COPERTURA SCORREVOLE, NERO OPACO PRESA ARIA ANTERIORE I BASE, I MECCANISMO, I COPERTURA SCORREVOLE, NERO ESTRATTORE ARIA POSTERIORE I PROFILO, NERO OPACO ESTRATTORE ARIA POSTERIORE I PROFILO, NERO KIT INTERNI I CUFFIA, 2 GUANCIALE, NERO COPPIA GUANCIALI NERO LISTELLO DENTELLATO CHIUSURA MICROMETRICA	9167-AP1-01A 9167-AP1-83A 9167-AE0-01A 9167-AE0-83A 9167-AB1-01T 9167-AG1-01T 9167-AZ0-01E	KIT FISSAGGIO VISIERA 2 NOTTOLINO, 2 MECCANISMO, 2 COPERTURA, NERO INIEZIONE PRESA ARIA ANTERIORE I BASE, I MECCANISMO, I COPERTURA SCORREVOLE, NERO OPACO PRESA ARIA ANTERIORE I BASE, I MECCANISMO, I COPERTURA SCORREVOLE, NERO ESTRATTORE ARIA POSTERIORE I PROFILO, NERO OPACO ESTRATTORE ARIA POSTERIORE I PROFILO, NERO KIT INTERNI I CUFFIA, 2 GUANCIALE, NERO COPPIA GUANCIALI NERO LISTELLO DENTELLATO CHIUSURA MICROMETRICA
9167-AP1-01A 9167-AP1-83A 9167-AE0-01A 9167-AE0-83A 9167-AB1-01T 9167-AG1-01T	PRESA ARIA ANTERIORE I BASE, I MECCANISMO, I COPERTURA SCORREVOLE, NERO OPACO PRESA ARIA ANTERIORE I BASE, I MECCANISMO, I COPERTURA SCORREVOLE, NERO ESTRATTORE ARIA POSTERIORE I PROFILO, NERO OPACO ESTRATTORE ARIA POSTERIORE I PROFILO, NERO KIT INTERNI I CUFFIA, 2 GUANCIALE, NERO COPPIA GUANCIALI NERO	9167-AP1-01A 9167-AP1-83A 9167-AE0-01A 9167-AE0-83A 9167-AB1-01T 9167-AG1-01T	KIT FISSAGGIO VISIERA 2 NOTTOLINO, 2 MECCANISMO, 2 COPERTURA, NERO INIEZIONE PRESA ARIA ANTERIORE I BASE, I MECCANISMO, I COPERTURA SCORREVOLE, NERO OPACO PRESA ARIA ANTERIORE I BASE, I MECCANISMO, I COPERTURA SCORREVOLE, NERO ESTRATTORE ARIA POSTERIORE I PROFILO, NERO OPACO ESTRATTORE ARIA POSTERIORE I PROFILO, NERO KIT INTERNI I CUFFIA, 2 GUANCIALE, NERO COPPIA GUANCIALI NERO
9167-AP1-01A 9167-AP1-83A 9167-AE0-01A 9167-AE0-83A 9167-AE0-83A 9167-AE1-01T 9167-AC1-01T 9167-AZ0-01E	PRESA ARIA ANTERIORE I BASE, I MECCANISMO, I COPERTURA SCORREVOLE, NERO OPACO PRESA ARIA ANTERIORE I BASE, I MECCANISMO, I COPERTURA SCORREVOLE, NERO ESTRATTORE ARIA POSTERIORE I PROFILO, NERO OPACO ESTRATTORE ARIA POSTERIORE I PROFILO, NERO KIT INTERNI I CUFFIA, 2 GUANCIALE, NERO COPPIA GUANCIALI NERO LISTELLO DENTELLATO CHIUSURA MICROMETRICA	9167-AP1-01A 9167-AP1-83A 9167-AE0-01A 9167-AE0-83A 9167-AB1-01T 9167-AG1-01T 9167-AZ0-01E	KIT FISSAGGIO VISIERA 2 NOTTOLINO, 2 MECCANISMO, 2 COPERTURA, NERO INIEZIONE PRESA ARIA ANTERIORE I BASE, I MECCANISMO, I COPERTURA SCORREVOLE, NERO OPACO PRESA ARIA ANTERIORE I BASE, I MECCANISMO, I COPERTURA SCORREVOLE, NERO ESTRATTORE ARIA POSTERIORE I PROFILO, NERO OPACO ESTRATTORE ARIA POSTERIORE I PROFILO, NERO KIT INTERNI I CUFFIA, 2 GUANCIALE, NERO COPPIA GUANCIALI NERO LISTELLO DENTELLATO CHIUSURA MICROMETRICA ELASTICO FERMA CINTURINO VERDE BIANCO ROSSO
9167-AP1-01A 9167-AP1-83A 9167-AE0-01A 9167-AE0-83A 9167-AE0-83A 9167-AE1-01T 9167-AC1-01T 9167-AZ0-01E	PRESA ARIA ANTERIORE I BASE, I MECCANISMO, I COPERTURA SCORREVOLE, NERO OPACO PRESA ARIA ANTERIORE I BASE, I MECCANISMO, I COPERTURA SCORREVOLE, NERO ESTRATTORE ARIA POSTERIORE I PROFILO, NERO OPACO ESTRATTORE ARIA POSTERIORE I PROFILO, NERO KIT INTERNI I CUFFIA, 2 GUANCIALE, NERO COPPIA GUANCIALI NERO LISTELLO DENTELLATO CHIUSURA MICROMETRICA ELASTICO FERMA CINTURINO VERDE BIANCO ROSSO	9167-AP1-01A 9167-AP1-83A 9167-AE0-01A 9167-AE0-83A 9167-AB1-01T 9167-AG1-01T 9167-AZ0-01E	KIT FISSAGGIO VISIERA 2 NOTTOLINO, 2 MECCANISMO, 2 COPERTURA, NERO INIEZIONE PRESA ARIA ANTERIORE I BASE, I MECCANISMO, I COPERTURA SCORREVOLE, NERO OPACO PRESA ARIA ANTERIORE I BASE, I MECCANISMO, I COPERTURA SCORREVOLE, NERO ESTRATTORE ARIA POSTERIORE I PROFILO, NERO OPACO ESTRATTORE ARIA POSTERIORE I PROFILO, NERO KIT INTERNI I CUFFIA, 2 GUANCIALE, NERO COPPIA GUANCIALI NERO LISTELLO DENTELLATO CHIUSURA MICROMETRICA
9167-AP1-01A 9167-AP1-83A 9167-AE0-01A 9167-AE0-83A 9167-AE0-83A 9167-AE1-01T 9167-AC1-01T 9167-AZ0-01E	PRESA ARIA ANTERIORE I BASE, I MECCANISMO, I COPERTURA SCORREVOLE, NERO OPACO PRESA ARIA ANTERIORE I BASE, I MECCANISMO, I COPERTURA SCORREVOLE, NERO ESTRATTORE ARIA POSTERIORE I PROFILO, NERO OPACO ESTRATTORE ARIA POSTERIORE I PROFILO, NERO KIT INTERNI I CUFFIA, 2 GUANCIALE, NERO COPPIA GUANCIALI NERO LISTELLO DENTELLATO CHIUSURA MICROMETRICA ELASTICO FERMA CINTURINO VERDE BIANCO ROSSO RICAMBI 167S-ALA	9167-API-01A 9167-API-83A 9167-AE0-01A 9167-AE0-83A 9167-ABI-01T 9167-ACI-01T 9167-AZ0-01E 9167-AW0-01T	KIT FISSAGGIO VISIERA 2 NOTTOLINO, 2 MECCANISMO, 2 COPERTURA, NERO INIEZIONE PRESA ARIA ANTERIORE I BASE, I MECCANISMO, I COPERTURA SCORREVOLE, NERO OPACO PRESA ARIA ANTERIORE I BASE, I MECCANISMO, I COPERTURA SCORREVOLE, NERO ESTRATTORE ARIA POSTERIORE I PROFILO, NERO OPACO ESTRATTORE ARIA POSTERIORE I PROFILO, NERO OPACO ESTRATTORE ARIA POSTERIORE I PROFILO, NERO KIT INTERNI I CUFFIA, 2 GUANCIALE, NERO COPPIA GUANCIALI NERO LISTELLO DENTELLATO CHIUSURA MICROMETRICA ELASTICO FERMA CINTURINO VERDE BIANCO ROSSO RICAMBI 167S-ASA
9167-AP1-01A 9167-AP1-83A 9167-AE0-01A 9167-AE0-83A 9167-AB1-01T 9167-AC1-01T 9167-AC1-01T 9167-AC0-01E 9167-AW0-01T	PRESA ARIA ANTERIORE I BASE, I MECCANISMO, I COPERTURA SCORREVOLE, NERO OPACO PRESA ARIA ANTERIORE I BASE, I MECCANISMO, I COPERTURA SCORREVOLE, NERO ESTRATTORE ARIA POSTERIORE I PROFILO, NERO OPACO ESTRATTORE ARIA POSTERIORE I PROFILO, NERO KIT INTERNI I CUFFIA, 2 GUANCIALE, NERO COPPIA GUANCIALI NERO LISTELLO DENTELLATO CHIUSURA MICROMETRICA ELASTICO FERMA CINTURINO VERDE BIANCO ROSSO RICAMBI 167S-ALA DESCRIZIONE VISIERA LUNGA TRASPARENTE KIT FISSAGGIO VISIERA 2 NOTTOLINO, 2 MECCANISMO, 2 COPERTURA, NERO INIEZIONE	9167-API-01A 9167-API-83A 9167-AE0-01A 9167-AE0-83A 9167-ABI-01T 9167-AC1-01T 9167-AC1-01T 9167-AC20-01E 9167-AW0-01T CODICE 9167-AS1-00Z 9167-AK1-01E	KIT FISSAGGIO VISIERA 2 NOTTOLINO, 2 MECCANISMO, 2 COPERTURA, NERO INIEZIONE PRESA ARIA ANTERIORE I BASE, I MECCANISMO, I COPERTURA SCORREVOLE, NERO OPACO PRESA ARIA ANTERIORE I BASE, I MECCANISMO, I COPERTURA SCORREVOLE, NERO ESTRATTORE ARIA POSTERIORE I PROFILO, NERO OPACO ESTRATTORE ARIA POSTERIORE I PROFILO, NERO KIT INTERNI I CUFFIA, 2 GUANCIALE, NERO COPPIA GUANCIALI NERO LISTELLO DENTELLATO CHIUSURA MICROMETRICA ELASTICO FERMA CINTURINO VERDE BIANCO ROSSO RICAMBI 167S-ASA DESCRIZIONE VISIERA SAGOMATA TRASPARENTE CON SUPPORTI NERO OPACO KIT FISSAGGIO VISIERA 2 NOTTOLINO, 2 MECCANISMO, 2 COPERTURA, NERO INIEZIONE
9167-AP1-01A 9167-AP1-83A 9167-AE0-01A 9167-AE0-83A 9167-AB1-01T 9167-AC1-01T 9167-AC1-01T 9167-AZ0-01E 9167-AW0-01T 9167-AW0-01T 9167-AL1-00Z 9167-AL1-00Z 9167-AL1-01E 9167-AP1-01A	PRESA ARIA ANTERIORE I BASE, I MECCANISMO, I COPERTURA SCORREVOLE, NERO OPACO PRESA ARIA ANTERIORE I BASE, I MECCANISMO, I COPERTURA SCORREVOLE, NERO ESTRATTORE ARIA POSTERIORE I PROFILO, NERO OPACO ESTRATTORE ARIA POSTERIORE I PROFILO, NERO KIT INTERNI I CUFFIA, 2 GUANCIALE, NERO COPPIA GUANCIALI NERO LISTELLO DENTELLATO CHIUSURA MICROMETRICA ELASTICO FERMA CINTURINO VERDE BIANCO ROSSO RICAMBI 167S-ALA DESCRIZIONE VISIERA LUNGA TRASPARENTE KIT FISSAGGIO VISIERA 2 NOTTOLINO, 2 MECCANISMO, 2 COPERTURA, NERO INIEZIONE PRESA ARIA ANTERIOREI BASE, I MECCANISMO, 1 COPERTURA SCORREVOLE, NERO OPACO	9167-API-01A 9167-API-83A 9167-AE0-01A 9167-AE0-83A 9167-ABI-01T 9167-AC1-01T 9167-AC1-01T 9167-AC1-01T 9167-AC1-01T 9167-AS1-00Z 9167-AS1-00Z 9167-AK1-01E 9167-API-01A	KIT FISSAGGIO VISIERA 2 NOTTOLINO, 2 MECCANISMO, 2 COPERTURA, NERO INIEZIONE PRESA ARIA ANTERIORE I BASE, I MECCANISMO, I COPERTURA SCORREVOLE, NERO OPACO PRESA ARIA ANTERIORE I BASE, I MECCANISMO, I COPERTURA SCORREVOLE, NERO ESTRATTORE ARIA POSTERIORE I PROFILO, NERO OPACO ESTRATTORE ARIA POSTERIORE I PROFILO, NERO KIT INTERNI I CUFFIA, 2 GUANCIALE, NERO COPPIA GUANCIALI NERO LISTELLO DENTELLATO CHIUSURA MICROMETRICA ELASTICO FERMA CINTURINO VERDE BIANCO ROSSO RICAMBI 167S-ASA DESCRIZIONE VISIERA SAGOMATA TRASPARENTE CON SUPPORTI NERO OPACO KIT FISSAGGIO VISIERA 2 NOTTOLINO, 2 MECCANISMO, 2 COPERTURA, NERO INIEZIONE PRESA ARIA ANTERIORE I BASE, 1 MECCANISMO, 1 COPERTURA SCORREVOLE, NERO OPACO
9167-AP1-01A 9167-AP1-83A 9167-AE0-01A 9167-AE0-83A 9167-AB1-01T 9167-AC1-01T 9167-AC1-01T 9167-AZ0-01E 9167-AW0-01T 9167-AL1-00Z 9167-AL1-00Z 9167-AL1-01A 9167-AP1-01A 9167-AP1-01A	PRESA ARIA ANTERIORE I BASE, I MECCANISMO, I COPERTURA SCORREVOLE, NERO OPACO PRESA ARIA ANTERIORE I BASE, I MECCANISMO, I COPERTURA SCORREVOLE, NERO ESTRATTORE ARIA POSTERIORE I PROFILO, NERO OPACO ESTRATTORE ARIA POSTERIORE I PROFILO, NERO KIT INTERNI I CUFFIA, 2 GUANCIALE, NERO COPPIA GUANCIALI NERO LISTELLO DENTELLATO CHIUSURA MICROMETRICA ELASTICO FERMA CINTURINO VERDE BIANCO ROSSO RICAMBI 167S-ALA DESCRIZIONE VISIERA LUNGA TRASPARENTE KIT FISSAGGIO VISIERA 2 NOTTOLINO, 2 MECCANISMO, 2 COPERTURA, NERO INIEZIONE PRESA ARIA ANTERIOREI BASE, I MECCANISMO, 1 COPERTURA SCORREVOLE, NERO OPACO ESTRATTORE ARIA POSTERIORE I PROFILO, NERO OPACO	9167-API-01A 9167-API-83A 9167-AE0-01A 9167-AE0-83A 9167-AG1-01T 9167-AC1-01T 9167-AC1-01T 9167-AC1-01T 9167-AS1-00Z 9167-AS1-00Z 9167-AS1-00Z 9167-API-01A 9167-AE0-01A	KIT FISSAGGIO VISIERA 2 NOTTOLINO, 2 MECCANISMO, 2 COPERTURA, NERO INIEZIONE PRESA ARIA ANTERIORE 1 BASE, 1 MECCANISMO, 1 COPERTURA SCORREVOLE, NERO OPACO PRESA ARIA ANTERIORE 1 BASE, 1 MECCANISMO, 1 COPERTURA SCORREVOLE, NERO ESTRATTORE ARIA POSTERIORE 1 PROFILO, NERO OPACO ESTRATTORE ARIA POSTERIORE 1 PROFILO, NERO KIT INTERNI 1 CUFFIA, 2 GUANCIALE, NERO COPPIA GUANCIALI NERO LISTELLO DENTELLATO CHIUSURA MICROMETRICA ELASTICO FERMA CINTURINO VERDE BIANCO ROSSO COPERDA COMPARIA CINTURINO VERDE BIANCO ROSSO COPERDA CINTURINO VERDE BIANCO ROSSO COPERDA CINTURINO VERDE BIANCO ROSSO COPERDA CINTURINO VERDE BIANCO ROSSO COPERDA RAMA CINTURINO VERDE BIANCO ROSSO
9167-AP1-01A 9167-AP1-83A 9167-AE0-01A 9167-AE0-83A 9167-AB1-01T 9167-AC1-01T 9167-AC1-01T 9167-AZ0-01E 9167-AW0-01T 9167-AW0-01T 9167-AL1-00Z 9167-AL1-00Z 9167-AL1-01E 9167-AP1-01A	PRESA ARIA ANTERIORE I BASE, I MECCANISMO, I COPERTURA SCORREVOLE, NERO OPACO PRESA ARIA ANTERIORE I BASE, I MECCANISMO, I COPERTURA SCORREVOLE, NERO ESTRATTORE ARIA POSTERIORE I PROFILO, NERO OPACO ESTRATTORE ARIA POSTERIORE I PROFILO, NERO KIT INTERNI I CUFFIA, 2 GUANCIALE, NERO COPPIA GUANCIALI NERO LISTELLO DENTELLATO CHIUSURA MICROMETRICA ELASTICO FERMA CINTURINO VERDE BIANCO ROSSO RICAMBI 167S-ALA DESCRIZIONE VISIERA LUNGA TRASPARENTE KIT FISSAGGIO VISIERA 2 NOTTOLINO, 2 MECCANISMO, 2 COPERTURA, NERO INIEZIONE PRESA ARIA ANTERIOREI BASE, I MECCANISMO, 1 COPERTURA SCORREVOLE, NERO OPACO	9167-API-01A 9167-API-83A 9167-AE0-01A 9167-AE0-83A 9167-ABI-01T 9167-AC1-01T 9167-AC1-01T 9167-AC1-01T 9167-AC1-01T 9167-AS1-00Z 9167-AS1-00Z 9167-AK1-01E 9167-API-01A	KIT FISSAGGIO VISIERA 2 NOTTOLINO, 2 MECCANISMO, 2 COPERTURA, NERO INIEZIONE PRESA ARIA ANTERIORE I BASE, I MECCANISMO, I COPERTURA SCORREVOLE, NERO OPACO PRESA ARIA ANTERIORE I BASE, I MECCANISMO, I COPERTURA SCORREVOLE, NERO ESTRATTORE ARIA POSTERIORE I PROFILO, NERO OPACO ESTRATTORE ARIA POSTERIORE I PROFILO, NERO KIT INTERNI I CUFFIA, 2 GUANCIALE, NERO COPPIA GUANCIALI NERO LISTELLO DENTELLATO CHIUSURA MICROMETRICA ELASTICO FERMA CINTURINO VERDE BIANCO ROSSO RICAMBI 167S-ASA DESCRIZIONE VISIERA SAGOMATA TRASPARENTE CON SUPPORTI NERO OPACO KIT FISSAGGIO VISIERA 2 NOTTOLINO, 2 MECCANISMO, 2 COPERTURA, NERO INIEZIONE PRESA ARIA ANTERIORE I BASE, 1 MECCANISMO, 1 COPERTURA SCORREVOLE, NERO OPACO
9167-AP1-01A 9167-AP1-83A 9167-AE0-01A 9167-AE0-83A 9167-AB1-01T 9167-AC1-01T 9167-AC1-01T 9167-AV0-01T 9167-AW0-01T 9167-AL1-00Z 9167-AL1-00Z 9167-AL1-01A 9167-AP1-01A 9167-AE1-01T	PRESA ARIA ANTERIORE I BASE, I MECCANISMO, I COPERTURA SCORREVOLE, NERO OPACO PRESA ARIA ANTERIORE I BASE, I MECCANISMO, I COPERTURA SCORREVOLE, NERO ESTRATTORE ARIA POSTERIORE I PROFILO, NERO OPACO ESTRATTORE ARIA POSTERIORE I PROFILO, NERO KIT INTERNI I CUFFIA, 2 GUANCIALE, NERO COPPIA GUANCIALI NERO LISTELLO DENTELLATO CHIUSURA MICROMETRICA ELASTICO FERMA CINTURINO VERDE BIANCO ROSSO RICAMBI 167S-ALA DESCRIZIONE VISIERA LUNGA TRASPARENTE KIT FISSAGGIO VISIERA 2 NOTTOLINO, 2 MECCANISMO, 1 COPERTURA, NERO INIEZIONE PRESA ARIA ANTERIOREI BASE, I MECCANISMO, 1 COPERTURA, NERO INIEZIONE PRESA ARIA ANTERIOREI BASE, I MECCANISMO, 1 COPERTURA SCORREVOLE, NERO OPACO ESTRATTORE ARIA POSTERIORE I PROFILO, NERO OPACO KIT INTERNI I CUFFIA, 2 GUANCIALE, NERO	9167-API-01A 9167-API-83A 9167-AE0-01A 9167-AE0-83A 9167-ABI-01T 9167-AC1-01T 9167-AZ0-01E 9167-AZ0-01E 9167-AS1-00Z 9167-AS1-00Z 9167-AF1-01A 9167-AE0-01A 9167-ABI-01T	KIT FISSAGGIO VISIERA 2 NOTTOLINO, 2 MECCANISMO, 2 COPERTURA, NERO INIEZIONE PRESA ARIA ANTERIORE I BASE, 1 MECCANISMO, 1 COPERTURA SCORREVOLE, NERO OPACO PRESA ARIA ANTERIORE I BASE, 1 MECCANISMO, 1 COPERTURA SCORREVOLE, NERO ESTRATTORE ARIA POSTERIORE 1 PROFILO, NERO OPACO ESTRATTORE ARIA POSTERIORE 1 PROFILO, NERO KIT INTERNI 1 CUFFIA, 2 GUANCIALE, NERO COPPIA GUANCIALI NERO LISTELLO DENTELLATO CHIUSURA MICROMETRICA ELASTICO FERMA CINTURINO VERDE BIANCO ROSSO RICAMBI 167S-ASA DESCRIZIONE VISIERA SAGOMATA TRASPARENTE CON SUPPORTI NERO OPACO KIT FISSAGGIO VISIERA 2 NOTTOLINO, 2 MECCANISMO, 2 COPERTURA, NERO INIEZIONE PRESA ARIA ANTERIORE I BASE, 1 MECCANISMO, 1 COPERTURA SCORREVOLE, NERO OPACO KIT FISSAGGIO VISIERA 2 QUANCIALE, NERO
9167-AP1-01A 9167-AP1-83A 9167-AE0-01A 9167-AE0-83A 9167-AB1-01T 9167-AC1-01T 9167-AC1-01T 9167-AV0-01T 9167-AV0-01T 9167-AL1-00Z 9167-AL1-00Z 9167-AP1-01A 9167-AP1-01A 9167-AB1-01T 9167-AC1-01T	PRESA ARIA ANTERIORE I BASE, I MECCANISMO, I COPERTURA SCORREVOLE, NERO OPACO PRESA ARIA ANTERIORE I BASE, I MECCANISMO, I COPERTURA SCORREVOLE, NERO ESTRATTORE ARIA POSTERIORE I PROFILO, NERO OPACO ESTRATTORE ARIA POSTERIORE I PROFILO, NERO KIT INTERNI I CUFFIA, 2 GUANCIALE, NERO COPPIA GUANCIALI NERO LISTELLO DENTELLATO CHIUSURA MICROMETRICA ELASTICO FERMA CINTURINO VERDE BIANCO ROSSO RICAMBI 167S-ALA DESCRIZIONE VISIERA LUNGA TRASPARENTE KIT FISSAGGIO VISIERA 2 NOTTOLINO, 2 MECCANISMO, 2 COPERTURA, NERO INIEZIONE PRESA ARIA ANTERIOREI BASE, 1 MECCANISMO, 1 COPERTURA SCORREVOLE, NERO OPACO ESTRATTORE ARIA POSTERIORE I PROFILO, NERO OPACO KIT INTERNI I CUFFIA, 2 GUANCIALE, NERO COPPIA GUANCIALI NERO VISIERA LUNGA TRASPARENTE KIT FISSAGGIO VISIERA 2 NOTTOLINO, 2 MECCANISMO, 2 COPERTURA, NERO INIEZIONE VISIERA ILUNGA TRASPARENTE KIT FISSAGGIO VISIERA 2 UNOTALIA, NERO INIEZIONE VISIERA ILUNGA TRASPARENTE KIT FISSAGGIO VISIERA 2 UNOTALIA, NERO INIEZIONE VISIERA LUNGA TRASPARENTE KIT FISSAGGIO VISIERA 2 UNOTALIA, NERO INIEZIONE PRESA ARIA ANTERIOREI BASE, 1 MECCANISMO, 1 COPERTURA SCORREVOLE, NERO OPACO ESTRATTORE ARIA POSTERIORE 1 PROFILO, NERO OPACO KIT INTERNI 1 CUFFIA, 2 GUANCIALE, NERO COPPIA GUANCIALI NERO	9167-API-01A 9167-API-83A 9167-AE0-01A 9167-AE0-83A 9167-ABI-01T 9167-AC1-01T 9167-AZ0-01E 9167-AV0-01T CODICE 9167-AS1-00Z 9167-AS1-00Z 9167-API-01A 9167-AE0-01A 9167-AE1-01T	KIT FISSAGGIO VISIERA 2 NOTTOLINO, 2 MECCANISMO, 2 COPERTURA, NERO INIEZIONE PRESA ARIA ANTERIORE I BASE, 1 MECCANISMO, 1 COPERTURA SCORREVOLE, NERO OPACO PRESA ARIA ANTERIORE I BASE, 1 MECCANISMO, 1 COPERTURA SCORREVOLE, NERO ESTRATTORE ARIA POSTERIORE 1 PROFILO, NERO OPACO ESTRATTORE ARIA POSTERIORE 1 PROFILO, NERO OPACO ESTRATTORE ARIA POSTERIORE 1 PROFILO, NERO KIT INTERNI 1 CUFFIA, 2 GUANCIALE, NERO COPPIA GUANCIALI NERO LISTELLO DENTELLATO CHIUSURA MICROMETRICA ELASTICO FERMA CINTURINO VERDE BIANCO ROSSO RICAMBI 167S-ASA DESCRIZIONE VISIERA SAGOMATA TRASPARENTE CON SUPPORTI NERO OPACO KIT FISSAGGIO VISIERA 2 NOTTOLINO, 2 MECCANISMO, 2 COPERTURA, NERO INIEZIONE PRESA ARIA ANTERIORE I BASE, 1 MECCANISMO, 1 COPERTURA SCORREVOLE, NERO OPACO ESTRATTORE ARIA POSTERIORE 1 PROFILO, NERO OPACO KIT INTERNI 1 CUFFIA, 2 GUANCIALE, NERO
9167-AP1-01A 9167-AP1-83A 9167-AE0-01A 9167-AE0-03A 9167-AB1-01T 9167-AC1-01T 9167-AC1-01T 9167-AU-001C 9167-AU-002 9167-AK1-01E 9167-AP1-01A 9167-AE0-01A 9167-AE0-01T 9167-AC1-01T	PRESA ARIA ANTERIORE I BASE, I MECCANISMO, I COPERTURA SCORREVOLE, NERO OPACO PRESA ARIA ANTERIORE I BASE, I MECCANISMO, I COPERTURA SCORREVOLE, NERO ESTRATTORE ARIA POSTERIORE I PROFILO, NERO OPACO ESTRATTORE ARIA POSTERIORE I PROFILO, NERO KIT INTERNI I CUFFIA, 2 GUANCIALE, NERO COPPIA GUANCIALI NERO LISTELLO DENTELLATO CHIUSURA MICROMETRICA ELASTICO FERMA CINTURINO VERDE BIANCO ROSSO RICAMBI 167S-ALA DESCRIZIONE VISIERA LUNGA TRASPARENTE KIT FISSAGGIO VISIERA 2 NOTTOLINO, 2 MECCANISMO, 1 COPERTURA, NERO INIEZIONE PRESA ARIA ANTERIORE I BASE, I MECCANISMO, 1 COPERTURA, NERO INIEZIONE PRESA ARIA ANTERIORE I BASE, I MECCANISMO, 1 COPERTURA SCORREVOLE, NERO OPACO ESTRATTORE ARIA POSTERIORE I PROFILO, NERO OPACO KIT INTERNI I CUFFIA, 2 GUANCIALE, NERO COPPIA GUANCIALI NERO LISTELLO DENTELLATO CHIUSURA MICROMETRICA	9167-API-01A 9167-API-83A 9167-AE0-01A 9167-AE0-83A 9167-AGI-01T 9167-AC1-01T 9167-AZ0-01E 9167-AW0-01T SCODICE 9167-AS1-00Z 9167-AS1-00Z 9167-API-01A 9167-API-01A 9167-API-01A 9167-API-01T 9167-AC1-01T 9167-AZ0-01E	KIT FISSAGGIO VISIERA 2 NOTTOLINO, 2 MECCANISMO, 2 COPERTURA, NERO INIEZIONE PRESA ARIA ANTERIORE I BASE, 1 MECCANISMO, 1 COPERTURA SCORREVOLE, NERO OPACO PRESA ARIA ANTERIORE I BASE, 1 MECCANISMO, 1 COPERTURA SCORREVOLE, NERO ESTRATTORE ARIA POSTERIORE 1 PROFILO, NERO OPACO ESTRATTORE ARIA POSTERIORE 1 PROFILO, NERO OPACO ESTRATTORE ARIA POSTERIORE 1 PROFILO, NERO KIT INTERNI 1 CUFFIA, 2 GUANCIALE, NERO COPPIA GUANCIALI NERO LISTELLO DENTELLATO CHIUSURA MICROMETRICA ELASTICO FERMA CINTURINO VERDE BIANCO ROSSO
9167-AP1-01A 9167-AP1-83A 9167-AE0-01A 9167-AE0-03A 9167-AB1-01T 9167-AC1-01T 9167-AC1-01T 9167-AU-001C 9167-AU-002 9167-AK1-01E 9167-AP1-01A 9167-AE0-01A 9167-AE0-01T 9167-AC1-01T	PRESA ARIA ANTERIORE I BASE, I MECCANISMO, I COPERTURA SCORREVOLE, NERO OPACO PRESA ARIA ANTERIORE I BASE, I MECCANISMO, I COPERTURA SCORREVOLE, NERO ESTRATTORE ARIA POSTERIORE I PROFILO, NERO OPACO ESTRATTORE ARIA POSTERIORE I PROFILO, NERO KIT INTERNI I CUFFIA, 2 GUANCIALE, NERO COPPIA GUANCIALI NERO LISTELLO DENTELLATO CHIUSURA MICROMETRICA ELASTICO FERMA CINTURINO VERDE BIANCO ROSSO RICAMBI 167S-ALA DESCRIZIONE VISIERA LUNGA TRASPARENTE KIT FISSAGGIO VISIERA 2 NOTTOLINO, 2 MECCANISMO, 1 COPERTURA, NERO INIEZIONE PRESA ARIA ANTERIORE I BASE, I MECCANISMO, 1 COPERTURA, NERO INIEZIONE PRESA ARIA ANTERIORE I BASE, I MECCANISMO, 1 COPERTURA SCORREVOLE, NERO OPACO ESTRATTORE ARIA POSTERIORE I PROFILO, NERO OPACO KIT INTERNI I CUFFIA, 2 GUANCIALE, NERO COPPIA GUANCIALI NERO LISTELLO DENTELLATO CHIUSURA MICROMETRICA	9167-API-01A 9167-API-83A 9167-AE0-01A 9167-AE0-83A 9167-AGI-01T 9167-AC1-01T 9167-AZ0-01E 9167-AW0-01T SCODICE 9167-AS1-00Z 9167-AS1-00Z 9167-API-01A 9167-API-01A 9167-API-01A 9167-API-01T 9167-AC1-01T 9167-AZ0-01E	KIT FISSAGGIO VISIERA 2 NOTTOLINO, 2 MECCANISMO, 2 COPERTURA, NERO INIEZIONE PRESA ARIA ANTERIORE I BASE, 1 MECCANISMO, 1 COPERTURA SCORREVOLE, NERO OPACO PRESA ARIA ANTERIORE I BASE, 1 MECCANISMO, 1 COPERTURA SCORREVOLE, NERO ESTRATTORE ARIA POSTERIORE 1 PROFILO, NERO OPACO ESTRATTORE ARIA POSTERIORE 1 PROFILO, NERO OPACO ESTRATTORE ARIA POSTERIORE 1 PROFILO, NERO KIT INTERNI 1 CUFFIA, 2 GUANCIALE, NERO COPPIA GUANCIALI NERO LISTELLO DENTELLATO CHIUSURA MICROMETRICA ELASTICO FERMA CINTURINO VERDE BIANCO ROSSO
9167-AP1-01A 9167-AP1-83A 9167-AE0-01A 9167-AE0-83A 9167-AE1-01T 9167-AC1-01T 9167-AC1-01E 9167-AC1-01E 9167-AK1-01E 9167-AK1-01E 9167-AP1-01A 9167-AE1-01T 9167-AC1-01T 9167-AC1-01T	PRESA ARIA ANTERIORE I BASE, I MECCANISMO, I COPERTURA SCORREVOLE, NERO OPACO PRESA ARIA ANTERIORE I BASE, I MECCANISMO, I COPERTURA SCORREVOLE, NERO ESTRATTORE ARIA POSTERIORE I PROFILO, NERO OPACO ESTRATTORE ARIA POSTERIORE I PROFILO, NERO KIT INTERNI I CUFFIA, 2 GUANCIALE, NERO COPPIA GUANCIALI NERO LISTELLO DENTELLATO CHIUSURA MICROMETRICA ELASTICO FERMA CINTURINO VERDE BIANCO ROSSO	9167-API-01A 9167-API-03A 9167-AE0-01A 9167-ABI-01T 9167-ACI-01T 9167-ACI-01T 9167-AZ0-01E 9167-ASI-00Z 9167-ASI-00Z 9167-AKI-01E 9167-ACI-01T 9167-ACI-01T 9167-ACI-01T 9167-ACI-01T 9167-ACI-01T	KIT FISSAGGIO VISIERA 2 NOTTOLINO, 2 MECCANISMO, 2 COPERTURA, NERO INIEZIONE PRESA ARIA ANTERIORE I BASE, I MECCANISMO, I COPERTURA SCORREVOLE, NERO OPACO PRESA ARIA ANTERIORE I BASE, I MECCANISMO, I COPERTURA SCORREVOLE, NERO ESTRATTORE ARIA POSTERIORE I PROFILO, NERO OPACO ESTRATTORE ARIA POSTERIORE I PROFILO, NERO KIT INTERNI I CUFFIA, 2 GUANCIALE, NERO COPPIA GUANCIALI NERO LISTELLO DENTELLATO CHIUSURA MICROMETRICA ELASTICO FERMA CINTURINO VERDE BIANCO ROSSO RICAMBI 167S-ASA DESCRIZIONE VISIERA SAGOMATA TRASPARENTE CON SUPPORTI NERO OPACO KIT FISSAGGIO VISIERA 2 NOTTOLINO, 2 MECCANISMO, 2 COPERTURA, NERO INIEZIONE PRESA ARIA ANTERIORE I BROFILO, NERO STRATTORE ARIA POSTERIORE I PROFILO, NERO OPACO KIT FISSAGGIO VISIERA 2 NOTTOLINO, 2 MECCANISMO, 2 COPERTURA, NERO INIEZIONE PRESA ARIA ANTERIORE I BASE, I MECCANISMO, I COPERTURA SCORREVOLE, NERO OPACO ESTRATTORE ARIA POSTERIORE I PROFILO, NERO OPACO KIT INTERNI I CUFFIA, 2 GUANCIALE, NERO COPPIA GUANCIALI NERO LISTELLO DENTELLATO CHIUSURA MICROMETRICA ELASTICO FERMA CINTURINO VERDE BIANCO ROSSO
9167-AP1-01A 9167-AP1-83A 9167-AE0-01A 9167-AE0-83A 9167-AE1-01T 9167-AC1-01T 9167-AC1-01T 9167-AC1-01C 9167-AL1-00Z 9167-AL1-00Z 9167-AC1-01T 9167-AC1-01T 9167-AC1-01T 9167-AC1-01T	PRESA ARIA ANTERIORE I BASE, I MECCANISMO, I COPERTURA SCORREVOLE, NERO OPACO PRESA ARIA ANTERIORE I BASE, I MECCANISMO, I COPERTURA SCORREVOLE, NERO ESTRATTORE ARIA POSTERIORE I PROFILO, NERO OPACO ESTRATTORE ARIA POSTERIORE I PROFILO, NERO KIT INTERNI I CUFFIA, 2 GUANCIALE, NERO COPPIA GUANCIALI NERO LISTELLO DENTELLATO CHIUSURA MICROMETRICA ELASTICO FERMA CINTURINO VERDE BIANCO ROSSO RICAMBI 167S-ALA DESCRIZIONE VISIERA LUNGA TRASPARENTE KIT FISSAGGIO VISIERA 2 NOTTOLINO, 2 MECCANISMO, 2 COPERTURA, NERO INIEZIONE PRESA ARIA ANTERIORE I PROFILO, NERO OPACO ESTRATTORE AIA POSTERIORE I PROFILO, NERO OPACO KIT INTERNI I CUFFIA, 2 GUANCIALE, NERO COPPIA GUANCIALI NERO LISTELLO DENTELLATO CHIUSURA MICROMETRICA ELASTICO FERMA CINTURINO VERDE BIANCO ROSSO KIT INTERNI I CUFFIA, 2 GUANCIALE, NERO COPPIA GUANCIALI NERO LISTELLO DENTELLATO CHIUSURA MICROMETRICA ELASTICO FERMA CINTURINO VERDE BIANCO ROSSO	9167-API-01A 9167-API-03A 9167-AE0-01A 9167-AE0-03A 9167-AGI-01T 9167-AC1-01T 9167-AC1-01T 9167-AC1-01T 9167-AS1-00Z 9167-AS1-00Z 9167-AE1-01A 9167-AE1-01A 9167-AE1-01A 9167-AC1-01T 9167-AC1-01T 9167-AC1-01T 9167-AC1-01T 9167-AC1-01T 9167-AC1-01T 9167-AC1-01T 9167-AC1-01T 9167-AC1-01T 9167-AC1-01T	KIT FISSAGGIO VISIERA 2 NOTTOLINO, 2 MECCANISMO, 2 COPERTURA, NERO INIEZIONE PRESA ARIA ANTERIORE I BASE, 1 MECCANISMO, 1 COPERTURA SCORREVOLE, NERO OPACO PRESA ARIA ANTERIORE I BASE, 1 MECCANISMO, 1 COPERTURA SCORREVOLE, NERO ESTRATTORE ARIA POSTERIORE 1 PROFILO, NERO OPACO ESTRATTORE ARIA POSTERIORE 1 PROFILO, NERO KIT INTERNI 1 CUFFIA, 2 GUANCIALE, NERO COPPIA GUANCIALI NERO LISTELLO DENTELLATO CHIUSURA MICROMETRICA ELASTICO FERMA CINTURINO VERDE BIANCO ROSSO RICAMBI 167S-ASA DESCRIZIONE VISIERA SAGOMATA TRASPARENTE CON SUPPORTI NERO OPACO KIT FISSAGGIO VISIERA 2 NOTTOLINO, 2 MECCANISMO, 2 COPERTURA, NERO INIEZIONE PRESA ARIA ANTERIORE 1 PROFILO, NERO OPACO KIT FISSAGGIO VISIERA 2 NOTTOLINO, 2 MECCANISMO, 2 COPERTURA, NERO INIEZIONE PRESA ARIA ANTERIORE 1 BRASE, 1 MECCANISMO, 1 COPERTURA SCORREVOLE, NERO OPACO ESTRATTORE ARIA POSTERIORE 1 PROFILO, NERO OPACO KIT INTERNI 1 CUFFIA, 2 GUANCIALE, NERO COPPIA GUANCIALI NERO LISTELLO DENTELLATO CHIUSURA MICROMETRICA ELASTICO FERMA CINTURINO VERDE BIANCO ROSSO
9167-AP1-01A 9167-AP1-83A 9167-AE0-01A 9167-AE0-83A 9167-AE1-01T 9167-AC1-01T 9167-AC1-01T 9167-AL1-00Z 9167-AK1-01E 9167-AP1-01A 9167-AE1-01T 9167-AE1-01T 9167-AC1-01T 9167-AC1-01T 9167-AC1-01T 9167-AL1-00Z 9167-AL1-00Z	PRESA ARIA ANTERIORE I BASE, I MECCANISMO, I COPERTURA SCORREVOLE, NERO OPACO PRESA ARIA ANTERIORE I BASE, I MECCANISMO, I COPERTURA SCORREVOLE, NERO ESTRATTORE ARIA POSTERIORE I PROFILO, NERO OPACO ESTRATTORE ARIA POSTERIORE I PROFILO, NERO KIT INTERNI I CUFFIA, 2 GUANCIALE, NERO COPPIA GUANCIALI NERO LISTELLO DENTELLATO CHIUSURA MICROMETRICA ELASTICO FERMA CINTURINO VERDE BIANCO ROSSO RICAMBI 167S-ALA DESCRIZIONE VISIERA LUNGA TRASPARENTE KIT FISSAGGIO VISIERA 2 NOTTOLINO, 2 MECCANISMO, 2 COPERTURA, NERO INIEZIONE PRESA ARIA ANTERIORE I PROFILO, NERO OPACO ESTRATTORE ARIA POSTERIORE I PROFILO, NERO OPACO KIT INTERNI I CUFFIA, 2 GUANCIALE, NERO COPPIA GUANCIALI NERO LISTELLO DENTELLATO CHIUSURA MICROMETRICA ELASTICO FERMA CINTURINO VERDE BIANCO ROSSO KIT INTERNI I CUFFIA, 2 GUANCIALE, NERO COPPIA GUANCIALI NERO LISTELLO DENTELLATO CHIUSURA MICROMETRICA ELASTICO FERMA CINTURINO VERDE BIANCO ROSSO RICAMBI 167X-ALA DESCRIZIONE VISIERA LUNGA TRASPARENTE KIT FISSAGGIO VISIERA 2 NOTTOLINO, 2 MECCANISMO, 2 COPERTURA, NERO INIEZIONE KIT FISSAGGIO VISIERA 2 NOTTOLINO, 2 MECCANISMO, 2 COPERTURA, NERO INIEZIONE KIT FISSAGGIO VISIERA 2 NOTTOLINO, 2 MECCANISMO, 2 COPERTURA, NERO INIEZIONE KIT FISSAGGIO VISIERA 2 NOTTOLINO, 2 MECCANISMO, 2 COPERTURA, NERO INIEZIONE VISIERA LUNGA TRASPARENTE KIT FISSAGGIO VISIERA 2 NOTTOLINO, 2 MECCANISMO, 2 COPERTURA, NERO INIEZIONE VISIERA LUNGA TRASPARENTE KIT FISSAGGIO VISIERA 2 NOTTOLINO, 2 MECCANISMO, 2 COPERTURA, NERO INIEZIONE	9167-API-01A 9167-API-83A 9167-AE0-01A 9167-AE0-03A 9167-AC1-01T 9167-AC1-01T 9167-AC1-01T 9167-AC1-01T 9167-AS1-00Z 9167-AS1-00Z 9167-AB1-01T 9167-AG1-01T 9167-AC1-01T 9167-AC1-01T 9167-AC1-01T 9167-AC1-01T 9167-AC1-01T 9167-AC1-01T 9167-AC1-01T 9167-AC1-01T 9167-AC1-01T 9167-AC1-01T 9167-AC1-01T 9167-AC1-01T 9167-AC1-01T 9167-AC1-01T	KIT FISSAGGIO VISIERA 2 NOTTOLINO, 2 MECCANISMO, 2 COPERTURA, NERO INIEZIONE PRESA ARIA ANTERIORE I BASE, 1 MECCANISMO, 1 COPERTURA SCORREVOLE, NERO OPACO PRESA ARIA ANTERIORE I BASE, 1 MECCANISMO, 1 COPERTURA SCORREVOLE, NERO ESTRATTORE ARIA POSTERIORE 1 PROFILO, NERO OPACO ESTRATTORE ARIA POSTERIORE 1 PROFILO, NERO KIT INTERNI 1 CUFFIA, 2 GUANCIALE, NERO COPPIA GUANCIALI NERO LISTELLO DENTELLATO CHIUSURA MICROMETRICA ELASTICO FERMA CINTURINO VERDE BIANCO ROSSO RICAMBI 167S-ASA DESCRIZIONE VISIERA SAGOMATA TRASPARENTE CON SUPPORTI NERO OPACO KIT FISSAGGIO VISIERA 2 NOTTOLINO, 2 MECCANISMO, 2 COPERTURA, NERO INIEZIONE PRESA ARIA ANTERIORE 1 PROFILO, NERO OPACO KIT FISSAGGIO VISIERA 2 NOTTOLINO, 2 MECCANISMO, 1 COPERTURA SCORREVOLE, NERO OPACO ESTRATTORE A RIA POSTERIORE 1 PROFILO, NERO OPACO KIT NTERNI 1 CUFFIA, 2 GUANCIALE, NERO COPPIA GUANCIALI NERO LISTELLO DENTELLATO CHIUSURA MICROMETRICA ELASTICO FERMA CINTURINO VERDE BIANCO ROSSO KIT FISSAGGIO VISIERA 2 NOTTOLINO, 2 MECCANISMO, 2 COPERTURA, NERO INIEZIONE PRESA ARIA ANTERIORE 1 BASE, 1 MECCANISMO, 1 COPERTURA SCORREVOLE, NERO OPACO ESTRATTORE ARIA POSTERIORE 1 PROFILO, NERO OPACO KIT INTERNI 1 CUFFIA, 2 GUANCIALE, NERO COPPIA GUANCIALI NERO LISTELLO DENTELLATO CHIUSURA MICROMETRICA ELASTICO FERMA CINTURINO VERDE BIANCO ROSSO RICAMBI 167X-ASA DESCRIZIONE VISIERA SAGOMATA TRASPARENTE CON SUPPORTI NERO OPACO KIT FISSAGGIO VISIERA 2 NOTTOLINO, 2 MECCANISMO, 2 COPERTURA, NERO INIEZIONE VISIERA SAGOMATA TRASPARENTE CON SUPPORTI NERO OPACO KIT FISSAGGIO VISIERA 2 NOTTOLINO, 2 MECCANISMO, 2 COPERTURA, NERO INIEZIONE
9167-AP1-01A 9167-AP1-83A 9167-AE0-01A 9167-AE0-83A 9167-AE1-01T 9167-AC1-01T 9167-AC1-01T 9167-AC1-01C 9167-AL1-00Z 9167-AL1-00Z 9167-AC1-01T 9167-AC1-01T 9167-AC1-01T 9167-AC1-01T	PRESA ARIA ANTERIORE I BASE, I MECCANISMO, I COPERTURA SCORREVOLE, NERO OPACO PRESA ARIA ANTERIORE I BASE, I MECCANISMO, I COPERTURA SCORREVOLE, NERO ESTRATTORE ARIA POSTERIORE I PROFILO, NERO OPACO ESTRATTORE ARIA POSTERIORE I PROFILO, NERO KIT INTERNI I CUFFIA, 2 GUANCIALE, NERO COPPIA GUANCIALI NERO LISTELLO DENTELLATO CHIUSURA MICROMETRICA ELASTICO FERMA CINTURINO VERDE BIANCO ROSSO RICAMBI 167S-ALA DESCRIZIONE VISIERA LUNGA TRASPARENTE KIT FISSAGGIO VISIERA 2 NOTTOLINO, 2 MECCANISMO, 2 COPERTURA, NERO INIEZIONE PRESA ARIA ANTERIORE I PROFILO, NERO OPACO ESTRATTORE AIA POSTERIORE I PROFILO, NERO OPACO KIT INTERNI I CUFFIA, 2 GUANCIALE, NERO COPPIA GUANCIALI NERO LISTELLO DENTELLATO CHIUSURA MICROMETRICA ELASTICO FERMA CINTURINO VERDE BIANCO ROSSO KIT INTERNI I CUFFIA, 2 GUANCIALE, NERO COPPIA GUANCIALI NERO LISTELLO DENTELLATO CHIUSURA MICROMETRICA ELASTICO FERMA CINTURINO VERDE BIANCO ROSSO	9167-API-01A 9167-API-03A 9167-AE0-01A 9167-AE0-03A 9167-AGI-01T 9167-AC1-01T 9167-AC1-01T 9167-AC1-01T 9167-AS1-00Z 9167-AS1-00Z 9167-AE1-01A 9167-AE1-01A 9167-AE1-01A 9167-AC1-01T 9167-AC1-01T 9167-AC1-01T 9167-AC1-01T 9167-AC1-01T 9167-AC1-01T 9167-AC1-01T 9167-AC1-01T 9167-AC1-01T 9167-AC1-01T	KIT FISSAGGIO VISIERA 2 NOTTOLINO, 2 MECCANISMO, 2 COPERTURA, NERO INIEZIONE PRESA ARIA ANTERIORE I BASE, 1 MECCANISMO, 1 COPERTURA SCORREVOLE, NERO OPACO PRESA ARIA ANTERIORE I BASE, 1 MECCANISMO, 1 COPERTURA SCORREVOLE, NERO ESTRATTORE ARIA POSTERIORE 1 PROFILO, NERO OPACO ESTRATTORE ARIA POSTERIORE 1 PROFILO, NERO KIT INTERNI 1 CUFFIA, 2 GUANCIALE, NERO COPPIA GUANCIALI NERO LISTELLO DENTELLATO CHIUSURA MICROMETRICA ELASTICO FERMA CINTURINO VERDE BIANCO ROSSO RICAMBI 167S-ASA DESCRIZIONE VISIERA SAGOMATA TRASPARENTE CON SUPPORTI NERO OPACO KIT FISSAGGIO VISIERA 2 NOTTOLINO, 2 MECCANISMO, 2 COPERTURA, NERO INIEZIONE PRESA ARIA ANTERIORE 1 PROFILO, NERO OPACO KIT FISSAGGIO VISIERA 2 NOTTOLINO, 2 MECCANISMO, 2 COPERTURA, NERO INIEZIONE PRESA ARIA ANTERIORE 1 BRASE, 1 MECCANISMO, 1 COPERTURA SCORREVOLE, NERO OPACO ESTRATTORE ARIA POSTERIORE 1 PROFILO, NERO OPACO KIT INTERNI 1 CUFFIA, 2 GUANCIALE, NERO COPPIA GUANCIALI NERO LISTELLO DENTELLATO CHIUSURA MICROMETRICA ELASTICO FERMA CINTURINO VERDE BIANCO ROSSO
9167-API-01A 9167-API-83A 9167-AE0-01A 9167-AE0-83A 9167-AE1-01T 9167-AC1-01T 9167-AC1-01T 9167-AC1-01T 9167-AW0-01T 9167-AK1-01E 9167-API-01A 9167-AE0-01A 9167-AE0-01A 9167-AC1-01T 9167-AC1-01T 9167-AC1-01T 9167-AW0-01T	PRESA ARIA ANTERIORE I BASE, I MECCANISMO, I COPERTURA SCORREVOLE, NERO OPACO PRESA ARIA ANTERIORE I BASE, I MECCANISMO, I COPERTURA SCORREVOLE, NERO ESTRATTORE ARIA POSTERIORE I PROFILO, NERO OPACO ESTRATTORE ARIA POSTERIORE I PROFILO, NERO KIT INTERNI I CUFFIA, 2 GUANCIALE, NERO COPPIA GUANCIALI NERO LISTELLO DENTELLATO CHIUSURA MICROMETRICA ELASTICO FERMA CINTURINO VERDE BIANCO ROSSO RICAMBI 167S-ALA DESCRIZIONE VISIERA LUNGA TRASPARENTE KIT FISSAGGIO VISIERA 2 NOTTOLINO, 2 MECCANISMO, 2 COPERTURA, NERO INIEZIONE PRESA ARIA ANTERIOREI BASE, I MECCANISMO, 1 COPERTURA SCORREVOLE, NERO OPACO ESTRATTORE ARIA POSTERIORE I PROFILO, NERO OPACO KIT INTERNI I CUFFIA, 2 GUANCIALE, NERO COPPIA GUANCIALI NERO UISTELLO DENTELLATO CHIUSURA MICROMETRICA ELASTICO FERMA CINTURINO VERDE BIANCO ROSSO RICAMBI 167X-ALA DESCRIZIONE VISIERA LUNGA TRASPARENTE KIT FISSAGGIO VISIERA 2 NOTTOLINO, 2 MECCANISMO, 2 COPERTURA, NERO INIEZIONE PRESA ARIA ANTERIOREI BASE, I MECCANISMO, 1 COPERTURA SCORREVOLE, NERO OPACO KIT INTERNI I CUFFIA, 2 GUANCIALE, NERO COPPIA GUANCIALI NERO LISTELLO DENTELLATO CHIUSURA MICROMETRICA ELASTICO FERMA CINTURINO VERDE BIANCO ROSSO RICAMBI 167X-ALA DESCRIZIONE VISIERA LUNGA TRASPARENTE KIT FISSAGGIO VISIERA 2 NOTTOLINO, 2 MECCANISMO, 2 COPERTURA, NERO INIEZIONE PRESA ARIA ANTERIOREI DASE, 1 MECCANISMO, 2 COPERTURA, NERO INIEZIONE PRESA ARIA ANTERIORE BIANCO ROSSO	9167-API-01A 9167-API-83A 9167-AE0-01A 9167-AE0-83A 9167-AC1-01T 9167-AC1-01T 9167-AC1-01T 9167-AC1-01T 9167-AS1-00Z 9167-AS1-00Z 9167-AC1-01T 9167-AC1-01T 9167-AC1-01T 9167-AC1-01T 9167-AC1-01T 9167-AC1-01T 9167-AC1-01T 9167-AC1-01T 9167-AC1-01T 9167-AC1-01T 9167-AC1-01T 9167-AC1-01T 9167-AC1-01T 9167-AC1-01T 9167-AC1-01T 9167-AC1-01T 9167-AC1-01Z 917-AC1-01Z 917-AC1-01Z 917-AC1-01Z 917-0	KIT FISSAGGIO VISIERA 2 NOTTOLINO, 2 MECCANISMO, 2 COPERTURA, NERO INIEZIONE PRESA ARIA ANTERIORE I BASE, 1 MECCANISMO, 1 COPERTURA SCORREVOLE, NERO OPACO PRESA ARIA ANTERIORE I BASE, 1 MECCANISMO, 1 COPERTURA SCORREVOLE, NERO ESTRATTORE ARIA POSTERIORE 1 PROFILO, NERO OPACO ESTRATTORE ARIA POSTERIORE 1 PROFILO, NERO KIT INTERNI 1 CUFFIA, 2 GUANCIALE, NERO COPPIA GUANCIALI NERO LISTELLO DENTELLATO CHIUSURA MICROMETRICA ELASTICO FERMA CINTURINO VERDE BIANCO ROSSO RICAMBI 167S-ASA DESCRIZIONE VISIERA SAGOMATA TRASPARENTE CON SUPPORTI NERO OPACO KIT FISSAGGIO VISIERA 2 NOTTOLINO, 2 MECCANISMO, 2 COPERTURA, NERO INIEZIONE PRESA ARIA ANTERIORE 1 BASE, 1 MECCANISMO, 1 COPERTURA SCORREVOLE, NERO OPACO KIT FISSAGGIO VISIERA 2 NOTTOLINO, 2 MECCANISMO, 2 COPERTURA, NERO INIEZIONE PRESA ARIA ANTERIORE 1 BASE, 1 MECCANISMO, 1 COPERTURA SCORREVOLE, NERO OPACO ESTRATTORE ARIA POSTERIORE 1 PROFILO, NERO OPACO KIT INTERNI 1 CUFFIA, 2 GUANCIALE, NERO COPPIA GUANCIALI NERO LISTELLO DENTELLATO CHIUSURA MICROMETRICA ELASTICO FERMA CINTURINO VERDE BIANCO ROSSO RICAMBI 167X-ASA DESCRIZIONE VISIERA SAGOMATA TRASPARENTE CON SUPPORTI NERO OPACO KIT FISSAGGIO VISIERA 2 NOTTOLINO, 2 MECCANISMO, 1 COPERTURA SCORREVOLE, NERO OPACO KIT FISTORE AND CHIUSURA MICROMETRICA ELASTICO FERMA CINTURINO VERDE BIANCO ROSSO
9167-AP1-01A 9167-AP1-83A 9167-AE0-01A 9167-AE0-83A 9167-AE1-01T 9167-AC1-01T 9167-AC1-01T 9167-AC1-01C 9167-AK1-00Z 9167-AK1-01C 9167-AC1-01T 9167-AC1-01T 9167-AC1-01T 9167-AC1-01T 9167-AC1-01T 9167-AC1-01T 9167-AC1-01C 9167-AL1-00Z 9167-AK1-01E 9167-AK1-01E 9167-AK1-01E	PRESA ARIA ANTERIORE I BASE, I MECCANISMO, I COPERTURA SCORREVOLE, NERO OPACO PRESA ARIA ANTERIORE I BASE, I MECCANISMO, I COPERTURA SCORREVOLE, NERO ESTRATTORE ARIA POSTERIORE I PROFILO, NERO OPACO ESTRATTORE ARIA POSTERIORE I PROFILO, NERO KIT INTERNI I CUFFIA, 2 GUANCIALE, NERO COPPIA GUANCIALI NERO LISTELLO DENTELLATO CHIUSURA MICROMETRICA ELASTICO FERMA CINTURINO VERDE BIANCO ROSSO RICAMBI 167S-ALA DESCRIZIONE VISIERA LUNGA TRASPARENTE KIT FISSAGGIO VISIERA 2 NOTTOLINO, 2 MECCANISMO, 2 COPERTURA, NERO INIEZIONE PRESA ARIA ANTERIORE I BASE, I MECCANISMO, 1 COPERTURA SCORREVOLE, NERO OPACO ESTRATTORE ARIA POSTERIORE I PROFILO, NERO OPACO KIT INTERNI I CUFFIA, 2 GUANCIALE, NERO COPPIA GUANCIALI NERO UISTELLO DENTELLATO CHIUSURA MICROMETRICA ELASTICO FERMA CINTURINO VERDE BIANCO ROSSO RICAMBI 167S-ALA DESCRIZIONE VISIERA LUNGA TRASPARENTE KIT FISSAGGIO VISIERA 2 NOTTOLINO, 2 MECCANISMO, 2 COPERTURA, NERO INIEZIONE PRESA ARIA ANTERIORE I BASE, I MECCANISMO, 1 COPERTURA SCORREVOLE, NERO OPACO KIT INTERNI I CUFFIA, 2 GUANCIALE, NERO COPPIA GUANCIALI NERO LISTELLO DENTELLATO CHIUSURA MICROMETRICA ELASTICO FERMA CINTURINO VERDE BIANCO ROSSO RICAMBI 167X-ALA DESCRIZIONE VISIERA LUNGA TRASPARENTE KIT FISSAGGIO VISIERA 2 NOTTOLINO, 2 MECCANISMO, 2 COPERTURA, NERO INIEZIONE PRESA ARIA ANTERIOREI BASE, I MECCANISMO, 2 COPERTURA, NERO INIEZIONE VISIERA LUNGA TRASPARENTE KIT FISSAGGIO VISIERA 2 NOTTOLINO, 2 MECCANISMO, 2 COPERTURA, NERO INIEZIONE PRESA ARIA ANTERIOREI BASE, I MECCANISMO, 1 COPERTURA SCORREVOLE, NERO OPACO PRESA ARIA ANTERIOREI BASE, I MECCANISMO, 1 COPERTURA SCORREVOLE, NERO OPACO PRESA ARIA ANTERIOREI BASE, I MECCANISMO, 1 COPERTURA SCORREVOLE, NERO ESTRATTORE ARIA POSTERIORE I PROFILO, NERO OPACO ESTRATTORE ARIA POSTERIORE I PROFILO, NERO OPACO ESTRATTORE ARIA POSTERIORE I PROFILO, NERO OPACO	9167-API-01A 9167-API-83A 9167-AE0-03A 9167-AE0-03A 9167-AG1-01T 9167-AC1-01T 9167-AC1-01T 9167-AC1-01T 9167-AS1-00Z 9167-AE1-01T 9167-AC1-01T 9167-AC1-01T 9167-AC1-01T 9167-AC1-01T 9167-AC1-01T 9167-AC1-01T 9167-AC1-01T 9167-AC1-01T 9167-AC1-01T 9167-AC1-01T 9167-AC1-01T 9167-AC1-01T 9167-AC1-01T 9167-AC1-01T 9167-AC1-01C 91	KIT FISSAGGIO VISIERA 2 NOTTOLINO, 2 MECCANISMO, 2 COPERTURA, NERO INIEZIONE PRESA ARIA ANTERIORE 1 BASE, 1 MECCANISMO, 1 COPERTURA SCORREVOLE, NERO OPACO PRESA ARIA ANTERIORE 1 BASE, 1 MECCANISMO, 1 COPERTURA SCORREVOLE, NERO ESTRATTORE ARIA POSTERIORE 1 PROFILO, NERO OPACO ESTRATTORE ARIA POSTERIORE 1 PROFILO, NERO KIT INTERNI 1 CUFFIA, 2 GUANCIALE, NERO COPPIA GUANCIALI NERO LISTELLO DENTELLATO CHIUSURA MICROMETRICA ELASTICO FERMA CINTURINO VERDE BIANCO ROSSO RICAMBI 167S-ASA DESCRIZIONE VISIERA SAGOMATA TRASPARENTE CON SUPPORTI NERO OPACO KIT FISSAGGIO VISIERA 2 NOTTOLINO, 2 MECCANISMO, 2 COPERTURA, NERO INIEZIONE PRESA ARIA ANTERIORE 1 BASE, 1 MECCANISMO, 1 COPERTURA SCORREVOLE, NERO OPACO KIT INTERNI 1 CUFFIA, 2 GUANCIALE, NERO COPPIA GUANCIALI NERO LISTELLO DENTELLATO CHIUSURA MICROMETRICA ELASTICO FERMA CINTURINO VERDE BIANCO ROSSO RICAMBI 167X-ASA DESCRIZIONE VISIERA SAGOMATA TRASPARENTE CON SUPPORTI NERO OPACO KIT INTERNI 1 CUFFIA, 2 GUANCIALE, NERO COPPIA GUANCIALI NERO LISTELLO DENTELLATO CHIUSURA MICROMETRICA ELASTICO FERMA CINTURINO VERDE BIANCO ROSSO RICAMBI 167X-ASA DESCRIZIONE VISIERA SAGOMATA TRASPARENTE CON SUPPORTI NERO OPACO KIT FISSAGGIO VISIERA 2 NOTTOLINO, 2 MECCANISMO, 2 COPERTURA, NERO INIEZIONE PRESA ARIA ANTERIORE 1 BASE, 1 MECCANISMO, 2 COPERTURA, NERO INIEZIONE PRESA ARIA ANTERIORE 1 BASE, 1 MECCANISMO, 2 COPERTURA, NERO INIEZIONE PRESA ARIA ANTERIORE 1 BASE, 1 MECCANISMO, 1 COPERTURA SCORREVOLE, NERO INIEZIONE PRESA ARIA ANTERIORE 1 BASE, 1 MECCANISMO, 1 COPERTURA SCORREVOLE, NERO OPACO PRESA ARIA ANTERIORE 1 BASE, 1 MECCANISMO, 1 COPERTURA SCORREVOLE, NERO OPACO STRATTORE ARIA POSTERIORE 1 PROFILO, NERO OPACO ESTRATTORE ARIA POSTERIORE 1 PROFILO, NERO OPACO ESTRATTORE ARIA POSTERIORE 1 PROFILO, NERO OPACO
9167-API-01A 9167-API-83A 9167-AE0-01A 9167-AE0-03A 9167-AE1-01T 9167-AC1-01T 9167-AC1-01T 9167-AC1-01E 9167-AL1-00Z 9167-AK1-01E 9167-AC1-01T 9167-AC1-01T 9167-AC1-01T 9167-AC1-01T 9167-AC1-01T 9167-AC1-01T 9167-AC1-01E 9167-AC1-01E 9167-AC1-01E 9167-AC1-01E 9167-AC1-01E 9167-AC1-01E 9167-AC1-01E	PRESA ARIA ANTERIORE I BASE, I MECCANISMO, I COPERTURA SCORREVOLE, NERO OPACO PRESA ARIA ANTERIORE I BASE, I MECCANISMO, I COPERTURA SCORREVOLE, NERO ESTRATTORE ARIA POSTERIORE I PROFILO, NERO OPACO ESTRATTORE ARIA POSTERIORE I PROFILO, NERO KIT INTERNI I I CUFFIA, 2 GUANCIALE, NERO COPPIA GUANCIALI NERO LISTELLO DENTELLATO CHIUSURA MICROMETRICA ELASTICO FERMA CINTURINO VERDE BIANCO ROSSO RICAMBI 167S-ALA DESCRIZIONE VISIERA LUNGA TRASPARENTE KIT FISSAGGIO VISIERA 2 NOTTOLINO, 2 MECCANISMO, 2 COPERTURA, NERO INIEZIONE PRESA ARIA ANTERIORE I BASE, I MECCANISMO, 1 COPERTURA SCORREVOLE, NERO OPACO ESTRATTORE ARIA POSTERIORE I PROFILO, NERO OPACO KIT INTERNI I CUFFIA, 2 GUANCIALE, NERO COPPIA GUANCIALI NERO LISTELLO DENTELLATO CHIUSURA MICROMETRICA ELASTICO FERMA CINTURINO VERDE BIANCO ROSSO RICAMBI 167X-ALA DESCRIZIONE VISIERA LUNGA TRASPARENTE KIT FISSAGGIO VISIERA 2 NOTTOLINO, 2 MECCANISMO, 2 COPERTURA, NERO INIEZIONE PRESA ARIA ANTERIORE I BASE, I MECCANISMO, 1 COPERTURA SCORREVOLE, NERO OPACO KITI INTERNI I CUFFIA, 2 GUANCIALE, NERO COPPIA GUANCIALI NERO LISTELLO DENTELLATO CHIUSURA MICROMETRICA ELASTICO FERMA CINTURINO VERDE BIANCO ROSSO RICAMBI 167X-ALA DESCRIZIONE VISIERA LUNGA TRASPARENTE KIT FISSAGGIO VISIERA 2 NOTTOLINO, 2 MECCANISMO, 2 COPERTURA, NERO INIEZIONE PRESA ARIA ANTERIOREI BASE, I MECCANISMO, 1 COPERTURA SCORREVOLE, NERO OPACO PRESA ARIA ANTERIOREI BASE, I MECCANISMO, 1 COPERTURA SCORREVOLE, NERO OPACO PRESA ARIA ANTERIOREI BASE, I MECCANISMO, 1 COPERTURA SCORREVOLE, NERO STRATTORE ARIA POSTERIORE I PROFILO, NERO OPACO ESTRATTORE ARIA POSTERIORE I PROFILO, NERO KIT INTERNI 1 CUFFIA, 2 GUANCIALE, NERO	9167-API-01A 9167-API-03A 9167-AE0-01A 9167-AE1-01T 9167-ACI-01T 9167-ACI-01T 9167-ACI-01T 9167-ACI-01T 9167-ACI-01A 9167-ACI-01A 9167-ACI-01T 9167-ACI-01T 9167-ACI-01T 9167-ACI-01T 9167-ACI-01T 9167-ACI-01T 9167-ACI-01T 9167-ACI-01T 9167-ACI-01T 9167-ACI-01T 9167-ACI-01T 9167-ACI-01T 9167-ACI-01T 9167-ACI-01T 9167-ACI-01T 9167-ACI-01A 9167-ACI-01A 9167-ACI-01A 9167-ACI-01A 9167-ACI-01A 9167-ACI-01A 9167-ACI-01A	KIT FISSAGGIO VISIERA 2 NOTTOLINO, 2 MECCANISMO, 2 COPERTURA, NERO INIEZIONE PRESA ARIA ANTERIORE 1 BASE, 1 MECCANISMO, 1 COPERTURA SCORREVOLE, NERO OPACO PRESA ARIA ANTERIORE 1 BASE, 1 MECCANISMO, 1 COPERTURA SCORREVOLE, NERO ESTRATTORE ARIA POSTERIORE 1 PROFILO, NERO OPACO ESTRATTORE ARIA POSTERIORE 1 PROFILO, NERO KIT INTERNI 1 CUFFIA, 2 GUANCIALE, NERO COPPIA GUANCIALI NERO LISTELLO DENTELLATO CHIUSURA MICROMETRICA ELASTICO FERMA CINTURINO VERDE BIANCO ROSSO RICAMBI 167S-ASA DESCRIZIONE VISIERA SAGOMATA TRASPARENTE CON SUPPORTI NERO OPACO KIT INSEROI SUBJERA 2 NOTTOLINO, 2 MECCANISMO, 2 COPERTURA, NERO INIEZIONE PRESA ARIA ANTERIORE 1 BASE, 1 MECCANISMO, 1 COPERTURA SCORREVOLE, NERO OPACO ESTRATTORE ARIA POSTERIORE 1 PROFILO, NERO OPACO KIT INTERNI 1 CUFFIA, 2 GUANCIALE, NERO COPPIA GUANCIALI NERO LISTELLO DENTELLATO CHIUSURA MICROMETRICA ELASTICO FERMA CINTURINO VERDE BIANCO ROSSO RICAMBI 167X-ASA DESCRIZIONE VISIERA SAGOMATA TRASPARENTE CON SUPPORTI NERO OPACO KIT INTERNI 1 CUFFIA, 2 GUANCIALE, NERO COPPIA GUANCIALI NERO LISTELLO DENTELLATO CHIUSURA MICROMETRICA ELASTICO FERMA CINTURINO VERDE BIANCO ROSSO RICAMBI 167X-ASA DESCRIZIONE VISIERA SAGOMATA TRASPARENTE CON SUPPORTI NERO OPACO KIT FISSAGGIO VISIERA 2 NOTTOLINO, 2 MECCANISMO, 2 COPERTURA, NERO INIEZIONE PRESA ARIA ANTERIORE 1 BASE, 1 MECCANISMO, 1 COPERTURA SCORREVOLE, NERO OPACO KIT FISSAGGIO VISIERA 2 NOTTOLINO, 2 MECCANISMO, 1 COPERTURA, NERO INIEZIONE PRESA ARIA ANTERIORE 1 BASE, 1 MECCANISMO, 1 COPERTURA SCORREVOLE, NERO OPACO KIT FISSAGGIO VISIERA 2 NOTTOLINO, 2 MECCANISMO, 1 COPERTURA SCORREVOLE, NERO OPACO ESTRATTORE ARIA POSTERIORE 1 PROFILO, NERO OPACO ESTRATTORE ARIA ANTERIORE 1 BASE, 1 MECCANISMO, 1 COPERTURA SCORREVOLE, NERO ESTRATTORE ARIA POSTERIORE 1 PROFILO, NERO KIT INTERNI 1 CUFFIA, 2 GUANCIALE, NERO
9167-AP1-01A 9167-AP1-83A 9167-AE0-01A 9167-AE0-03A 9167-AE1-01T 9167-AC1-01T 9167-AC1-01T 9167-AC1-01Z 9167-AL1-00Z 9167-AK1-01E 9167-AC1-01T 9167-AC1-01T 9167-AC1-01T 9167-AC1-01T 9167-AC1-01T 9167-AC1-01Z 9167-AL1-00Z 9167-AL1-02 9167-AL1-02 9167-AL1-02 9167-AC1-01T 9167-AC1-01A 9167-AC1-01A 9167-AC1-01A	PRESA ARIA ANTERIORE I BASE, I MECCANISMO, I COPERTURA SCORREVOLE, NERO OPACO PRESA ARIA ANTERIORE I BASE, I MECCANISMO, I COPERTURA SCORREVOLE, NERO ESTRATTORE ARIA POSTERIORE I PROFILO, NERO OPACO ESTRATTORE ARIA POSTERIORE I PROFILO, NERO KIT INTERNI I CUFFIA, 2 GUANCIALE, NERO COPPIA GUANCIALI NERO LISTELLO DENTELLATO CHIUSURA MICROMETRICA ELASTICO FERMA CINTURINO VERDE BIANCO ROSSO RICAMBI 167S-ALA DESCRIZIONE VISIERA LUNGA TRASPARENTE KIT FISSAGGIO VISIERA 2 NOTTOLINO, 2 MECCANISMO, 2 COPERTURA, NERO INIEZIONE PRESA ARIA ANTERIORE I BASE, I MECCANISMO, 1 COPERTURA SCORREVOLE, NERO OPACO ESTRATTORE ARIA POSTERIORE I PROFILO, NERO OPACO KIT INTERNI I CUFFIA, 2 GUANCIALE, NERO COPPIA GUANCIALI NERO LISTELLO DENTELLATO CHIUSURA MICROMETRICA ELASTICO FERMA CINTURINO VERDE BIANCO ROSSO RICAMBI 167X-ALA DESCRIZIONE VISIERA LUNGA TRASPARENTE KIT FISSAGGIO VISIERA 2 NOTTOLINO, 2 MECCANISMO, 2 COPERTURA, NERO INIEZIONE PRESA ARIA ANTERIORE I BASE, I MECCANISMO, 1 COPERTURA SCORREVOLE, NERO OPACO ESTRATTORE ARIA POSTERIORE I PROFILO, NERO OPACO KIT INTERNI I CUFFIA, 2 GUANCIALE, NERO COPPIA GUANCIALI NERO LISTELLO DENTELLATO CHIUSURA MICROMETRICA ELASTICO FERMA CINTURINO VERDE BIANCO ROSSO VISIERA LUNGA TRASPARENTE KIT FISSAGGIO VISIERA 2 NOTTOLINO, 2 MECCANISMO, 2 COPERTURA, NERO INIEZIONE PRESA ARIA ANTERIORE I BASE, I MECCANISMO, 1 COPERTURA SCORREVOLE, NERO OPACO PRESA ARIA ANTERIORE I BASE, I MECCANISMO, 1 COPERTURA SCORREVOLE, NERO OPACO PRESA ARIA ANTERIORE I BASE, I MECCANISMO, 1 COPERTURA SCORREVOLE, NERO OPACO PRESA ARIA ANTERIORE I BASE, I MECCANISMO, 1 COPERTURA SCORREVOLE, NERO OPACO ESTRATTORE ARIA POSTERIORE I PROFILO, NERO OPACO ESTRATTORE ARIA POSTERIORE I PROFILO, NERO OPACO ESTRATTORE ARIA POSTERIORE I PROFILO, NERO KIT INTERNI I CUFFIA, 2 GUANCIALE, NERO COPPIA GUANCIALI NERO	9167-API-01A 9167-API-03A 9167-AE0-01A 9167-AE1-01T 9167-ACI-01T 9167-ACI-01T 9167-ACI-01T 9167-ACI-01T 9167-ASI-00Z 9167-AKI-01E 9167-ACI-01T 9167-ACI-01T 9167-ACI-01T 9167-ACI-01T 9167-ACI-01T 9167-ACI-01T 9167-ACI-01T 9167-ACI-01 9	KIT FISSAGGIO VISIERA 2 NOTTOLINO, 2 MECCANISMO, 2 COPERTURA, NERO INIEZIONE PRESA ARIA ANTERIORE 1 BASE, 1 MECCANISMO, 1 COPERTURA SCORREVOLE, NERO OPACO PRESA ARIA ANTERIORE 1 BASE, 1 MECCANISMO, 1 COPERTURA SCORREVOLE, NERO ESTRATTORE ARIA POSTERIORE 1 PROFILO, NERO OPACO ESTRATTORE ARIA POSTERIORE 1 PROFILO, NERO KIT INTERNI 1 CUFFIA, 2 GUANCIALE, NERO COPPIA GUANCIALI NERO LISTELLO DENTELLATO CHIUSURA MICROMETRICA ELASTICO FERMA CINTURINO VERDE BIANCO ROSSO RICAMBI 167S-ASA DESCRIZIONE VISIERA SAGOMATA TRASPARENTE CON SUPPORTI NERO OPACO KIT FISSAGGIO VISIERA 2 NOTTOLINO, 2 MECCANISMO, 2 COPERTURA, NERO INIEZIONE PRESA ARIA ANTERIORE 1 BASE, 1 MECCANISMO, 1 COPERTURA SCORREVOLE, NERO OPACO ESTRATTORE ARIA POSTERIORE 1 PROFILO, NERO OPACO (COPPIA GUANCIALI NERO LISTELLO DENTELLATO CHIUSURA MICROMETRICA ELASTICO FERMA CINTURINO VERDE BIANCO ROSSO RICAMBI 167X-ASA DESCRIZIONE VISIERA SAGOMATA TRASPARENTE CON SUPPORTI NERO OPACO ESTRATTORE ARIA POSTERIORE 1 PROFILO, NERO OPACO KIT FISSAGGIO VISIERA 2 NOTTOLINO, 2 MECCANISMO, 2 COPERTURA, NERO INIEZIONE PRESA ARIA ANTERIORE 1 BASE, 1 MECCANISMO, 1 COPERTURA SCORREVOLE, NERO OPACO ESTRATTORE ARIA POSTERIORE 1 DROFILO, NERO OPACO KIT INTERNI 1 CUFFIA, 2 GUANCIALE, NERO COPPIA GUANCIALI NERO LISTELLO DENTELLATO CHIUSURA MICROMETRICA ELASTICO FERMA CINTURINO VERDE BIANCO ROSSO RICAMBI 167X-ASA DESCRIZIONE VISIERA SAGOMATA TRASPARENTE CON SUPPORTI NERO OPACO KIT FISSAGGIO VISIERA 2 NOTTOLINO, 2 MECCANISMO, 1 COPERTURA, SCORREVOLE, NERO OPACO ESTRATTORE ARIA ANTERIORE 1 BASE, 1 MECCANISMO, 1 COPERTURA SCORREVOLE, NERO OPACO PRESA ARIA ANTERIORE 1 BASE, 1 MECCANISMO, 1 COPERTURA SCORREVOLE, NERO OPACO ESTRATTORE ARIA POSTERIORE 1 PROFILO, NERO KIT INTERNI 1 CUFFIA, 2 GUANCIALE, NERO ESTRATTORE ARIA POSTERIORE 1 PROFILO, NERO KIT INTERNI 1 CUFFIA, 2 GUANCIALE, NERO COPPIA GUANCIALI NERO
9167-AP1-01A 9167-AP1-83A 9167-AE0-01A 9167-AE0-03A 9167-AE1-01T 9167-AC1-01T 9167-AC1-01T 9167-AC1-01T 9167-AL1-00Z 9167-AK1-01E 9167-AE0-01A 9167-AE0-01T 9167-AC1-01T 9167-AC1-01T 9167-AC1-01T 9167-AC1-01T 9167-AC1-01E 9167-AK1-01E 9167-AK1-01E 9167-AK1-01E 9167-AF1-83A 9167-AP1-83A	PRESA ARIA ANTERIORE I BASE, I MECCANISMO, I COPERTURA SCORREVOLE, NERO OPACO PRESA ARIA ANTERIORE I BASE, I MECCANISMO, I COPERTURA SCORREVOLE, NERO ESTRATTORE ARIA POSTERIORE I PROFILO, NERO OPACO ESTRATTORE ARIA POSTERIORE I PROFILO, NERO KIT INTERNI I I CUFFIA, 2 GUANCIALE, NERO COPPIA GUANCIALI NERO LISTELLO DENTELLATO CHIUSURA MICROMETRICA ELASTICO FERMA CINTURINO VERDE BIANCO ROSSO RICAMBI 167S-ALA DESCRIZIONE VISIERA LUNGA TRASPARENTE KIT FISSAGGIO VISIERA 2 NOTTOLINO, 2 MECCANISMO, 2 COPERTURA, NERO INIEZIONE PRESA ARIA ANTERIORE I BASE, I MECCANISMO, 1 COPERTURA SCORREVOLE, NERO OPACO ESTRATTORE ARIA POSTERIORE I PROFILO, NERO OPACO KIT INTERNI I CUFFIA, 2 GUANCIALE, NERO COPPIA GUANCIALI NERO LISTELLO DENTELLATO CHIUSURA MICROMETRICA ELASTICO FERMA CINTURINO VERDE BIANCO ROSSO RICAMBI 167X-ALA DESCRIZIONE VISIERA LUNGA TRASPARENTE KIT FISSAGGIO VISIERA 2 NOTTOLINO, 2 MECCANISMO, 2 COPERTURA, NERO INIEZIONE PRESA ARIA ANTERIORE I BASE, I MECCANISMO, 1 COPERTURA SCORREVOLE, NERO OPACO KITI INTERNI I CUFFIA, 2 GUANCIALE, NERO COPPIA GUANCIALI NERO LISTELLO DENTELLATO CHIUSURA MICROMETRICA ELASTICO FERMA CINTURINO VERDE BIANCO ROSSO RICAMBI 167X-ALA DESCRIZIONE VISIERA LUNGA TRASPARENTE KIT FISSAGGIO VISIERA 2 NOTTOLINO, 2 MECCANISMO, 2 COPERTURA, NERO INIEZIONE PRESA ARIA ANTERIOREI BASE, I MECCANISMO, 1 COPERTURA SCORREVOLE, NERO OPACO PRESA ARIA ANTERIOREI BASE, I MECCANISMO, 1 COPERTURA SCORREVOLE, NERO OPACO PRESA ARIA ANTERIOREI BASE, I MECCANISMO, 1 COPERTURA SCORREVOLE, NERO STRATTORE ARIA POSTERIORE I PROFILO, NERO OPACO ESTRATTORE ARIA POSTERIORE I PROFILO, NERO KIT INTERNI 1 CUFFIA, 2 GUANCIALE, NERO	9167-API-01A 9167-API-03A 9167-AE0-01A 9167-AE1-01T 9167-ACI-01T 9167-ACI-01T 9167-ACI-01T 9167-ACI-01T 9167-ACI-01A 9167-ACI-01A 9167-ACI-01T 9167-ACI-01T 9167-ACI-01T 9167-ACI-01T 9167-ACI-01T 9167-ACI-01T 9167-ACI-01T 9167-ACI-01T 9167-ACI-01T 9167-ACI-01T 9167-ACI-01T 9167-ACI-01T 9167-ACI-01T 9167-ACI-01T 9167-ACI-01T 9167-ACI-01A 9167-ACI-01A 9167-ACI-01A 9167-ACI-01A 9167-ACI-01A 9167-ACI-01A 9167-ACI-01A	KIT FISSAGGIO VISIERA 2 NOTTOLINO, 2 MECCANISMO, 2 COPERTURA, NERO INIEZIONE PRESA ARIA ANTERIORE 1 BASE, 1 MECCANISMO, 1 COPERTURA SCORREVOLE, NERO OPACO PRESA ARIA ANTERIORE 1 BASE, 1 MECCANISMO, 1 COPERTURA SCORREVOLE, NERO ESTRATTORE ARIA POSTERIORE 1 PROFILO, NERO OPACO ESTRATTORE ARIA POSTERIORE 1 PROFILO, NERO KIT INTERNI 1 CUFFIA, 2 GUANCIALE, NERO COPPIA GUANCIALI NERO LISTELLO DENTELLATO CHIUSURA MICROMETRICA ELASTICO FERMA CINTURINO VERDE BIANCO ROSSO RICAMBI 167S-ASA DESCRIZIONE VISIERA SAGOMATA TRASPARENTE CON SUPPORTI NERO OPACO KIT INSERNI 1 CUFFIA, 2 GUANCIALE, NERO COPPIA GUANCIALI NERO USIERA SAGOMATA TRASPARENTE CON SUPPORTI NERO OPACO KIT INSERO I BASE, 1 MECCANISMO, 1 COPERTURA, NERO INIEZIONE PRESA ARIA ANTERIORE 1 BASE, 1 MECCANISMO, 1 COPERTURA SCORREVOLE, NERO OPACO ESTRATTORE ARIA POSTERIORE 1 PROFILO, NERO OPACO KIT INTERNI 1 CUFFIA, 2 GUANCIALE, NERO COPPIA GUANCIALI NERO LISTELLO DENTELLATO CHIUSURA MICROMETRICA ELASTICO FERMA CINTURINO VERDE BIANCO ROSSO



109 GLOBO

TAGLIE: XS 53 cm S 55 cm M 57 cm L 58 cm XL 59 cm

PESO MEDIO TAGLIA M: 920 +|- 50 gr

CARTONE DA 9 CASCHI

SICUREZZA: Omolog. ECE R22.05
 Fibbia micrometrica

CALOTTA: · Calotta High Performance

Terpolymer • Verniciatura antigraffio

Air Stream System
 (esclusa versione 109E)

VISIERA:

- · Visiera lunga antigraffio
 · Visiera sagomata antigraffio
- · Visiere intercambiabili

INTERNI:

- · Interni removibili
- (esclusa versione 109E) Guanciali removibili
- Interni termoformati esagonali (esclusa versione 109E)
- Interni dal tessuto soffice (versioni 109V, 109I) Sottomento removibile

- Collarino paranuca removibile

ACCESSORI:

- Passaocchiali posteriore (versioni 109V, 109I, 109X)
 Anello antifurto al cioturio

- · Elastico fermacinturino



109 GLOBO

Demi-jet estremamente compatto e leggero, si differenzia dal classico casco sferico grazie alle prese d'aria anteriori in metallo e ai tagli posteriori della calotta che alloggiano anche gli estrattori d'aria. E' dotato di interni termoformati completamente estraibili e lavabili ed è disponibile con visiera lunga o con visiera sagomata che condividono il sistema di fissaggio.







XL 59







INTERNI


Il 109E dispone di interni fissi con guanciali e collarino paranuca removibile. Gli interni del 109A, totalmente estraibili e lavabili, sono realizzati con tessuto tecnico, per una totale comodità in ogni condizione di guida e termoformormati per offrire il miglior confort di collato.

guida e termoformormati per offrire il miglior confort di calzata. Il 109X è realizzato con interni termoformati completamente estraibili e lavabili in soffice tessuto e ecopelle neri. Il 109V e il 109I condividono gli interni termoformati completamente estraibili e lavabili con tessuti estremamente soffici al contatto con la pelle e finiture in ecopelle in tinta, che ne esaltano l'animo VINTAGE.



La gamma 109 è disponibile in versione con visiera lunga per una maggiore protezione dal vento o con visiera sagomata ad occhiale dal design moderno. Le visiere condividono il sistema di fissaggio e sono intercambiabili tra loro.





AIR STREAM SYSTEM

Il sistema di ventilazione AIR STREAM SYSTEM è costituito da prese d'aria anteriori, condotti d'aria nella calotta interna ed estrattori posteriori. L'aria fresca entra dalle prese d'aria anteriori del casco e, passando attraverso l'apposita canalizzazione della calotta interna, arriva al pilota.



Bianco Verde Rosso 109I-GSA-14

109I-GLA-14



Visiera sagomata Blu Argento satinato 109V-GSA-06





Visiera lunga Blu Argento satinato 109V-GLA-06



Visiera sagomata Bianco Bordeaux 109V-GSA-14



109V GLOBO VINTAGE



Visiera lunga Bianco Bordeaux 109V-GLA-14





Visiera sagomata Grigio Giallo Fluo 109X-GSA-93



Visiera sagomata Grigio Fucsia Fluo 109X-GSA-95



109X GLOBO SPORT

109X GLOBO SPORT



Visiera lunga Grigio Giallo Fluo 109X-GLA-93



Visiera lunga Grigio Fucsia Fluo 109X-GLA-95



Visiera lunga Giallo Nero 109X-GLA-69



Visiera lunga Antracite Nero satinato 109X-GLA-10



Visiera sagomata Giallo Nero 109X-GSA-69



Visiera sagomata Antracite Nero satinato 109X-GSA-10



109X GLOBO SPORT

109X GLOBO SPORT



	RICAMBI 109E-GSA		RICAMBI 109E-GLA
CODICE	DESCRIZIONE	CODICE	DESCRIZIONE
9109-GS1-00Z	VISIERA SAGOMATA TRASPARENTE	91B1-DL1-00Z	VISIERA LUNGA TRASPARENTE
9109-GS3-00Z	VISIERA SAGOMATA FUME' 75%	91B1-DL3-00Z	VISIERA LUNGA FUME' 75%
9109-GS5-00Z	VISIERA SAGOMATA SPECCHIATA	9109-GK0-01E	KIT FISSAGGIO VISIERA 2 NOTTOLINO, 2 MECCANISMO, 2 GHIERA NERO INIEZIONE
9109-GK0-01E	KIT FISSAGGIO VISIERA 2 NOTTOLINO, 2 MECCANISMO, 2 GHIERA NERO INIEZIONE	9109-FG1-01T	COPPIA GUANCIALI NERO+NERO
9109-FG1-01T	COPPIA GUANCIALI NERO+NERO	9109-FC1-01T	COLLARE PARANUCA NERO+NERO
9109-FC1-01T	COLLARE PARANUCA NERO+NERO	9109-FM0-01T	SOTTOMENTO NERO
9109-FM0-01T	SOTTOMENTO NERO	9109-FZ0-01E	LISTELLO DENTELLATO CHIUSURA MICROMETRICA
9109-FZ0-01E	LISTELLO DENTELLATO CHIUSURA MICROMETRICA	9109-GW0-01T	ELASTICO FERMA CINTURINO VERDE BIANCO ROSSO
9109-GW0-01T	ELASTICO FERMA CINTURINO VERDE BIANCO ROSSO	5105-000-011	ELASTICO FERMA CINTORINO VERDE BIANCO ROSSO
9109-GW0-011	ELASTICO FERMA CINTURINO VERDE BIANCO ROSSO		
	RICAMBI 109A-GSA		RICAMBI 109A-GLA
CODICE	DESCRIZIONE	CODICE	DESCRIZIONE
9109-GS1-00Z	VISIERA SAGOMATA TRASPARENTE	91B1-DL3-00Z	VISIERA LUNGA FUME' 75%
9109-GS3-00Z	VISIERA SAGOMATA FUME' 75%	91B1-DL1-00Z	VISIERA LUNGA TRASPARENTE
9109-GS5-00Z	VISIERA SAGOMATA SPECCHIATA	9109-GK0-01E	KIT FISSAGGIO VISIERA 2 NOTTOLINO, 2 MECCANISMO, 2 GHIERA NERO INIEZIONE
9109-GK0-01E	KIT FISSAGGIO VISIERA 2 NOTTOLINO, 2 MECCANISMO, 2 GHIERA NERO INIEZIONE	9109-GP1-01A	PRESE ARIA FRONTALI 2 GHIERA NERO OPACO, 2 RETE METALLICA NERO
9109-GP1-01A	PRESE ARIA FRONTALI 2 GHIERA NERO OPACO, 2 RETE METALLICA NERO	9109-GB1-01T	KIT INTERNI 1 CUFFIA, 2 GUANCIALE, NERO
9109-GB1-01T	KIT INTERNI 1 CUFFIA, 2 GUANCIALE, NERO	9109-GG1-01T	COPPIA GUANCIALI NERO
9109-GG1-01T	COPPIA GUANCIALI NERO	9109-GC1-01T	COLLARE PARANUCA NERO
		9109-GM1-01T	SOTTOMENTO NERO
9109-GC1-01T	COLLARE PARANUCA NERO		LISTELLO DENTELLATO CHIUSURA MICROMETRICA
9109-GM1-01T		9109-FZ0-01E	
9109-FZ0-01E	LISTELLO DENTELLATO CHIUSURA MICROMETRICA	9109-GW0-01T	ELASTICO FERMA CINTURINO VERDE BIANCO ROSSO
9109-GW0-01T	ELASTICO FERMA CINTURINO VERDE BIANCO ROSSO		
	RICAMBI 109X-GSA		RICAMBI 109X-GLA
CODICE	DESCRIZIONE	CODICE	DESCRIZIONE
9109-GS1-00Z	VISIERA SAGOMATA TRASPARENTE	91B1-DL3-00Z	VISIERA LUNGA FUME' 75%
9109-GS3-00Z	VISIERA SAGOMATA FUME' 75%	91B1-DL1-00Z	VISIERA LUNGA TRASPARENTE
9109-GS5-00Z	VISIERA SAGOMATA SPECCHIATA	9109-GK0-01E	KIT FISSAGGIO VISIERA 2 NOTTOLINO, 2 MECCANISMO, 2 GHIERA NERO INIEZIONE
9109-GK0-01E	KIT FISSAGGIO VISIERA 2 NOTTOLINO, 2 MECCANISMO, 2 GHIERA NERO INIEZIONE	9109-GP1-01A	PRESE ARIA FRONTALI 2 GHIERA NERO OPACO, 2 RETE METALLICA NERO
9109-GR0-012	PRESE ARIA FRONTALI 2 GHIERA NERO OPACO, 2 RETE METALLICA NERO	9109-GB2-01T	KIT INTERNI 1 CUFFIA, 2 GUANCIALE, NERO
9109-GB2-01T	KIT INTERNI 1 CUFFIA, 2 GUANCIALE, NERO	9109-GG2-01T	COPPIA GUANCIALI NERO
9109-GG2-01T	COPPIA GUANCIALI NERO	9109-GC2-01T	COLLARE PARANUCA NERO
9109-GC2-01T	COLLARE PARANUCA NERO	9109-GM1-01T	SOTTOMENTO NERO
9109-GM1-01T	SOTTOMENTO NERO	9109-FZ0-01E	LISTELLO DENTELLATO CHIUSURA MICROMETRICA
9109-FZ0-01E	LISTELLO DENTELLATO CHIUSURA MICROMETRICA	9109-GW0-01T	ELASTICO FERMA CINTURINO VERDE BIANCO ROSSO
9109-GW0-01T	ELASTICO FERMA CINTURINO VERDE BIANCO ROSSO		
	RICAMBI 109V-GSA		RICAMBI 109V-GLA
CODICE	DESCRIZIONE	CODICE	DESCRIZIONE
9109-GS1-00Z	VISIERA SAGOMATA TRASPARENTE	91B1-DL3-00Z	VISIERA LUNGA FUME' 75%
9109-GS3-00Z	VISIERA SAGOMATA FUME' 75%	91B1-DL1-00Z	VISIERA LUNGA TRASPARENTE
9109-GS5-00Z	VISIERA SAGOMATA SPECCHIATA	9109-GK0-82M	KIT FISSAGGIO VISIERA 2 NOTTOLINO METALLICO, 2 MECCANISMO, 2 GHIERA
9109-GK0-82M	KIT FISSAGGIO VISIERA 2 NOTTOLINO METALLICO, 2 MECCANISMO, 2 GHIERA	9109-GP2-84A	PRESE ARIA FRONTALI 2 GHIERA BORDEAUX, 2 RETE METALLICA
9109-GP2-84A	PRESE ARIA FRONTALI 2 GHIERA BORDEAUX, 2 RETE METALLICA	9109-GP2-82A	PRESE ARIA FRONTALI 2 GHIERA ARGENTO, 2 RETE METALLICA
9109-GP2-82A	PRESE ARIA FRONTALI 2 GHIERA ARGENTO, 2 RETE METALLICA	9109-GB3-70T	KIT INTERNI 1 CUFFIA, 2 GUANCIALE, MARRONE+CREMA
9109-GB3-70T	KIT INTERNI 1 CUFFIA, 2 GUANCIALE, MARRONE+CREMA	9109-FG1-70T	COPPIA GUANCIALI MARRONE+CREMA
9109-FG1-70T	COPPIA GUANCIALI MARRONE+CREMA	9109-FC1-70T	COLLARE PARANUCA MARRONE+CREMA
9109-FC1-70T	COLLARE PARANUCA MARRONE+CREMA	9109-FM0-70T	SOTTOMENTO CREMA
9109-FM0-70T	SOTTOMENTO CREMA	9109-FZ0-01E	LISTELLO DENTELLATO CHIUSURA MICROMETRICA
9109-FZ0-01E	LISTELLO DENTELLATO CHIUSURA MICROMETRICA	9109-GW0-01T	ELASTICO FERMA CINTURINO VERDE BIANCO ROSSO
9109-GW0-01T	ELASTICO FERMA CINTURINO VERDE BIANCO ROSSO		
9109-GW0-01T			
	RICAMBI 109I-GSA	CODICE	RICAMBI 109I-GLA
CODICE	RICAMBI 109I-GSA DESCRIZIONE	CODICE 91B1-D11-007	DESCRIZIONE
CODICE 9109-GS1-00Z	RICAMBI 109I-GSA DESCRIZIONE VISIERA SAGOMATA TRASPARENTE	91B1-DL1-00Z	DESCRIZIONE VISIERA LUNGA TRASPARENTE
CODICE 9109-GS1-00Z 9109-GS3-00Z	RICAMBI 109I-GSA DESCRIZIONE VISIERA SAGOMATA TRASPARENTE VISIERA SAGOMATA FUME' 75%	91B1-DL1-00Z 91B1-DL3-00Z	DESCRIZIONE VISIERA LUNGA TRASPARENTE VISIERA LUNGA FUME' 75%
CODICE 9109-GS1-00Z 9109-GS3-00Z 9109-GS5-00Z	RICAMBI 109I-GSA DESCRIZIONE VISIERA SAGOMATA TRASPARENTE VISIERA SAGOMATA FUME' 75% VISIERA SAGOMATA SPECCHIATA	91B1-DL1-00Z 91B1-DL3-00Z 9109-GK0-82M	DESCRIZIONE VISIERA LUNGA TRASPARENTE VISIERA LUNGA FUME' 75% KIT FISSAGGIO VISIERA 2 NOTTOLINO METALLICO, 2 MECCANISMO, 2 GHIERA
CODICE 9109-CS1-00Z 9109-CS3-00Z 9109-CS5-00Z 9109-CK0-82M	RICAMBI 109I-GSA DESCRIZIONE VISIERA SAGOMATA TRASPARENTE VISIERA SAGOMATA FUME' 75% VISIERA SAGOMATA SPECCHIATA KIT FISSAGGIO VISIERA 2 NOTTOLINO METALLICO, 2 MECCANISMO, 2 GHIERA	91B1-DL1-00Z 91B1-DL3-00Z 9109-GK0-82M 9109-GP3-68A	DESCRIZIONE VISIERA LUNGA TRASPARENTE VISIERA LUNGA FUME' 75% KIT FISSAGGIO VISIERA 2 NOTTOLINO METALLICO, 2 MECCANISMO, 2 GHIERA PRESE ARIA FRONTALI 2 GHIERA ORO, 2 RETE METALLICA BIANCO
CODICE 9109-GS1-00Z 9109-GS3-00Z 9109-GS5-00Z 9109-GK0-82M 9109-GP3-68A	RICAMBI 109I-CSA DESCRIZIONE VISIERA SAGOMATA TRASPARENTE VISIERA SAGOMATA FUME' 75% VISIERA SAGOMATA SPECCHIATA KIT FISSAGGIO VISIERA 2 NOTTOLINO METALLICO, 2 MECCANISMO, 2 GHIERA PRESE ARIA FRONTALI 2 GHIERA ORO, 2 RETE METALLICA BIANCO	91B1-DL1-00Z 91B1-DL3-00Z 9109-GK0-82M 9109-GP3-68A 9109-GB3-70T	DESCRIZIONE VISIERA LUNGA TRASPARENTE VISIERA LUNGA FUME' 75% KIT FISSAGGIO VISIERA 2 NOTTOLINO METALLICO, 2 MECCANISMO, 2 GHIERA PRESE ARIA FRONTALI 2 GHIERA ORO, 2 RETE METALLICA BIANCO KIT INTERNI 1 CUFFIA, 2 GUANCIALE, MARRONE+CREMA
CODICE 9109-CS1-00Z 9109-CS3-00Z 9109-CS5-00Z 9109-CK0-82M 9109-CP3-68A 9109-CB3-70T	RICAMBI 109I-CSA DESCRIZIONE VISIERA SAGOMATA TRASPARENTE VISIERA SAGOMATA FUME' 75% VISIERA SAGOMATA SPECCHIATA KIT FISSAGGIO VISIERA 2 NOTTOLINO METALLICO, 2 MECCANISMO, 2 GHIERA PRESE ARIA FRONTALI 2 GHIERA ORO, 2 RETE METALLICA BIANCO KIT INTERNI 1 CUFFIA, 2 GUANCIALE, MARRONE+CREMA	91B1-DL1-00Z 91B1-DL3-00Z 9109-GK0-82M 9109-GP3-68A 9109-GB3-70T 9109-FG1-70T	DESCRIZIONE VISIERA LUNGA TRASPARENTE VISIERA LUNGA FUME' 75% KIT FISSAGGIO VISIERA 2 NOTTOLINO METALLICO, 2 MECCANISMO, 2 GHIERA PRESE ARIA FRONTALI 2 GHIERA ORO, 2 RETE METALLICA BIANCO KIT INTERNI 1 CUFFIA, 2 GUANCIALE, MARRONE+CREMA COPPIA GUANCIALI MARRONE+CREMA
CODICE 9109-CS1-00Z 9109-CS3-00Z 9109-CS5-00Z 9109-CR0-82M 9109-CP3-68A 9109-CB3-70T 9109-FC1-70T	RICAMBI 109I-GSA DESCRIZIONE VISIERA SAGOMATA TRASPARENTE VISIERA SAGOMATA FUME' 75% VISIERA SAGOMATA SPECCHIATA KIT FISSAGGIO VISIERA 2 NOTTOLINO METALLICO, 2 MECCANISMO, 2 GHIERA PRESE ARIA FRONTALI 2 GHIERA ORO, 2 RETE METALLICA BIANCO KIT INTERNI 1 CUFFIA, 2 GUANCIALE, MARRONE+CREMA COPPIA GUANCIALI MARRONE+CREMA	91B1-DL1-00Z 91B1-DL3-00Z 9109-GK0-82M 9109-GP3-68A 9109-GB3-70T 9109-FG1-70T 9109-FC1-70T	DESCRIZIONE VISIERA LUNGA TRASPARENTE VISIERA LUNGA FUME' 75% KIT FISSAGGIO VISIERA 2 NOTTOLINO METALLICO, 2 MECCANISMO, 2 GHIERA PRESE ARIA FRONTALI 2 GHIERA ORO, 2 RETE METALLICA BIANCO KIT INTERNI 1 CUFFIA, 2 GUANCIALE, MARRONE+CREMA COPPIA GUANCIALI MARRONE+CREMA COLLARE PARANUCA MARRONE+CREMA
CODICE 9109-CS1-002 9109-CS3-002 9109-CS3-002 9109-CS4-02 9109-CS4-02 9109-CS4-02 9109-CS4-07 9109-FC1-70T 9109-FC1-70T	RICAMBI 109I-GSA DESCRIZIONE VISIERA SAGOMATA TRASPARENTE VISIERA SAGOMATA SPECCHIATA KIT FISSAGGIO VISIERA 2 NOTTOLINO METALLICO, 2 MECCANISMO, 2 GHIERA PRESE ARIA FRONTALI 2 GHIERA ORO, 2 RETE METALLICA BIANCO KIT INTERNI 1 CUFFIA, 2 GUANCIALE, MARRONE+CREMA COPPIA GUANCIALI MARRONE+CREMA COLLARE PARANUCA MARRONE+CREMA	91B1-DL1-00Z 91B1-DL3-00Z 9109-GK0-82M 9109-GP3-68A 9109-GB3-70T 9109-FG1-70T 9109-FC1-70T 9109-FM0-70T	DESCRIZIONE VISIERA LUNGA TRASPARENTE VISIERA LUNGA FUME' 75% KIT FISSAGGIO VISIERA 2 NOTTOLINO METALLICO, 2 MECCANISMO, 2 GHIERA PRESE ARIA FRONTALI 2 GHIERA ORO, 2 RETE METALLICA BIANCO KIT INTERNI 1 CUFFIA, 2 GUANCIALE, MARRONE+CREMA COPPIA GUANCIALI MARRONE+CREMA COLLARE PARANUCA MARRONE+CREMA SOTTOMENTO CREMA
CODICE 9109-CS1-002 9109-CS3-002 9109-CS5-002 9109-CP3-68A 9109-CP3-70T 9109-FC1-70T 9109-FC1-70T	RICAMBI 109I-GSA DESCRIZIONE VISIERA SAGOMATA TRASPARENTE VISIERA SAGOMATA FUME'75% VISIERA SAGOMATA SPECCHIATA KIT FISSAGGIO VISIERA 2 NOTTOLINO METALLICO, 2 MECCANISMO, 2 GHIERA PRESE ARIA FRONTALI 2 GHIERA ORO, 2 RETE METALLICA BIANCO KIT INTERNI 1 CUFFIA,2 GUANCIALE, MARRONE+CREMA COPPIA GUANCIALI MARRONE+CREMA COLLARE PARANUCA MARRONE+CREMA SOTTOMENTO CREMA	91B1-DL1-00Z 91B1-DL3-00Z 9109-GK0-82M 9109-GB3-70T 9109-GB3-70T 9109-FG1-70T 9109-FC1-70T 9109-FM0-70T 9109-FX0-01E	DESCRIZIONE VISIERA LUNGA TRASPARENTE VISIERA LUNGA FUME' 75% KIT FISSAGGIO VISIERA 2 NOTTOLINO METALLICO, 2 MECCANISMO, 2 GHIERA PRESE ARIA FRONTALI 2 GHIERA ORO, 2 RETE METALLICA BIANCO KIT INTERNI 1 CUFFIA, 2 GUANCIALE, MARRONE+CREMA COOPIA GUANCIALI MARRONE+CREMA COLLARE PARANUCA MARRONE+CREMA SOTTOMENTO CREMA LISTELLO DENTELLATO CHIUSURA MICROMETRICA
CODICE 9109-CS1-002 9109-CS3-002 9109-CS5-002 9109-CR3-82M 9109-CR3-68A 9109-CR3-70T 9109-FC1-70T 9109-FC1-70T	RICAMBI 109I-GSA DESCRIZIONE VISIERA SAGOMATA TRASPARENTE VISIERA SAGOMATA SPECCHIATA KIT FISSAGGIO VISIERA 2 NOTTOLINO METALLICO, 2 MECCANISMO, 2 GHIERA PRESE ARIA FRONTALI 2 GHIERA ORO, 2 RETE METALLICA BIANCO KIT INTERNI 1 CUFFIA, 2 GUANCIALE, MARRONE+CREMA COPPIA GUANCIALI MARRONE+CREMA COLLARE PARANUCA MARRONE+CREMA	91B1-DL1-00Z 91B1-DL3-00Z 9109-GK0-82M 9109-GP3-68A 9109-GB3-70T 9109-FG1-70T 9109-FC1-70T 9109-FM0-70T	DESCRIZIONE VISIERA LUNGA TRASPARENTE VISIERA LUNGA FUME' 75% KIT FISSAGGIO VISIERA 2 NOTTOLINO METALLICO, 2 MECCANISMO, 2 GHIERA PRESE ARIA FRONTALI 2 GHIERA ORO, 2 RETE METALLICA BIANCO KIT INTERNI 1 CUFFIA, 2 GUANCIALE, MARRONE+CREMA COPPIA GUANCIALI MARRONE+CREMA COLLARE PARANUCA MARRONE+CREMA SOTTOMENTO CREMA

104 MALINDI

TAGLIE: XS 53 cm S 55-56 cm M 57 cm L 58 cm XL 59 cm

PESO MEDIO TAGLIA M: 920 +|- 50 gr

CARTONE DA 9 CASCHI

SICUREZZA: • Omolog. ECE R22.05 • Fibbia micrometrica

CALOTTA: · Calotta High Performance Terpolymer · Verniciatura antigraffio · Aerazione posteriore

INTERNI: • Guanciali removibili • Sottomento removibile • Collarino paranuca removibile

ACCESSORI: • Passaocchiali • Anello antifurto al cinturino • Elastico fermacinturino



104 MALINDI

Realizzato con la calotta più compatta e leggera della categoria, tra le sue principali caratteristiche il collarino paranuca removibile con zip e il passaocchiali posteriore per alloggiare gli occhiali da casco. Il 104 è prodotto senza visiera ne frontino, le dimensioni contenute ne permetto un facile stivaggio in tutti i vani sottosella degli scooter.







104E MALINDI BASIC Nero opaco 104E-HAA-01



104E MALINDI BASIC Bianco 104E-HAA-14



RICAMBI 104E-HAA				
CODICE	DESCRIZIONE			
9109-FG1-01T	COPPIA GUANCIALI NERO+NERO			
9109-FC1-01T	COLLARE PARANUCA NERO+NERO			
9109-FM0-01T	SOTTOMENTO NERO			
9109-FZ0-01E	LISTELLO DENTELLATO CHIUSURA MICROMETRICA NERO			
9109-GW0-01T ELASTICO FERMA CINTURINO VERDE BIANCO ROSSO				



111 SLOT

TAGLIE: XS 53-54 cm S 55-56 cm M 57-58 cm L 59 cm XL 60 cm XXL 61 cm

PESO MEDIO TAGLIA M: 890 +|- 50 gr

CARTONE DA 9 CASCHI

SICUREZZA: · Omolog. ECE R22.05 · Fibbia micrometrica

CALOTTA: Calotta High Performance Terpolymer
Verniciatura antigraffio
Air Stream System

VISIERA: · Occhiale interno parasole

INTERNI:

- · Guanciali removibili · Interni alta visibilità
- · Collarino paranuca removibile

ACCESSORI:

- Cover per le feritoie in dotazione
- · Elastico fermacinturino
- · Anello antifuro al cinturino



III SLOT

Demijet compatto e leggero, il 111 è il casco ideale per affrontare le stagioni più calde grazie alle grandi feritoie in calotta che garantiscono il riciclo d'aria all'interno del casco. Le feritoie possono essere facilmente coperte con le apposite cover incluse nella confezione. Dispone, inoltre, di interni traforati removibili e occhiale interno extra fumè a scomparsa.







AIR STREAM SYSTEM CON COVER

Il sistema di aerazione Air Stream System è garantito dalla presenza di grandi feritoie in calotta e da interni ed EPS traforati. L'aria fresca entra nel casco e, passando attraverso l'apposita canalizzazione della calotta interna, arriva al pilota. E' possibile coprire facilmente le feritoie con le cover ad incastro in dotazione. dotazione.

INTERNI CON CANALIZZAZIONE DELL'ARIA

Cli interni della gamma 111, termoformati per un comfort di calzata ideale, sono realizzati con tessuti traforati e soffici. La calotta interna presenta dei fori in corrispondenza delle feritoie esterne per permettere un maggior passaggio di aria attraverso il casco.





OCCHIALE INTERNO PARASOLE A SCOMPARSA

Cli occhiali interni oscurati a scomparsa fungono da schermo parasole comodo e facile da utilizzare. È sufficiente abbassarli per utilizzarli oppure sollevarli per escluderli dal campo visivo e ritornare ad una visuale tradizionale.

	RICAMBI 111A-AAV			
CODICE	DESCRIZIONE			
9111-AU0-01E	COPPIA COVER PER PRESE D'ARIA NERO INIEZIONE			
9111-AI3-00Z	OCCHIALE INTERNO FUME' 75%			
9111-AB0-01T	KIT INTERNI 1 CUFFIA, 2 GUANCIALI, NERO+GIALLO			
9111-AG1-01T	COPPIA GUANCIALI NERO			
9111-AC1-01T	COLLARE PARANUCA NERO			
9111-AZ0-01E	LISTELLO DENTELLATO CHIUSURA MICROMETRICA			
9111-AW0-01T	ELASTICO FERMA CINTURINO VERDE BIANCO ROSSO			



Nero opaco 111A-AAV-01



111A SLOT MONO Bianco

111A-AAV-14



Antracite satinato 111A-AAV-10



IIIA SLOT MONOVerde opaco111A-AAV-07



Ottanio 111A-AAV-67



IIIA SLOT MONO Rosa fluo opaco 111A-AAV-24



111A SLOT MONO Cremisi 111A-AAV-86



Giallo opaco 111A-AAV-05



155 RUSH

TAGLIE: XS 53-54 cm S 55-56 cm M 57-58 cm L 59-60 cm XL 60 cm XXL 61 cm

PESO MEDIO TAGLIA M: 1150 +|- 50 gr

CARTONE DA 6 CASCHI

SICUREZZA: · Omolog. ECE R22.06 · Fibbia micrometrica

CALOTTA: · Calotta High Performance Terpolymer • Verniciatura antigraffio • Air Stream System

VISIERA/FRONTINO: · Visiera interna parasole

INTERNI:

 Interni removibili Guanciali removibili

- · Interni termoformati esagonali • Interni Extracool
- Interni alta visibilità

ACCESSORI:

· Kit Trasformazione Jet

- Anello antifurto al

- Predisposizione interfono Predisposto per l'uso degli occhiali

KIT TRASFORMAZIONE JET IN DOTAZIONE

RAUSED TO SPRIM

TATEROLE

155 RUSH

Casco moderno dal design accattivante il 155 RUSH si adatta ad ogni tipologia di tracciato, dalla strada allo sterrato. Prodotto con calotta in HPT (High Performance Terpolymer) dotata di frontino parasole facilmente removibile grazie al kit trasformazione jet incluso nella confezione. Questo modello è realizzato con visiera interna parasole multiscatto e Air Stream System a quattro zone di canalizzazione d'aria. Dispone di interni temoformati esagonali con tessuto ExtraCool con bande alta visibilità, è predisposto per l'uso di occhiali e per alloggiare l'interfono aftermarket. Completano il casco l'anello antifurto, la fibbia micrometrica e l'elastico fermacinturino.









PREPARED





INTERNI EXTRACOOL

Gli interni della gamma 155, totalmente estraibili e lavabili, sono realizzati con tessuti EXTRACOOL estremamente soffici al contatto con la pelle, traspiranti e antibatterici e termoformormati, per offrire il miglior confort di calzata.



KIT TRASFORMAZIONE JET IN DOTAZIONE

Il Kit Trasformazione Jet incluso nella confezione ti permette di cambiare con facilità la configurazione del casco, passando dalla combinazione di frontino e visiera interna, alla modalità senza frontino.



VISIERA INTERNA PARASOLE A SCOMPARSA

La visiera interna parasole a scomparsa del 155 costituisce un ottimo schermo parasole comodo e facile da utilizzare. È sufficiente abbassarla per utilizzarla oppure sollevarla per escluderla dal campo visivo e ritornare ad una visuale tradizionale.



155A RUSH MONO Nero opaco 155A-AFV-01



155G RUSH DUAL Bianco Giallo fluo 155G-AFV-93





155G RUSH DUAL Nero Rosso opaco 155G-AFV-03



155X RUSH SPRINT Grafite Giallo fluo opaco 155X-AFV-19



155S RUSH RACE Nero Grafite 155S-AFV-88







RICAMBI 155A-AFV		RICAMBI 155G-AFV		
CODICE	DESCRIZIONE	DESCRIZIONE		
9155-AF0-01A	FRONTINO NERO OPACO	9155-AF0-93A	FRONTINO BIANCO GIALLO FLUO	
9155-AI2-00Z	VISIERA INTERNA FUME' 50%	9155-AF0-03A	FRONTINO NERO ROSSO OPACO	
9155-AT0-01E	KIT TRASFORMAZIONE JET NERO INIEZIONE	9155-AI2-00Z	VISIERA INTERNA FUME' 50%	
9155-AK0-01E	KIT FISSAGGIO FRONTINO 3 VITE, NERO INIEZIONE	9155-AT0-01E	KIT TRASFORMAZIONE JET NERO INIEZIONE	
9155-AP0-01A	PRESE ARIA ANTERIORI 2 BASE, 2 CURSORE, NERO OPACO	9155-AK0-01E	KIT FISSAGGIO FRONTINO 3 VITE, NERO INIEZIONE	
9155-AE0-01A	ESTRATTORI ARIA POSTERIORI 2 PROFILO, 2 RETE METALLICA, NERO OPACO	9155-AP0-14A	PRESE ARIA ANTERIORI 2 BASE, 2 CURSORE, BIANCO	
9155-AB0-01T	KIT INTERNI 1 CUFFIA, 2 GUANCIALI, NERO	9155-AP0-01A	PRESE ARIA ANTERIORI 2 BASE, 2 CURSORE, NERO OPACO	
9155-AG0-01T	COPPIA GUANCIALI NERO	9155-AE0-83A	ESTRATTORI ARIA POSTERIORI 2 PROFILO, 2 RETE METALLICA, NERO	
9155-AZ0-01E	LISTELLO DENTELLATO CHIUSURA MICROMETRICA	9155-AE0-01A	ESTRATTORI ARIA POSTERIORI 2 PROFILO, 2 RETE METALLICA, NERO OPACO	
9155-AW0-01T	ELASTICO FERMA CINTURINO VERDE BIANCO ROSSO	9155-AB0-01T	KIT INTERNI 1 CUFFIA, 2 GUANCIALI, NERO	
		9155-AG0-01T	COPPIA GUANCIALI NERO	
		9155-AZ0-01E	LISTELLO DENTELLATO CHIUSURA MICROMETRICA	
		9155-AW0-01T	ELASTICO FERMA CINTURINO VERDE BIANCO ROSSO	

RICAMBI 155S-AFV		RICAMBI 155X-AFV	
CODICE	DESCRIZIONE	CODICE	DESCRIZIONE
9155-AF0-88A	FRONTINO NERO GRAFITE	9155-AF1-19A	FRONTINO GRAFITE GIALLO FLUO OPACO
9155-AI2-00Z	VISIERA INTERNA FUME' 50%	9155-AI2-00Z	VISIERA INTERNA FUME' 50%
9155-AT0-01E	KIT TRASFORMAZIONE JET NERO INIEZIONE	9155-AT0-01E	KIT TRASFORMAZIONE JET NERO INIEZIONE
9155-AK0-01E	KIT FISSAGGIO FRONTINO 3 VITE, NERO INIEZIONE	9155-AK0-01E	KIT FISSAGGIO FRONTINO 3 VITE, NERO INIEZIONE
9155-AP0-83A	PRESE ARIA ANTERIORI 2 BASE, 2 CURSORE, NERO	9155-AP0-09A	PRESE ARIA ANTERIORI 2 BASE, 2 CURSORE, GRAFITE OPACO
9155-AE0-83A	ESTRATTORI ARIA POSTERIORI 2 PROFILO, 2 RETE METALLICA, NERO	9155-AE0-09A	ESTRATTORI ARIA POSTERIORI 2 PROFILO, 2 RETE METALLICA, GRAFITE OPACO
9155-AB0-01T	KIT INTERNI 1 CUFFIA, 2 GUANCIALI, NERO	9155-AB0-01T	KIT INTERNI 1 CUFFIA, 2 GUANCIALI, NERO
9155-AG0-01T	COPPIA GUANCIALI NERO	9155-AG0-01T	COPPIA GUANCIALI NERO
9155-AZ0-01E	LISTELLO DENTELLATO CHIUSURA MICROMETRICA	9155-AZ0-01E	LISTELLO DENTELLATO CHIUSURA MICROMETRICA
9155-AW0-01T	ELASTICO FERMA CINTURINO VERDE BIANCO ROSSO	9155-AW0-01T	ELASTICO FERMA CINTURINO VERDE BIANCO ROSSO



265 LUCKY

TAGLIE: YS 48 cm YM 49-50 cm YL 51-52 cm YXL 53-54 cm

PESO MEDIO TAGLIA M: 1250 +|- 50 gr

CARTONE DA 6 CASCHI

SICUREZZA: · Omolog. ECE R22.06 · Fibbia micrometrica

CALOTTA: · Calotta High Performance

Terpolymer • Verniciatura antigraffio • Air Stream System

VISIERA:

· Visiera lunga antigraffio · Visiera a sgancio rapido · Visiera basculante

INTERNI:

- · Guanciali removibili
- esagonali Interni ExtraCool

ACCESSORI:

- Deflettore paranaso
 Defletore coprimento
 Elastico fermacinturino



265 LUCKY

Il 265 LUCKY è l'integrale CGM dedicato ai giovani motociclisti. Casco leggero con taglie realizzate tenendo conto della conformazione cranica dei più piccoli, contraddistinto da grafiche accattivanti per una protezione sicura e divertente dei giovani biker. Dotato di visiera lunga basculante antigraffio dallo sgancio rapido e sistema di ventilazione Air Stream System a tre zone con canalizzazione interna. Interni estraibili termoformati esagonali per un miglior comfort di calzata, dal tessuto ExtraCool con cuciture a contrasto. Completano le dotazioni deflettore paranaso, deflettore paramento ed elastico fermacinturino.















DEFLETTORE COPRIMENTO

Si tratta di una protezione in tessuto posizionata subito sotto il mento che impedisce l'ingresso dell'aria all'interno del casco aumentandone la silenziosità e stabilità.

INTERNI TERMOFORMATI

Realizzati con top termoformato dalla forma esagonale per offrire il miglior comfort di calzata. Gli interni sono totalmente removibili e lavabili. Gli interni sono realizzati con tessuti EXTRACOOL estremamente soffici al contatto con la pelle, traspiranti e antibatterici.



DEFLETTORE PARANASO

Paranaso facilmente amovibile, serve a convogliare l'aria calda respirata verso il basso per evitare l'appannamento della visiera.

RICAMBI 265A-ALA			RICAMBI 265G-ALA	
CODICE	DESCRIZIONE	CODICE	DESCRIZIONE	
9265-AL1-00Z	VISIERA TRASPARENTE	9265-AL1-00Z	VISIERA TRASPARENTE	
9265-AK0-01E	KIT FISSAGGIO VISIERA 2 MECCANISMO, 4 VITE, NERO INIEZIONE	9265-AK0-01E	KIT FISSAGGIO VISIERA 2 MECCANISMO, 4 VITE, NERO INIEZIONE	
9265-AM0-01E	PRESA ARIA MENTONIERA 1 BASE, 1 COPERTURA SCORREVOLE, NERO INIEZIONE	9265-AM0-01E	PRESA ARIA MENTONIERA 1 BASE, 1 COPERTURA SCORREVOLE, NERO INIEZIONE	
9265-AP0-01E	PRESE ARIA FRONTALI 2 BASE, 2 COPERTURA SCORREVOLE, NERO INIEZIONE	9265-AP0-01E	PRESE ARIA FRONTALI 2 BASE, 2 COPERTURA SCORREVOLE, NERO INIEZIONE	
9265-AE0-01E	ESTRATTORE ARIA POSTERIORE 1 PROFILO, NERO INIEZIONE	9265-AE0-01E	ESTRATTORE ARIA POSTERIORE 1 PROFILO, NERO INIEZIONE	
9265-AB1-82T	KIT INTERNI 1 CUFFIA, 2 GUANCIALE, 1 DEFLETTORE PARANASO,	9265-AB1-82T	KIT INTERNI 1 CUFFIA, 2 GUANCIALE, 1 DEFLETTORE PARANASO,	
	1 DEFLETTORE COPRIMENTO GRIGIO+NERO		1 DEFLETTORE COPRIMENTO GRIGIO+NERO	
9265-AG1-82T	COPPIA GUANCIALI GRIGIO+NERO	9265-AG1-82T	COPPIA GUANCIALI GRIGIO+NERO	
9265-AN1-01E	DEFLETTORE PARANASO NERO	9265-AN1-01E	DEFLETTORE PARANASO NERO	
9265-AM0-82T	DEFLETTORE COPRIMENTO GRIGIO+NERO	9265-AM0-82T	DEFLETTORE COPRIMENTO GRIGIO+NERO	
9265-AW0-01T	ELASTICO FERMA CINTURINO VERDE BIANCO ROSSO	9265-AW0-01T	ELASTICO FERMA CINTURINO VERDE BIANCO ROSSO	
9265-AZ0-01E	LISTELLO DENTELLATO CHIUSURA MICROMETRICA	9265-AZ0-01E	LISTELLO DENTELLATO CHIUSURA MICROMETRICA	
9265-AZ0-01E	LISTELLO DENTELLATO CHIUSURA MICROMETRICA RICAMBI 265S-ALA	9265-AZ0-01E	LISTELLO DENTELLATO CHIUSURA MICROMETRICA RICAMBI 265X-ALA	
9265-AZ0-01E CODICE		9265-AZ0-01E CODICE		
CODICE	RICAMBI 265S-ALA		RICAMBI 265X-ALA	
CODICE 9265-AL1-00Z	RICAMBI 265S-ALA DESCRIZIONE	CODICE	RICAMBI 265X-ALA DESCRIZIONE	
CODICE 9265-AL1-00Z 9265-AK0-01E	RICAMBI 265S-ALA DESCRIZIONE VISIERA TRASPARENTE	CODICE 9265-AL1-00Z	RICAMBI 265X-ALA DESCRIZIONE VISIERA TRASPARENTE	
CODICE 9265-AL1-00Z 9265-AK0-01E 9265-AM0-01E	RICAMBI 265S-ALA DESCRIZIONE VISIERA TRASPARENTE KIT FISSAGGIO VISIERA 2 MECCANISMO, 4 VITE, NERO INIEZIONE	CODICE 9265-AL1-00Z 9265-AK0-01E	RICAMBI 265X-ALA DESCRIZIONE VISIERA TRASPARENTE KIT FISSAGGIO VISIERA 2 MECCANISMO, 4 VITE, NERO INIEZIONE	
CODICE 9265-AL1-00Z 9265-AK0-01E 9265-AM0-01E 9265-AP0-01E	RICAMBI 265S-ALA DESCRIZIONE VISIERA TRASPARENTE KIT FISSAGGIO VISIERA 2 MECCANISMO, 4 VITE, NERO INIEZIONE PRESA ARIA MENTONIERA 1 BASE, 1 COPERTURA SCORREVOLE, NERO INIEZIONE	CODICE 9265-AL1-00Z 9265-AK0-01E 9265-AM0-01E	RICAMBI 265X-ALA DESCRIZIONE VISIERA TRASPARENTE KIT FISSAGGIO VISIERA 2 MECCANISMO, 4 VITE, NERO INIEZIONE PRESA ARIA MENTONIERA 1 BASE, 1 COPERTURA SCORREVOLE, NERO INIEZIONE	
CODICE 9265-AL1-00Z 9265-AK0-01E 9265-AM0-01E 9265-AP0-01E 9265-AE0-01E	RICAMBI 265S-ALA DESCRIZIONE VISIERA TRASPARENTE KIT FISSAGGIO VISIERA 2 MECCANISMO, 4 VITE, NERO INIEZIONE PRESA ARIA MENTONIERA 1 BASE, 1 COPERTURA SCORREVOLE, NERO INIEZIONE PRESE ARIA FRONTALI 2 BASE, 2 COPERTURA SCORREVOLE, NERO INIEZIONE	CODICE 9265-AL1-00Z 9265-AK0-01E 9265-AM0-01E 9265-AP0-01E	RICAMBI 265X-ALA DESCRIZIONE VISIERA TRASPARENTE KIT FISSAGGIO VISIERA 2 MECCANISMO, 4 VITE, NERO INIEZIONE PRESA ARIA MENTONIERA 1 BASE, 1 COPERTURA SCORREVOLE, NERO INIEZIONE PRESE ARIA FRONTALI 2 BASE, 2 COPERTURA SCORREVOLE, NERO INIEZIONE	
	RICAMBI 265S-ALA DESCRIZIONE VISIERA TRASPARENTE KIT FISSAGGIO VISIERA 2 MECCANISMO, 4 VITE, NERO INIEZIONE PRESA ARIA MENTONIERA 1 BASE, 1 COPERTURA SCORREVOLE, NERO INIEZIONE PRESE ARIA FRONTALI 2 BASE, 2 COPERTURA SCORREVOLE, NERO INIEZIONE ESTRATTORE ARIA POSTERIORE 1 PROFILO, NERO INIEZIONE	CODICE 9265-AL1-00Z 9265-AK0-01E 9265-AM0-01E 9265-AP0-01E 9265-AE0-01E	RICAMBI 265X-ALA DESCRIZIONE VISIERA TRASPARENTE KIT FISSAGGIO VISIERA 2 MECCANISMO, 4 VITE, NERO INIEZIONE PRESA ARIA MENTONIERA 1 BASE, 1 COPERTURA SCORREVOLE, NERO INIEZIONE PRESE ARIA FRONTALI 2 BASE, 2 COPERTURA SCORREVOLE, NERO INIEZIONE ESTRATTORE ARIA POSTERIORE 1 PROFILO, NERO INIEZIONE	
CODICE 9265-AL1-00Z 9265-AK0-01E 9265-AM0-01E 9265-AP0-01E 9265-AE0-01E	RICAMBI 265S-ALA DESCRIZIONE VISIERA TRASPARENTE KIT FISSAGGIO VISIERA 2 MECCANISMO, 4 VITE, NERO INIEZIONE PRESA ARIA MENTONIERA 1 BASE, 1 COPERTURA SCORREVOLE, NERO INIEZIONE PRESE ARIA FRONTALI 2 BASE, 2 COPERTURA SCORREVOLE, NERO INIEZIONE ESTRATTORE ARIA POSTERIORE 1 PROFILO, NERO INIEZIONE KIT INTERNI 1 CUFFIA, 2 GUANCIALE, 1 DEFLETTORE PARANASO,	CODICE 9265-AL1-00Z 9265-AK0-01E 9265-AM0-01E 9265-AP0-01E 9265-AE0-01E	RICAMBI 265X-ALA DESCRIZIONE VISIERA TRASPARENTE KIT FISSAGGIO VISIERA 2 MECCANISMO, 4 VITE, NERO INIEZIONE PRESA ARIA MENTONIERA 1 BASE, 1 COPERTURA SCORREVOLE, NERO INIEZIONE PRESE ARIA FRONTALI 2 BASE, 2 COPERTURA SCORREVOLE, NERO INIEZIONE ESTRATTORE ARIA POSTERIORE 1 PROFILO, NERO INIEZIONE KIT INTERNI 1 CUFFIA, 2 GUANCIALE, 1 DEFLETTORE PARANASO,	
CODICE 9265-AL1-00Z 9265-AK0-01E 9265-AM0-01E 9265-AP0-01E 9265-AE0-01E 9265-AB1-82T	RICAMBI 265S-ALA DESCRIZIONE VISIERA TRASPARENTE KIT FISSAGGIO VISIERA 2 MECCANISMO, 4 VITE, NERO INIEZIONE PRESA ARIA MENTONIERA 1 BASE, 1 COPERTURA SCORREVOLE, NERO INIEZIONE PRESE ARIA FRONTALI 2 BASE, 2 COPERTURA SCORREVOLE, NERO INIEZIONE ESTRATTORE ARIA POSTERIORE 1 PROFILO, NERO INIEZIONE KIT INTERNI 1 CUFFIA, 2 GUANCIALE, 1 DEFLETTORE PARANASO, 1 DEFLETTORE COPRIMENTO GRIGIO+NERO	CODICE 9265-AL1-00Z 9265-AK0-01E 9265-AM0-01E 9265-AD0-01E 9265-AE0-01E 9265-AB1-82T	RICAMBI 265X-ALA DESCRIZIONE VISIERA TRASPARENTE KIT FISSAGGIO VISIERA 2 MECCANISMO, 4 VITE, NERO INIEZIONE PRESA ARIA MENTONIERA 1 BASE, 1 COPERTURA SCORREVOLE, NERO INIEZIONE PRESE ARIA FRONTALI 2 BASE, 2 COPERTURA SCORREVOLE, NERO INIEZIONE ESTRATTORE ARIA POSTERIORE 1 PROFILO, NERO INIEZIONE KIT INTERNI 1 CUFFIA, 2 GUANCIALE, 1 DEFLETTORE PARANASO, 1 DEFLETTORE COPRIMENTO GRIGIO+NERO	
CODICE 9265-AL1-00Z 9265-AK0-0TE 9265-AM0-0TE 9265-AB0-0TE 9265-AB1-82T 9265-AB1-82T	RICAMBI 265S-ALA DESCRIZIONE VISIERA TRASPARENTE KIT FISSAGGIO VISIERA 2 MECCANISMO, 4 VITE, NERO INIEZIONE PRESA ARIA MENTONIERA 1 BASE, 1 COPERTURA SCORREVOLE, NERO INIEZIONE PRESE ARIA FRONTALI 2 BASE, 2 COPERTURA SCORREVOLE, NERO INIEZIONE ESTRATTORE ARIA POSTERIORE 1 PROFILO, NERO INIEZIONE KIT INTERNI 1 CUFFIA, 2 GUANCIALE, 1 DEFLETTORE PARANASO, 1 DEFLETTORE COPRIMENTO GRIGIO+NERO COPPIA GUANCIALI GRIGIO+NERO	CODICE 9265-AL1-002 9265-AK0-01E 9265-AM0-01E 9265-AP0-01E 9265-AE0-01E 9265-AB1-82T 9265-AB1-82T	RICAMBI 265X-ALA DESCRIZIONE VISIERA TRASPARENTE KIT FISSAGGIO VISIERA 2 MECCANISMO, 4 VITE, NERO INIEZIONE PRESA ARIA MENTONIERA 1 BASE, 1 COPERTURA SCORREVOLE, NERO INIEZIONE PRESE ARIA FRONTALI 2 BASE, 2 COPERTURA SCORREVOLE, NERO INIEZIONE ESTRATTORE ARIA POSTERIORE 1 PROFILO, NERO INIEZIONE KIT INTERNI 1 CUFFIA, 2 GUANCIALE, 1 DEFLETTORE PARANASO, 1 DEFLETTORE COPRIMENTO GRIGIO+NERO COPPIA GUANCIALI GRIGIO+NERO	
CODICE 9265-AL1-00Z 9265-AK0-0IE 9265-AM0-0IE 9265-AP0-0IE 9265-AB1-82T 9265-AB1-82T 9265-AG1-82T	RICAMBI 265S-ALA DESCRIZIONE VISIERA TRASPARENTE KIT FISSAGGIO VISIERA 2 MECCANISMO, 4 VITE, NERO INIEZIONE PRESA ARIA MENTONIERA 1 BASE, 1 COPERTURA SCORREVOLE, NERO INIEZIONE PRESE ARIA FRONTALI 2 BASE, 2 COPERTURA SCORREVOLE, NERO INIEZIONE ESTRATTORE ARIA POSTERIORE 1 PROFILO, NERO INIEZIONE KIT INTERNI 1 CUFFIA, 2 GUANCIALE, 1 DEFLETTORE PARANASO, 1 DEFLETTORE COPRIMENTO GRIGIO+NERO COPPIA GUANCIALI GRIGIO+NERO DEFLETTORE PARANASO NERO	CODICE 9265-AL1-002 9265-AK0-01E 9265-AP0-01E 9265-AP0-01E 9265-AB1-82T 9265-AB1-82T 9265-AC1-82T 9265-AN1-01E	RICAMBI 265X-ALA DESCRIZIONE VISIERA TRASPARENTE KIT FISSAGGIO VISIERA 2 MECCANISMO, 4 VITE, NERO INIEZIONE PRESA ARIA MENTONIERA 1 BASE, 1 COPERTURA SCORREVOLE, NERO INIEZIONE PRESE ARIA FRONTALI 2 BASE, 2 COPERTURA SCORREVOLE, NERO INIEZIONE ESTRATTORE ARIA POSTERIORE 1 PROFILO, NERO INIEZIONE KIT INTERNI 1 CUFFIA, 2 GUANCIALE, 1 DEFLETTORE PARANASO, 1 DEFLETTORE COPRIMENTO GRIGIO+NERO COPPIA GUANCIALI GRIGIO+NERO DEFLETTORE PARANASO NERO	



265S LUCKY MUSIC Bianco Rosa 265S-ALA-14



265X LUCKY BOXER Azzurro Rosso Verde 265X-ALA-73



Blu Bianco opaco 265G-ALA-06



265G LUCKY WILD Nero Giallo fluo opaco 265G-ALA-19



209 ROCKY

TAGLIE: YS 47-48 cm YM 49-50 cm YL 51-52 cm

PESO MEDIO TAGLIA M: 1080 +|- 50 gr

CARTONE DA 6 CASCHI

SICUREZZA: • Omolog. ECE R22.05 • Fibbia micrometrica

CALOTTA: · Calotta High Performance Terpolymer · Verniciatura antigraffio · Air Stream System

FRONTINO: • Frontino con viti


INTERNI: • Interni removibili • Guanciali removibili

ACCESSORI: • Deflettore paranaso



209 ROCKY

Il 209 è un cross da bambino realizzato con una calotta appositamente creata prodotta in HPT (High Performance Terpolymer). Non rinuncia alle caratteristiche tecniche dei caschi da adulto come il sistema di aerazione AIR STREAM SYSTEM a tre zone di canalizzazione dell'aria o gli interni termoformati per un comfort di calzata ottimale. Il frontino parasole, dalla superfice ampliata per una migliore protezione dai raggi solari, è regolabile in inclinazione.



 YM 49-50
 YL 51-52

 PESO MEDIO: 1080 ± 50 GR









INTERNI TERMOFORMATI

Gli interni, termoformati per un comfort di calzata ottimale, sono appositamente studiati per adattarsi alla testa dei piccoli motociclisti. Totalmente estraibili e lavabili sono realizzati con tessuti soffici a contatto con la pelle, traspiranti e antibatterici.

FRONTINO

Frontino parasole dalla superfice aumentata per una migliore protezione dai raggi solari. Il fissaggio con viti permette di regolarne l'inclinazione.





AIR STREAM SYSTEM

Il sistema di ventilazione AIR STREAM SYSTEM è costituito da prese d'aria anteriori richiudibili, condotti d'aria nella calotta interna ed estrattori posteriori. L'aria fresca entra nelle prese d'aria anteriori del casco e, passa ndo attraverso l'apposita canalizzazione della calotta interna, arriva al pilota. Il circolo d'aria è generato sfruttando il movimento che genera una pressione negativa e spingere l'aria calda interna verso la parte posteriore del casco da dove fuoriesce attraverso gli estrattori d'aria posteriori. In questo modo il pilota beneficia di un costante riciclo di aria all'interno del casco che garantisce sempre una temperatura gradevole.



209A ROCKY MONO Nero opaco 209A-BFA-01 209G ROCKY WINNER Blu Azzurro opaco 209G-BFA-06



209G ROCKY WINNER Fucsia Viola opaco 209G-BFA-08



209G ROCKY WINNER

Arancione Verde 209G-BFA-87



Azzurro Rosso 209G-BFA-73

> 209 ROLIU

209 ROCKY | YOUNG | 141

-

-	209A-BFA		209G-BFA		
	CODICE	DESCRIZIONE	CODICE	DESCRIZIONE	
1	9209-BF0-01A	FRONTINO CROSS NERO OPACO	9209-BF0-87A	FRONTINO CROSS NERO CON DECAL VERDE	
	9209-BK0-82M	KIT FISSAGGIO FRONTINO 3 VITE METALLO, 3 GHIERA ARGENTO	9209-BF0-73A	FRONTINO CROSS NERO CON DECAL ROSSO	
	9209-BG0-01T	KIT INTERNI 1 CUFFIA, 2 GUANCIALE, NERO	9209-BF0-08A	FRONTINO CROSS FUCSIA CON DECAL VIOLA OPACO	
	9209-BB0-01T	COPPIA GUANCIALI NERO OPACO	9209-BF0-06A	FRONTINO CROSS BLU CON DECAL AZZURRO OPACO	
1	9209-BZ0-01E	LISTELLO DENTELLATO CHIUSURA MICROMETRICA	9209-BK0-82M	KIT FISSAGGIO FRONTINO 3 VITE METALLO, 3 GHIERA ARGENTO	
			9209-BG0-01T	KIT INTERNI 1 CUFFIA, 2 GUANCIALE, NERO	
1			9209-BB0-01T	COPPIA GUANCIALI NERO OPACO	
1			9209-BZ0-01E	LISTELLO DENTELLATO CHIUSURA MICROMETRICA	



205 MAGIC

TAGLIE: YS 49-50 cm YM 51-52 cm YL 53-54 cm YXL 55-56 cm

PESO MEDIO TAGLIA M: 760 +|- 50 gr

CARTONE DA 9 CASCHI

SICUREZZA: • Omolog. ECE R22.05 • Fibbia micrometrica

CALOTTA: • Calotta High Performance Terpolymer • Verniciatura antigraffio • Aerazione posteriore

VISIERA: • Visiera lunga antigraffio • Visiera sagomata antigraffio • Visiere intercambiabili

INTERNI: • Interni removibili • Interni dal tessuto soffice • Sottomento removibile

ACCESSORI: · Anello antifurto al cinturino · Elastico fermacinturino



205 MAGIG

Realizzato con una calotta appositamente creata per i bambini, che dispone di 4 taglie a copertura delle differenti fasce di età, il 205 è un demijet da bambino leggero dalla calzata avvolgente. In versione monocolore è prodotto in cinque diverse colorazioni ed è caratterizzato da interni estraibili e lavabili dai colori chiari che si abbinano alla ecopelle bianca dei guanciali esterni, del sottomento e della guarnizione perimetrale della calotta e alla vite bianca dei sistema di fissaggio visiera. Nella versione COMICS invece questi elementi sono stati concepiti in tinta con la grafica per creare un casco che non passa mai inosservato. Il casco è prodotto con visera lunga o sagomata intercambiabili tra loro.








VISIERE INTERCAMBIABILI

Il 205 è disponibile con visiera lunga, che offre una maggiore protezione dal vento, o con visiera sagomata dal design innovativo, che condividono il sistema di fissaggio e sono quindi intercambiabili tra loro.








INTERNI

Dotato di un elevato comfort, il 205 dispone di interni realizzati considerando la conformazione cranica dei più piccoli. Gli interni estraibili e lavabili sono realizzati con tessuti estremamente soffici al contatto con la pelle delicata dei piccoli riders. Nella versione 205G, la coloratissima grafica è curata anche nei dettagli degli interni e degli accessori che hanno abbinamenti cromatici specifici con ciascuna colorazione della grafica.



KIT ADESIVI INCLUSO NELLA VERSIONE 205S

Nella versione 2055 è incluso nella confezione un foglio di adesivi, realizzato con una colla specifica adatta ad essere applicata sulla calotta del casco, che permette la personalizzazione del casco con emoticon e lettere dell'alfabeto.





205A MAGIC MONO

Bianco 205A-HSA-14

Visiera sagomata Visiera lunga Bianco 205A-HLA-14

205A MAGIC MONO

Azzurro opaco 205A-HSA-23 205A-HLA-23

Visiera sagomata Visiera lunga



Visiera sagomata Visiera lunga Rosa opaco Rosa opaco 205A-HSA-36 205A-HLA-36



205A MAGIC MONO Visiera sagomata Rosa fluo 205A-HSA-94

Visiera lunga Rosa fluo 205A-HLA-94



205G MAGIC COMICS

Visiera sagomata Fucsia bianco Fucsia bianco 205G-HSA-71 205G-HLA-71

Visiera lunga





205A MAGIC COMICS

Visiera sagomata Blu bianco 205G-HSA-79 Visiera lunga Blu Bianco 205G-HLA-79



JUS BBBBB JOOOPPECERSS TTUUUUUVVUUUX XYYZZ00099911

QQ

JFFG.

6

205S MAGIC SMILE (Adesivi inclusi)

Visiera sagomata Visiera lunga Bianco 205S-HSA-14

Bianco 205S-HLA-14

800000000 (* 2°) 😍 🤗 0

٩٦: سيالالالالالار -0000PPCCR235 XYYZZ0003911 XYYZZ00039111

Sal

205S MAGIC SMILE (Adesivi inclusi)

RICAMBI 205A-HSA

Visiera sagomata Visiera lunga Rosa opaco 205S-HSA-36

Rosa opaco 205S-HLA-36

JUSEBBBBB 0000PPCCR255 TTUUUUUUUUU XYYZZ000999999

BL

SF

205S MAGIC SMILE (Adesivi inclusi)

Visiera sagomata Azzurro opaco

Visiera lunga Azzurro opaco 205S-HSA-23 205S-HLA-23

😅 😋 🙁

XAAS99988111 Llnnnnaammy Oooobbggre

205S MAGIC SMILE (Adesivi inclusi)

RICAMBI 205A-HLA

Visiera sagomata Visiera lunga Rosa fluo 205S-HSA-94

Rosa fluo 205S-HLA-94

CODICE	DESCRIZIONE	CODICE	DESCRIZIONE
9205-HS1-00Z	VISIERA SAGOMATA TRASPARENTE	9205-HL1-00Z	VISIERA LUNGA TRASPARENTE
9205-HS3-00Z	VISIERA SAGOMATA FUME' 75%	9205-HL3-00Z	VISIERA LUNGA FUME' 75%
9205-HS5-00Z	VISIERA SAGOMATA SPECCHIATA	9205-HL5-00Z	VISIERA LUNGA SPECCHIATA
9205-HK0-15E	KIT FISSAGGIO VISIERA 2 NOTTOLINO, 2 MECCANISMO, 2 GHIERA BIANCO INIEZIONE	9205-HK0-15E	KIT FISSAGGIO VISIERA 2 NOTTOLINO, 2 MECCANISMO, 2 GHIERA BIANCO INIEZIONE
9205-HB1-82T	KIT INTERNI 1 CUFFIA, 1 SOTTOMENTO, GRIGIO+BIANCO	9205-HB1-82T	KIT INTERNI 1 CUFFIA, 1 SOTTOMENTO, GRIGIO+BIANCO
9205-HM1-82T	SOTTOMENTO GRIGIO+BIANCO	9205-HM1-82T	SOTTOMENTO GRIGIO+BIANCO
9205-HZ0-01E	LISTELLO DENTELLATO CHIUSURA MICROMETRICA	9205-HZ0-01E	LISTELLO DENTELLATO CHIUSURA MICROMETRICA
	RICAMBI 205S-HSA		RICAMBI 205S-HLA
CODICE	RICAMBI 205S-HSA DESCRIZIONE	CODICE	RICAMBI 205S-HLA DESCRIZIONE
CODICE 9205-HV1-00Z		CODICE 9205-HV1-00Z	
	DESCRIZIONE		DESCRIZIONE
9205-HV1-00Z	DESCRIZIONE ADESIVI CASCO	9205-HV1-00Z	DESCRIZIONE ADESIVI CASCO
9205-HV1-00Z 9205-HS1-00Z	DESCRIZIONE ADESIVI CASCO VISIERA SAGOMATA TRASPARENTE	9205-HV1-00Z 9205-HL1-00Z	DESCRIZIONE ADESIVI CASCO VISIERA LUNGA TRASPARENTE
9205-HV1-00Z 9205-HS1-00Z 9205-HS3-00Z	DESCRIZIONE ADESIVI CASCO VISIERA SAGOMATA TRASPARENTE VISIERA SAGOMATA FUME' 75%	9205-HV1-00Z 9205-HL1-00Z 9205-HL3-00Z	DESCRIZIONE ADESIVI CASCO VISIERA LUNGA TRASPARENTE VISIERA LUNGA FUME' 75%
9205-HVI-00Z 9205-HSI-00Z 9205-HS3-00Z 9205-HS5-00Z	DESCRIZIONE ADESIVI CASCO VISIERA SAGOMATA TRASPARENTE VISIERA SAGOMATA FUME' 75% VISIERA SAGOMATA SPECCHIATA	9205-HV1-00Z 9205-HL1-00Z 9205-HL3-00Z 9205-HL5-00Z	DESCRIZIONE ADESIVI CASCO VISIERA LUNGA TRASPARENTE VISIERA LUNGA FUME' 75% VISIERA LUNGA SPECCHIATA
9205-HV1-00Z 9205-HS1-00Z 9205-HS3-00Z 9205-HS5-00Z 9205-HK0-15E	DESCRIZIONE ADESIVI CASCO VISIERA SAGOMATA TRASPARENTE VISIERA SAGOMATA FUME' 75% VISIERA SAGOMATA SPECCHIATA KIT FISSAGGIO VISIERA 2 NOTTOLINO, 2 MECCANISMO, 2 GHIERA BIANCO INIEZIONE	9205-HV1-00Z 9205-HL1-00Z 9205-HL3-00Z 9205-HL5-00Z 9205-HK0-15E	DESCRIZIONE ADESIVI CASCO VISIERA LUNGA TRASPARENTE VISIERA LUNGA FUME' 75% VISIERA LUNGA SPECCHIATA KIT FISSAGGIO VISIERA 2 NOTTOLINO, 2 MECCANISMO, 2 GHIERA BIANCO INIEZIONE

RICAMBI 205G-HSA		RICAMBI 205G-HLA	
CODICE	DESCRIZIONE	CODICE	DESCRIZIONE
9205-HS1-00Z	VISIERA SAGOMATA TRASPARENTE	9205-HL1-00Z	VISIERA LUNGA TRASPARENTE
9205-HS3-00Z	VISIERA SAGOMATA FUME' 75%	9205-HL3-00Z	VISIERA LUNGA FUME' 75%
9205-HS5-00Z	VISIERA SAGOMATA SPECCHIATA	9205-HL5-00Z	VISIERA LUNGA SPECCHIATA
9205-HK0-15E	KIT FISSAGGIO VISIERA 2 NOTTOLINO, 2 MECCANISMO, 2 GHIERA BIANCO INIEZIONE	9205-HK0-15E	KIT FISSAGGIO VISIERA 2 NOTTOLINO, 2 MECCANISMO, 2 GHIERA BIANCO INIEZIONE
9205-HB1-79T	KIT INTERNI 1 CUFFIA, 1 SOTTOMENTO, BLU+AZZURRO	9205-HB1-79T	KIT INTERNI 1 CUFFIA, 1 SOTTOMENTO, BLU+AZZURRO
9205-HB1-71T	KIT INTERNI 1 CUFFIA, 1 SOTTOMENTO, FUCSIA+VIOLA	9205-HB1-71T	KIT INTERNI 1 CUFFIA, 1 SOTTOMENTO, FUCSIA+VIOLA
9205-HM1-79T	SOTTOMENTO BLU+BIANCO	9205-HM1-79T	SOTTOMENTO BLU+BIANCO
9205-HM1-71T	SOTTOMENTO FUCSIA+BIANCO	9205-HM1-71T	SOTTOMENTO FUCSIA+BIANCO
9205-HZ0-01E	LISTELLO DENTELLATO CHIUSURA MICROMETRICA	9205-HZ0-01E	LISTELLO DENTELLATO CHIUSURA MICROMETRICA





730X EXTREME

OCCHIALI 730X EXTREME DOTATI DI LENTE TRASPARENTE CON PREDISPOSIZIONE PER LENTI TEAR-OFF E CUSTODIA.

Occhiali per motociclisti certificati secondo lo standard europeo EN 1938:2010 "Protezione personale degli occhi - Occhiali a visiera per utilizzatori di motocicli e ciclomotori" Prese d'aria frontali sul telaio. Telaio forato per una maggiore ventilazione e resistenza alla nebbia. Telaio elastico curvato per una migliore aderenza al viso e più ampio campo visivo. Lente antigraffio trasparente con predisposizione per lenti Tear-Off inclusa. Cinturino con inserti in silicone antiscivolo. Doppio sistema di regolazione del cinturino. Singolo strato di 15 millimetri di schiuma antiallergica per massima tenuta e comfort. Custodia occhiali inclusa. Panno per la pulizia delle lenti incluso.

EN 1938:2010

RICAMBI	
CODICE	DESCRIZIONE
9730-C01-00Z	LENTE TRASPARENTE CON
	PREDISPOSIZIONE PER TEAR OFF
9730-B05-00Z	LENTE SPECCHIATA
9730-B02-00Z	LENTE FUME'
9730-C10-00Z	KIT LENTI TEAR OFF 10 PEZZI



Giallo - Lente trasparente 730X-C01-93B



Azzurro - Lente trasparente 730X-C01-73B



Arancione - Lente trasparente 730X-C01-87B



Verde - Lente trasparente 730X-C01-89B



Rosso - Lente trasparente 730X-C01-85B



Bianco - Lente trasparente 731X-A01-14B



OCCHIALI FREESTYLE DOTATI DI LENTE TRASPARENTE CON PREDISPOSIZIONE PER LENTI TEAR-OFF, PROTEZIONE NASALE REMOVIBILE E CUSTODIA.

Telaio forato per una maggiore ventilazione e resistenza alla nebbia. Telaio elastico curvato per una migliore aderenza al viso e più ampio campo visivo. Telaio con inserti laterali flessibili per l'aggancio del cinturino. Lente antigraffio trasparente con predisposizione per lenti Tear-Off inclusa. Protezione nasale removibile. Cinturino con inserti in silicone antiscivolo. Doppio sistema di regolazione del cinturino. Singolo strato di 12 millimetri di schiuma antiallergica per massima tenuta e comfort. Custodia occhiali inclusa. Panno per la pulizia delle lenti incluso.

DESCRIZIONE
LENTE TRASPARENTE CON
PREDISPOSIZIONE PER TEAR OFF
LENTE SPECCHIATA
KIT LENTI TEAR OFF 10 PEZZI





Borsone portacaschi realizzato con una morbida fodera interna e resistente tessuto esterno. Progettata per ospitare fino a 4 caschi fullface e proteggerli da graffi, sporco e danni accidentali durante il trasporto. Dotato di aperture facilitate, ripiani removibili e robusta cinghia di trasporto.

Codice: X200 AAA 18

XØØI

Espositore da terra composto da 12 ganci portacaschi. La struttura in metallo verniciato grigio sviluppa un'altezza di 200 cm e un ingombro di circa 60 cm. La struttura è di facile montaggio e smontaggio; i pezzi che la compongono sono ad incastro e non e richiesta attrezzatura specifica. L'espositore è realizzato per ottimizzare gli spazi, permettendo di mostrare nel minor ingombro possibile un elevata quantità di caschi e catturare l'attenzione del cliente. Quest'ultimo potrà infatti visionare i caschi esposti a 360%.







Il supporto da banco per i caschi è lo strumento ideale su cui appoggiare il casco evitando che rotoli accidentalmente. Può ospitare caschi di ogni tipo protoggendoli dai graffi e, grazie alla superficie morbida in poliuretano antiscivolo, è un utile supporto per effettuare tutte le operazioni di manutenzione e pulizia del

Codice: X010-AAA-01





Cli adosivi riflettenti offrono maggior sicurezza al tuo casco o al tuo velcolo. Anche in condizioni di scarsa visibilità riflettono la luce e aumentano la sicurezza passiva del pilota. Il set comprende 4 adesivi color argento dimensioni 9 x 2 cm. Compatibili con tutti i modelli di casco, rispettano le specifiche dei Regelamenti LCL 122.05 | Art. 6.16.1 6 c ECE 1722.06 | Art. 8.16.1 6

Codice: X999 AAA 82

SKA-P

150	5R BLISS
152	1D TOUR
154	1P BOLT
156	1S ZED
158	1T TIKY
160	1W WOLLI
163	1F SMARTY
164	2M FUN



Scansiona il codice QR per visualizzare il listino ricambi SKA-P che include i ricambi dei modelli fuori collezione.



5R BLISS

TAGLIE: XS 53-54 cm S 55-56 cm M 57-58 cm L 59 cm XL 60 cm XXL 61 cm

PESO MEDIO TG M: 1650 +/- 50 gr

CARTONE DA 6

SICUREZZA: • Omolog. ECE R22.05 • Fibbia micrometrica

CALOTTA: • Due misure di calotta esterna • Calotta in termoplastica • Verniciatura antigraffio • Areazione frontale • Areazione posteriore

VISIERA: • Visiera lunga antigraffio • Occhiare interno parasole

INTERNI: • Interni removibili • Guanciali removibili

ACCESSORI: · Deflettore coprimento · Deflettore paranaso





DUE MISURE DI CALOTTA ESTERNA

Realizzare modelli in diverse misure di calotta esterna permette di offrire una vestibilità e un comfort di calzata ottimale per tutte le taglie. La calotta di dimensioni ridotte è utile per coprire le taglie più piccole, viceversa la calotta di dimensioni maggiori permette di coprire taglie grandi. Una calotta realizzata appositamente per alcune taglie consente di evitare un eccessivo ingombro del casco indossato.



Nero opaco 5RH-ALV-01



RICAMBI 5RH-ALV				
CODICE	DESCRIZIONE	CODICE	DESCRIZIONE	
R5R-AL1-00Z	VISIERA LUNGA TRASPARENTE	R5R-AB0-01T	KIT INTERNI 1 CUFFIA, 2 GUANCIALE, 1 DEFLETTORE PARANASO, 1 DEFLETTORE COPRIMENTO	
R5R-AI3-00Z	OCCHIALE INTERNO FUME' 75%		NERO	
R5R-AK0-01E	KIT FISSAGGIO VISIERA / MENTONIERA 2 MECCANISMO, 2 GHIERA, 2 VITE NERO INIEZIONE	R5R-AG0-01T	COPPIA GUANCIALI NERO	
R5R-AQ0-01E	PRESA ARIA MENTONIERA 1 BASE, 1 COPERTURA SCORREVOLE, NERO INIEZIONE	R5R-AM0-01T	DEFLETTORE COOPRIMENTO NERO	
R5R-AP0-01E	PRESE ARIA FRONTALE 2 BASE, 2 COPERTURA SCORREVOLE, NERO INIEZIONE	R5R-AN0-01E	DEFLETTORE PARANASO NERO	
R5R-AE0-01E	ESTRATTORE ARIA POSTERIORE 1 PROFILO, NERO INIEZIONE	R5R-AZ0-01E	LISTELLO DENTELLATO CHIUSURA MICROMETRICA	



1D TOUR

TAGLIE: XS 53-54 cm S 55-56 cm M 57-58 cm L 59 cm XL 60 cm XXL 61 cm

PESO MEDIO TG M: 1250 +/- 50 gr

CARTONE DA 6

SICUREZZA: • Omolog. ECE R22.06 • Fibbia micrometrica

CALOTTA: · Calotta in termoplastica · Verniciatura antigraffio

VISIERA | FRONTINO: • Visiera lunga antigraffio • Visiera interna parasole • Frontino con viti

INTERNI: • Interni removibili • Guanciali removibili

ACCESSORI: · Predisposizione interfono





SID TOUR

FRONTINO INCLUSO

Il casco 1D è progettato per permetterti di cambiare con facilità la sua configurazione, passando dalla combinazione di frontino e visiera, alla modalità senza frontino.



1DH TOUR MONO Nero opaco 1DH-ALV-01

1DH TOUR MONO Bianco 1DH-ALV-14





1DH TOUR MONO Antracite Satinato 1DH-ALV-10



1DH TOUR MONO Argento 1DH-ALV-82



1DG TOUR RACE

Grafite Giallo fluo satinato 1DG-ALV-19

1DG TOUR RACE

Nero Rosso opaco 1DG-ALV-03

	RICAMBI 1DH-ALV		RICAMBI 1DG-ALV
CODICE	DESCRIZIONE	CODICE	DESCRIZIONE
R1D-AF0-01A	FRONTINO NERO OPACO	R1D-AF1-03A	FRONTINO NERO ROSSO OPACO
R1D-AF0-10A	FRONTINO ANTRACITE SATINATO	R1D-AF1-19A	FRONTINO GRAFITE GIALLO FLUO SATINATO
R1D-AF0-14A	FRONTINO BIANCO	R1D-AL1-00Z	VISIERA TRASPARENTE
R1D-AF0-82A	FRONTINO ARGENTO	R1D-AI3-00Z	VISIERA INTERNA FUME' 65%
R1D-AL1-00Z	VISIERA TRASPARENTE	R1D-AK0-01E	KIT FISSAGGIO VISIERA2 MECCANISMO, 2 VITE, NERO INIEZIONE
R1D-AI3-00Z	VISIERA INTERNA FUME' 65%	R1D-AP0-01A	PRESA ARIA FRONTALE 1 BASE, 1 COPERTURA SCORREVOLE, NERO OPACO
R1D-AK0-01E	KIT FISSAGGIO VISIERA2 MECCANISMO, 2 VITE, NERO INIEZIONE	RID-AP0-09A	PRESA ARIA FRONTALE 1 BASE, 1 COPERTURA SCORREVOLE, GRAFITE SATINATO
RID-AP0-01A	PRESA ARIA FRONTALE 1 BASE, 1 COPERTURA SCORREVOLE, NERO OPACO	R1D-AE0-01A	ESTRATTORE ARIA POSTERIORE 1 PROFILO, NERO OPACO
R1D-AP0-10A	PRESA ARIA FRONTALE 1 BASE, 1 COPERTURA SCORREVOLE, ANTRACITE SATINATO	R1D-AE0-09A	ESTRATTORE ARIA POSTERIORE 1 PROFILO, GRAFITE SATINATO
R1D-AP0-14A	PRESA ARIA FRONTALE 1 BASE, 1 COPERTURA SCORREVOLE, BIANCO	RID-AB0-01T	KIT INTERNI 1 CUFFIA, 2 GUANCIALI, NERO
R1D-AP0-82A	PRESA ARIA FRONTALE 1 BASE, 1 COPERTURA SCORREVOLE, ARGENTO	RID-AG0-0IT	COPPIA GUANCIALINERO
RID-AE0-01A	ESTRATTORE ARIA POSTERIORE 1 PROFILO, NERO OPACO	R1D-AZ0-01E	LISTELLO DENTELLATO CHIUSURA MICROMETRICA
R1D-AE0-10A	ESTRATTORE ARIA POSTERIORE 1 PROFILO, ANTRACITE SATINATO		
R1D-AE0-14A	ESTRATTORE ARIA POSTERIORE 1 PROFILO, BIANCO		
R1D-AE0-82A	ESTRATTORE ARIA POSTERIORE 1 PROFILO, ARGENTO		
RID-AB0-01T	KIT INTERNI 1 CUFFIA, 2 GUANCIALI, NERO		
RID-AG0-01T	COPPIA GUANCIALINERO		
R1D-AZ0-01E	LISTELLO DENTELLATO CHIUSURA MICROMETRICA		



IP BOLT

TAGLIE: XS 53-54 cm S 55-56 cm M 57-58 cm L 59-60 cm XL 61 cm

PESO MEDIO TG M: 1050 +|- 50 gr

CARTONE DA 6

SICUREZZA: Omolog. ECE R22.05
 Fibbia micrometrica

CALOTTA:

Calotta in termoplastica
 Verniciatura antigraffio

Aerazione frontale
 Aerazione posteriore
 Sistema di aerazione

VISIERA: Visiera lunga antigraffio
 Occhiale interno parasole

INTERNI: Interni removibili
 Guanciali removibili

ACCESSORI: · Anello antifurto al cinturino







OCCHIALE INTERNO PARASOLE A SCOMPARSA

L'occhiale interno a scomparsa funge da schermo parasole comodo e facile da utilizzare. È sufficiente abbassarlo, tramite l'apposita leva, per utilizzarlo oppure sollevarlo per escluderlo dal campo visivo e ritornare ad una visuale tradizionale.



RICAMBI IPH-ALV				
CODICE	DESCRIZIONE	CODICE	DESCRIZIONE	
R1P-AL1-00Z	VISIERA TRASPARENTE	RIP-AB0-0IT	COPPIA GUANCIALINERO	
R1P-AK0-01E	KIT FISSAGGIO VISIERA 2 MECCANISMO, 4 VITE NERO INIEZIONE	R1P-AZ0-01E	LISTELLO DENTELLATO CHIUSURA MICROMETRICA	
R1P-AG0-01T	KIT INTERNI 1 CUFFIA, 2 GUANCIALE, NERO			



1S ZED

TAGLIE: XS 53-54 cm S 55-56 cm M 57-58 cm L 59 cm XL 60 cm XXL 61 cm

PESO MEDIO TG M: 1250 +/- 50 gr

CARTONE DA 6

SICUREZZA: • Omolog. ECE R22.05 • Fibbia micrometrica

CALOTTA: · Calotta in termoplastica · Verniciatura antigraffio

VISIERA | FRONTINO: · Visiera lunga antigraffio · Occhiale interno parasole · Frontino con viti

INTERNI: • Interni removibili • Guanciali removibili

ACCESSORI: • Anello antifurto al cinturino





FRONTINO IN DOTAZIONE

Il casco 1S è progettato per permetterti di passare dalla modalità visiera alla modalità frontino, sostituendo facilmente la visiera con il frontino in dotazione.



Nero opaco 1SH-ALV-01 ISH ZED MONO Bianco ISH-ALV-14





ISH ZED MONO Blu satinato ISH-ALV-06

RICAMBI ISH-ALV			
CODICE	DESCRIZIONE	CODICE	DESCRIZIONE
R1S-AF1-01A	FRONTINO NERO OPACO	R1S-AM0-01E	LEVA MOVIMENTO OCCHIALE INTERNO
R1S-AL1-00Z	VISIERA TRASPARENTE	R1S-AG0-01T	COPPIA GUANCIALI NERO+NERO
R1S-AI3-00Z	OCCHIALE INTERNO FUME' 75%	R1S-AZ0-01E	LISTELLO DENTELLATO CHIUSURA MICROMETRICA
RIS-AK0-01E	KIT FISSAGGIO VISIERA 2 MECCANISMO, 2 GHIERA, 2 VITE, NERO GRIGIO INIEZIONE		



ΙΤ ΤΙΚΙ

TAGLIE: XS 53-54 cm S 55-56 cm M 57 cm L 58 cm XL 59 cm

PESO MEDIO TG M: 850 +/- 50gr

CARTONE DA 9

SICUREZZA: • Omolog. ECE R22.05 • Fibbia_micrometrica_

CALOTTA: · Calotta in termoplastica · Verniciatura antigraffio · Aerazione frontale

VISIERA: · Occhiale interno

INTERNI: • Interni removibili

ACCESSORI: · Cover per le feritoie in dotazione · Anello antifurto al cinturino





COVER PER LE FERITOIE IN DOTAZIONE

Il sistema di aerazione è garantito dalla presenza di grandi feritoie in calotta e da interni ed EPS traforati. L'aria fresca entra nel casco e, passando attraverso l'apposita canalizzazione della calotta interna, arriva al pilota. E' possibile coprire facilmente le feritoie con le cover ad incastro in dotazione.



ITN TIKI MONO Nero opaco | Rete Nero ITN-AAV-01



ITN TIKI MONO Nero opaco | Rete Giallo fluo ITN-AAV-19



ITN TIKI MONO Nero opaco | Rete Arancione fluo ITN-AAV-17



ITB TIKI MONO Bianco | Rete Rosa fluo ITB-AAV-24



ITA TIKI MONO Antracite satinato | Rete Verde fluo ITA-AAV-22



ITA TIKI MONO Antracite satinato | Rete Rosso ITA-AAV-03



Giallo opaco | Rete Nero ITG-AAV-01



Blu opaco | Rete Argento 1TU-AAV-04



ITV TIKI MONO Verde opaco | Rete Nero ITV-AAV-01

RICAMBI IT-AAV			
CODICE	DESCRIZIONE	CODICE	DESCRIZIONE
R1T-AI3-00Z	OCCHIALE INTERNO FUME' 75%	RIT-AC0-01T	COLLARE PARANUCA NERO
RIT-AU0-00Z	COPPIA COVER PER PRESE D'ARIA TRASPARENTE	RIT-AM0-0IT	DEFLETTORE COOPRIMENTO NERO
RIT-AB0-01T	KIT INTERNI 1 CUFFIA, 2 GUANCIALE, 1 COLLARE PARANUCA NERO	RIT-AZ0-01E	LISTELLO DENTELLATO CHIUSURA MICROMETRICA



1W WOLLI

TAGLIE: XS 53-54 cm S 55-56 cm M 57 cm L 58 cm XL 59 cm

PESO MEDIO TG M: 990 +/- 50gr

CARTONE DA 9

SICUREZZA: Omolog. ECE R22.05
 Fibbia micrometrica

CALOTTA:

Doppia calotta esterna
 Calotta in termoplastica
 Verniciatura antigraffio

VISIERA:

Visiera lunga antigraffio
Visiera sagomata antigraffio
Visiere intercambiabili

INTERNI: · Guanciali removibili · Sottomento removibile

ACCESSORI: • Anello antifurto al cinturino







VISIERE INTERCAMBIABILI

Il casco 1W è disponibile con visiera lunga o visiera sagomata con un unico sistema di fissaggio che rende le visiere intercambiabili tra loro.

VISIERA SAGOMATA



1WH WOLLI MONO Visiera sagomata Nero opaco 1WH-DSA-01

Visiera lunga Nero opaco 1WH-DLA-01

1WH WOLLI MONO Visiera sagomata Bianco 1WH-DSA-14

Visiera lunga Bianco 1WH-DLA-14



1WH WOLLI MONO

Visiera sagomata Grigio 1WH-DSA-78

Visiera lunga Grigio 1WH-DLA-78



1WH WOLLI MONO Visiera sagomata

Glicine Glicine 1WH-DSA-75

Visiera lunga 1WH-DLA-75





1WI WOLLI ITALIA

Visiera lunga Bianco Rosso Verde 1WI-DLA-14

Visiera sagomata Bianco Rosso Verde 1WI-DSA-14



Visiera sagomata Nero Giallo fluo opaco 1WG-DSA-19



1WG WOLLI DUO



Visiera lunga Nero Giallo fluo opaco 1WG-DLA-19





Visiera sagomata Verde Nero opaco 1WG-DSA-07



1WG WOLLI DUO



Visiera lunga Verde Nero opaco 1WG-DLA-07



Visiera sagomata Grafite Rosso 1WG-DSA-88



1WG WOLLI DUO



Visiera lunga Grafite Rosso 1WG-DLA-88



RICAMBI 1WH-DSA 1WG-DSA 1WI-DSA		RICAMBI 1WH-DLA 1WG-DLA 1WI-DLA	
CODICE	DESCRIZIONE	CODICE	DESCRIZIONE
R1W-CS1-00Z	VISIERA SAGOMATA TRASPARENTE	R1W-DL1-00Z	VISIERA LUNGA TRASPARENTE
RIW-DK0-01E	KIT FISSAGGIO VISIERA2 MECCANISMO, 4 GHIERA, 2 VITE METALLO, NERO INIEZIONE	R1W-DK0-01E	KIT FISSAGGIO VISIERA2 MECCANISMO, 4 GHIERA, 2 VITE METALLO, NERO INIEZIONE
RIW-DG0-01T	COPPIA GUANCIALINERO	R1W-DG0-01T	COPPIA GUANCIALINERO
R1W-CZ0-01E	LISTELLO DENTELLATO CHIUSURA MICROMETRICA	R1W-CZ0-01E	LISTELLO DENTELLATO CHIUSURA MICROMETRICA



1F SMARTY

TAGLIE: XS 53-54 cm S 55-56 cm M 57 cm L 58 cm XL 59 cm

PESO MEDIO TG M: 990 +/- 50gr

CARTONE DA 9

SICUREZZA: • Omolog. ECE R22.05 • Fibbia micrometrica

CALOTTA: · Calotta in termoplastica · Verniciatura antigraffio

FRONTINO: • Frontino con bottoni

INTERNI: · Guanciali removibili · Sottomento removibile

ACCESSORI: • Anello antifurto al cinturino



CODICE DESCRIZIONE RIF-DFI-01E FRONTINO CON BOTTONI AUTOMATICI



IFH SMARTY MONO Nero opaco 1FH-DFA-01



IFH SMARTY MONO Bianco 1FH-DFA-14



IFH SMARTY MONO Nero 1FH-DFA-83



2M FUN

TAGLIE: YS 47-48 cm YM 49-50 cm YL 51-52 cm YXL 53-54 cm

PESO MEDIO TG M: 810 +/- 50gr

CARTONE DA 6

SICUREZZA: Omolog. ECE R22.05
 Fibbia micrometrica

CALOTTA: · Calotta in termoplastica · Verniciatura antigraffio · Aerazione frontale

VISIERA: · Visiera lunga antigraffio

INTERNI:

Interni removibili
Guanciali removibili
Sottomento removibile

ACCESSORI: · Anello antifurto al cinturino





AERAZIONE FRONTALE

L'aerazione frontale permette l'ingresso di aria fresca attraverso le prese d'aria anteriori che, passando attraverso l'apposita canalizzazione della calotta interna, aiutano a mantenere fresco e ossigenato l'interno del casco.



	RICAMBI 2MH-ALA			
CODICE	DESCRIZIONE	CODICE	DESCRIZIONE	
R2M-AL1-00Z	VISIERA LUNGA TRASPARENTE	R2M-AG0-01T	COPPIA GUANCIALINERO	
R2M-AK0-01E	KIT FISSAGGIO VISIERA2 MECCANISMO, 2 GHIERA, 2 VITE NERO INIEZIONE	R2M-AM0-01T	SOTTOMENTO NERO	
R2M-AP0-01E	PRESA ARIA FRONTALE 1 BASE, 1 COPERTURA SCORREVOLE, NERO INIEZIONE	R2M-AZ0-01E	LISTELLO DENTELLATO CHIUSURA MICROMETRICA	
R2M-AB0-01T	KIT INTERNI 1 CUFFIA, 2 GUANCIALE, NERO ROSSO			



- J22 GIACCA ANTIPIOGGIA CLASSICA WINTER 167
- J02 GIACCA ANTIPIOGGIA CLASSICA 168
- 169 J01 GIACCA ANTIPIOGGIA SPORTIVA
- 170 E31 SET ANTIPIOGGIA CLASSICO

- E34 SET ANTIPIOGGIA SPORTIVO 172
- E05 TRENCH ANTIPIOGGIA PONDER 174
- 175 E52 PANTALONI ULTRA | E51 COPRISTIVALI DRIVE
- 176 A30 CINTURA LOMBARE AIRBELT
- 177 A31 CINTURA LOMBARE PROBELT
- 178 A27 RETE CARGOFLASH
- A20 RETE RAGNO 179
- 180 A25 COVER LEVA CAMBIO
- 181 A09 SALVASCARPE RUBBER
- 182 G06 GUANTI COMFORT
- 183 **G01 GUANTI RAIN**
- 184 D07 COPRIGAMBE CLASSICO
- D03 COPRIGAMBE EASY 185

Z19 KIT ANTIFURTO | Z21 KIT ANTIFURTO

D09 COPRIMANOPOLE FUR | D19 COPRIMANOPOLE NEO

C17 COPRISELLA IDRO | C16 COPRISELLA SHAPE

C20 COPRIMOTO IDRO

C13 COPRIMOTO FIRE

C12 COPRIMOTO CLASSICO

C18 COPRISCOOTER WIND

Z50 GANCIO ANCORAGGIO

B01 MARSUPIO DA GAMBA LEG

B02 MARSUPIO DA GAMBA MINILEG

A22 ZAINO POCKET | Z01 BLOCCADISCO

Z13 BLOCCADISCO | Z14 BLOCCADISCO

Z05 BLOCCADISCO | Z06 BLOCCADISCO

Z37 KIT ANTIFURTO | Z39 KIT ANTIFURTO

Z11 KIT ANTIFURTO | Z17 KIT ANTIFURTO

Z15 CAVETTO RICORDAMI | Z31 KIT ANTIFURTO

186

187

188

189

190

191

192

193

194

195

196

197

198

199

200

- 201

- 202

- Z27 KIT ANTIFURTO | Z29 KIT ANTIFURTO

GIACCA ANTIPIOGGIA CLASSICA WINTER









CODICE ARTICOLO SINGOLO SINGLE ITEM CODE	J022-00
TAGLIE SIZES	XS, S, M, L, XL, XXL, XXXL
COLORE COLOUR	NERO BLACK
COMPOSIZIONE COMPOSITION	PU + POLIESTERE PU + POLYESTER
TIPO CONFEZIONE SINGOLA SINGLE PACK TYPE	SACCHETTO PLASTICA RICHIUDIBILE RESEALABLE PLASTIC POLYBAG
	20

Giacca lunga antipioggia con rivestimento impermeabile in PU a elevata colonna d'acqua, realizzata in materiale ULTRAMATT, con cuciture termosaldate, zip frontale con trappola antiacqua e faldone per massima tenuta. Leggera e morbida con fodera interna termica in pile, cappuccio ergonomico e sistema di ventilazione sulla schiena. Dotata di regolazione ai polsini e due tasche esterne. La taglia è calcolata considerando che il capo sarà indossato senza giacca sotto.

Long rain racket with waterproof PU coating at high water column, realized in ULTRAMATT material, with heat-sealed seams, front zip with water ran-off flap and folder for maximum hold. Soft and light, With thermal fleece lining, ergonomic hood and air system on the back. Equipped with adjustable cuffs and external pockets. The size is calculated considering that the garment will be worn without a jacket underneath.





GIACCA ANTIPIOGGIA CLASSICA





J002-00

20

XS, S, M, L, XL, XXL

PU + POLIESTERE | PU + POLYESTER

NERO | BLACK



Giacca lunga antipioggia con rivestimento impermeabile in PU a elevata colonna d'acqua, realizzata in materiale ULTRAMATT con cuciture termosaldate, zip frontale con trappola antiacqua e faldone per massima tenuta. Leggera e morbida, con fodera interna, cappuccio ergonomico e sistema di ventilazione sulla schiena. Dotata di regolazione ai polsini e due tasche esterne. La taglia è calcolata considerando che il capo sarà indossato senza giacca sotto.

Long rain racket with waterproof PU coating at high water column, realized in ULTRAMATT material with heat-sealed seams and front zip with water ran-off flap and folder for maximum hold. Light and soft, with inner lining, ergonomic hood and air system on the back. Equipped with adjustable cuffs and external pockets. The size is calculated considering that the garment will be worn without a jacket underneath.



JU2



GIACCA ANTIPIOGGIA SPORTIVA









CODICE ARTICOLO SINGOLO SINGLE ITEM CODE	3001-00
TAGLIE SIZES	XS, S, M, L, XL, XXL
COLORE COLOUR	NERO BLACK
COMPOSIZIONE COMPOSITION	PU + POLIESTERE PU + POLYESTER
TIPO CONFEZIONE SINGOLA SINGLE PACK TYPE	SACCHETTO PLASTICA RICHIUDIBILE RESEALABLE PLASTIC POLYBAG
CARTONE DA PEZZI CARTON WITH PIECES	25

Ciacca antipioggia con rivestimento impermeabile in PU a elevata colonna d'acqua, realizzata in materiale ULTRAMATT con cuciture termosaldate e zip impermeabile. Leggera e morbida, con fodera interna, cappuccio ergonomico e sistema di ventilazione sulla schiena. Dotata di elastico ai polsini e due tasche esterne con zip impermeabile. La taglia è calcolata considerando che il capo sarà indossato senza giacca sotto..

Rain jacket with waterproof PU coating at high water column, realized in ULTRAMATT material with heat-sealed seams and waterproof zip. Light and soft, with inner lining, ergonomic Hood, and air system on the back. Equipped with elastic at cuffs and external pockets with waterproof zip. The size is calculated considering that the garment will be worn without a jacket underneath.







SET ANTIPIOGGIA CLASSICO













CODICE ARTICOLO SINGOLO SINGLE ITEM CODE	E031-00
TAGLIE SIZES	XS, S, M, L, XL, XXL
COLORE COLOUR	NERO BLACK
COMPOSIZIONE COMPOSITION	POLIESTERE + PVC POLYESTER + PVC
TIPO CONFEZIONE SINGOLA SINGLE PACK TYPE	SACCHETTO PLASTICA PLASTIC POLYBAG
CARTONE DA PEZZI CARTON WITH PIECES	10

Set antipioggia in tessuto sintetico impermeabile a elevata colonna d'acqua, composto da giacca, pantalone e copristivali. Dotato di cuciture nastrate e inserti rifrangenti. Ottimo per ripararsi da pioggia e vento. Giacca con fodera interna in rete, due tasche esterne, cappuccio removibile ed estraibile dal collo, collo in microfibra, regolazione al collo e alle maniche, elastico in vita, zip frontale con trappola antiacqua e faldone per massima tenuta. Pantalone con elastico in vita regolazione alle caviglie. Copristivali con suola in gomma antiscivolo, regolazione al ginocchio, elastico superiore e cerniera laterale. Minimo ingombro: si ripone comodamente nella custodia a zainetto inclusa. La taglia è calcolata considerando che il capo sarà indossato con una giacca sotto.

Rainwear set in waterproof synthetic fabric at high water column, composed by jacket, trousers and boots covers. Equipped with taped seams and reflective inserts. Excellent to shelter from rain and wind. Jacket with inner net lining, two external pockets and hood removable from the collar, collar in microfiber, collar and sleeves adjustable, waist elastic, front zipper with water ran-off flap and folder for maximum hold. Trousers with elastic at waist and ankle adjustment. Boots covers with anti-slip rubber sole, knee adjustment and side zip. Space saving: it can be easily stored in the included backpack case. The size is calculated considering that the garment will be worn with a jacket underneath.

SET ANTIPIOGGIA CLASSICO





CODICE ARTICOLO SINGOLO SINGLE ITEM CODE	E031-01
TAGLIE SIZES	XS, S, M, L, XL, XXL
COLORE COLOUR	NERO/GIALLO FLUO BLACK/YELLOW FLUO
COMPOSIZIONE COMPOSITION	POLIESTERE + PVC POLYESTER + PVC
TIPO CONFEZIONE SINGOLA SINGLE PACK TYPE	SACCHETTO PLASTICA PLASTIC POLYBAG
	10

Set antipioggia in tessuto sintetico impermeabile a elevata colonna d'acqua, composto da giacca, pantalone e copristivali. Dotato di cuciture nastrate e inserti rifrangenti. Ottimo per ripararsi da pioggia e vento. Giacca in giallo alta visibilità, con fodera interna in rete, due tasche esterne, cappuccio removibile ed estraibile dal collo, collo in microfibra, regolazione al collo e alle maniche, elastico in vita, zip frontale con trappola antiacqua e faldone per massima tenuta. Pantalone con elastico in vita e regolazione alle caviglie. Copristivali con suola in gomma antiscivolo, regolazione al ginocchio, elastico superiore e cerniera laterale. Minimo ingombro: si ripone comodamente nella custodia a zainetto inclusa. La taglia è calcolata considerando che il capo sarà indossato con una giacca sotto.

Rainwear set in waterproof synthetic fabric, composed by jacket, trousers and boots covers. Equipped with taped seams and reflective inserts. Excellent to shelter from rain and wind. Jacket in yellow high visibility with inner net lining, external pockets and hood removable from the collar, collar in microfiber, collar and sleeves adjustable, waist elastic, front zip with water ran-off flap and folder for maximum hold. With neck and sleeve adjustment. Trousers with elastic at waist and ankle adjustment. Boots covers with anti-slip rubber sole, knee adjustment and side zip. Space saving: it can be easily stored in the included backpack case. The size is calculated considering that the garment will be worn with a jacket underneath.





SET ANTIPIOGGIA SPORTIVO





CODICE ARTICOLO SINGOLO SINGLE ITEM CODE	E034-00
TAGLIE SIZES	XS, S, M, L, XL, XXL
COLORE COLOUR	NERO BLACK
COMPOSIZIONE COMPOSITION	POLIESTERE + PVC POLYESTER + PVC
TIPO CONFEZIONE SINGOLA SINGLE PACK TYPE	SACCHETTO PLASTICA PLASTIC POLYBAG
CARTONE DA PEZZI CARTON WITH PIECES	10

Set antipioggia in tessuto sintetico impermeabile a elevata colonna d'acqua, composto da giacca e pantalone. Dotato di cuciture nastrate e inserti rifrangenti. Ottimo per ripararsi da pioggia e vento. Giacca con fodera interna in rete, due tasche esterne, cappuccio Estraibile dal collo, regolazione al collo e alle maniche, zip frontale con trappola antiacqua e faldone per massima tenuta. Pantalone con elastico in vita e regolazione alle caviglie. Pantalone con elastico in vita e regolazione alle caviglie. Minimo ingombro: si ripone comodamente nella custodia inclusa. La taglia è calcolata considerando che il capo sarà indossato con una giacca sotto.

Rainwear set in waterproof synthetic fabric, composed by jacket and trousers. Equipped with taped seams and reflective inserts. Excellent to shelter from rain and wind. Jacket with external pockets, hood removable from the collar and inner net lining. With neck and sleeve adjustment, front zip with water ran-off flap and folder for maximum hold. Trousers with elastic at waist and ankle adjustment. Space saving: it can be easily stored in the included case. The size is calculated considering that the garment will be worn with a jacket underneath. The size is calculated considering that the garment will be worn with a jacket underneath.

SET ANTIPIOGGIA SPORTIVO





CODICE ARTICOLO SINGOLO SINGLE ITEM CODE	E034-01
TAGLIE SIZES	XS, S, M, L, XL, XXL
COLORE	NERO / GIALLO FLUO BLACK / YELLOW FLUO
COMPOSIZIONE COMPOSITION	POLIESTERE + PVC POLYESTER + PVC
TIPO CONFEZIONE SINGOLA SINGLE PACK TYPE	SACCHETTO PLASTICA PLASTIC BAG
	10

Set antipioggia in tessuto sintetico impermeabile a elevata colonna d'acqua, composto da giacca e pantalone. Dotato di cuciture nastrate e inserti rifrangenti. Ottimo per ripararsi da pioggia e vento. Giacca in giallo alta visibilità, con fodera interna in rete, due tasche esterne, cappuccio Estraibile dal collo, regolazione al collo e alle maniche, zip frontale con trappola antiacqua e faldone per massima tenuta. Pantalone con elastico in vita e regolazione alle caviglie. Pantalone con elastico in vita e regolazione alle caviglie. Minimo ingombro: si ripone comodamente nella custodia inclusa. La taglia è calcolata considerando che il capo sarà indossato con una giacca sotto.

Rainwear set in waterproof synthetic fabric at high water column, composed by jacket and trousers. Equipped with taped seams and reflective inserts. Excellent to shelter from rain and wind. Jacket in yellow high visibility, with inner net lining, with external pockets, hood removable from the collar and inner liner. With neck and sleeve adjustment, front zip with water ran-off flap and folder for maximum hold. Trousers with elastic at waist and ankle adjustment. Space saving: it can be easily stored in the included case. The size is calculated considering that the garment will be worn with a jacket underneath.



E05

TRENCH ANTIPIOGGIA PONDER





CODICE ARTICOLO SINGOLO SINGLE ITEM CODE	E05B-00
TAGLIE SIZES	S, M, L, XL, XXL
COLORE	NERO BLACK
COMPOSIZIONE COMPOSITION	POLIESTERE + PVC POLYESTER + PVC
TIPO CONFEZIONE SINGOLA SINGLE PACK TYPE	SACCHETTO PLASTICA PLASTIC POLYBAG
CARTONE DA PEZZI CARTON WITH PIECES	10

Trench antipioggia in tessuto sintetico impermeabile con fodera interna a rete. Dotato di cappuccio estraibile dal colletto, presa d'aria posteriore, doppia chiusura con zip e automatici, regolazione collo e polsi, inserti rifrangenti e tasca esterna ed interna. Inserto frontale con zip sulle ginocchia per un maggior comfort e una maggiore protezione durante la guida. L'inserto permette di aprire la parte inferiore della giacca in modo da ottenere una corretta posizione di guida e, allo stesso tempo, avere le gambe sempre protette. Ottimo per riparare da pioggia e vento. Massima protezione estremamente **compattabile**: si ripiega facilmente nella borsa in dotazione. La taglia è calcolata considerando che il capo sarà indossato con una giacca sotto.

Rainproof long jacket in waterproof synthetic fabric with breathable inner lining. Equipped with extractable hood from neck collar, rear air vent, double zip closure and snap fastener, neck and wrists adjustment, reflective inserts and external and internal pocket. Front insert with zip at knees for a higher comfort and a higher protection while driving. The insert allows to open the lower part of the jacket so to get a correct driving position and, at the same time, to have always the legs protected. Excellent to repair from rain and wind. Maximum protection extremely compactable: it can be easily folded in the supplied bag. The size is calculated considering that the garment will be worn without a jacket underneath.

PANTALONI ANTIPIOGGIA ULTRA



CODICE ARTICOLO SINGOLO SINGLE ITEM CODE	E052-00
TAGLIE SIZES	S, M, L, XL, XXL
COLORE	NERO
COLOUR	BLACK
COMPOSIZIONE	POLIESTERE
COMPOSITION	POLYESTER
TIPO CONFEZIONE SINGOLA	SACCHETTO PLASTICA
SINGLE PACK TYPE	PLASTIC POLYBAG
CARTONE DA PEZZI CARTON WITH PIECES	10

Pantalone antipioggia in tessuto sintetico impermeabile. Dotato di cuciture nastrate ed elastico in vita e alle caviglie. Ottimo per ripararsi da pioggia e vento. Minimo ingombro: si ripone comodamente nella custodia inclusa.

Rainproof trousers in waterproof synthetic fabric. Equipped with taped seams and elastic at waist and ankles. Great to shelter from rain and wind. Space saving: the whole can be packed away in the supplied bag.



COPRISTIVALI ANTIPIOGGIA DRIVE





CODICE ARTICOLO SINGOL SINGLE ITEM CODE	O E051-00
TAGLIE SIZES	S (38-39), M (42-43), L (44-45), XL (46-47), XXL (48-49)
COLORE	NERO BLACK
COMPOSIZIONE COMPOSITION	POLIESTERE
COMPOSITION	POLYESTER
TIPO CONFEZIONE SINGOL SINGLE PACK TYPE	
TIPO CONFEZIONE SINGOL	A SACCHETTO PLASTICA RICHIUDIBILE DA APPENDERE

Copristivali in tessuto sintetico impermeabile. Dotati di cuciture nastrate, inserti rinfrangenti, cerniera laterale, regolazione al ginocchio con velcro, elastico sul piede e suola rigida in gomma antiscivolo. Ottimi per ripararsi dalla pioggia. Pochissimo ingombro: si ripongono comodamente nella custodia inclusa.

Boots cover in waterproof synthetic fabric. Equipped with taped seams, reflective inserts, side zipper, adjustable at knee with velcro, elastic on foot and stiff sole in anti-slip rubber. Great to shelter from rain. Space saving: they can be easily stored in the included case.





CINTURA LOMBARE AIRBELT







TRASPIRANTE BREATHABLE

VENTILAZIONE INTEGRATA INTEGRATED VENTILATION

CODICE ARTICOLO SINGOLO SINGLE ITEM CODE	A030-00
CODICE CONFEZIONE MULTIPLA MULTI-PACK CODE	5 PEZZI = K-A030-00-05A 5 PIECES = K-A030-00-05A
TAGLIE SIZES	UNICA ONE SIZE
COLORE COLOUR	NERO BLACK
COMPOSIZIONE COMPOSITION	POLIESTERE POLYESTER
TIPO CONFEZIONE SINGOLA SINGLE PACK TYPE	SACCHETTO PLASTICA PLASTIC POLYBAG
	40

CARTON WITH PIECES

Fascia lombare comoda e pratica, che garantisce stabilità e supporto alla zona addominale e lombare ideale per prevenire o attenuare il mal di schiena tipico degli sport motociclistici e invernali. Dotata di pannelli di ventilazione che la rendono più traspirante e permettono la dissipazione dell'umidità. Le stecche dorsali sono calibrate per offrire la giusta rigidezza utile al supporto della muscolatura evitando qualunque tipo di stress. Regolazione con velcro. Lunghezza non in tensione 122cm.

Lumbar band comfortable and practical, which guarantees stability and support to the abdominal and lumbar area. It is ideal to prevent or mitigate the back pain typical of the winter and motorcycles sports. It is equipped with ventilations panels which make the product breathable and let draw moisture away. The dorsal splints are adjusted to offer the right rigidity, useful to the musculature support and avoid any kind of stress. It is adjustable via Velcro. Length (unstretched) 122 cm.

CINTURA LOMBARE PROBELT









CODICE ARTICOLO SINGOLO SINGLE ITEM CODE	A031-00
CODICE CONFEZIONE MULTIPLA MULTI-PACK CODE	4 PEZZI = K-A031-00-04A 4 PIECES = K-A031-00-04A
TACLIE SIZES	UNICA ONE SIZE
COLORE COLOUR	NERO BLACK
COMPOSIZIONE COMPOSITION	POLIESTERE POLYESTER
TIPO CONFEZIONE SINGOLA SINGLE PACK TYPE	SACCHETTO PLASTICA PLASTIC POLYBAG
CARTONE DA PEZZI CARTON WITH PIECES	50


Cintura dotata di giunti elastici laterali. Fascia lombare comoda e pratica, che garantisce stabilità e supporto alla zona addominale e lombare ideale per prevenire o attenuare il mal di schiena tipico degli sport motociclistici e invernali. Dotata di pannelli di ventilazione che la rendono più traspirante e permettono la dissipazione dell'umidità. Le stecche dorsali sono calibrate per offrire la giusta rigidezza utile al supporto della muscolatura evitando qualunque tipo di stress. Regolazione on doppio velcro e microregolazione aggiuntiva con doppio elastico. Lunghezza non in tensione 106cm.

Belt equipped with lateral flexible joints. Lumbar band comfortable and practical, which guarantees stability and support to the abdominal and lumbar area. It is ideal to prevent or mitigate the back pain typical of the winter and motorcycles sports. It is equipped with ventilations panels which make the product breathable and let draw moisture away. The dorsal splints are adjusted to offer the right rigidity, useful to the musculature support and avoid any kind of stress. It is adjustable via a double Velcro and extra micro-adjustment system with double elastic. Length (unstretched) 106cm.



VENTILAZIONE INTEGRATA INTEGRATED VENTILATION





CARTON WITH PIECES

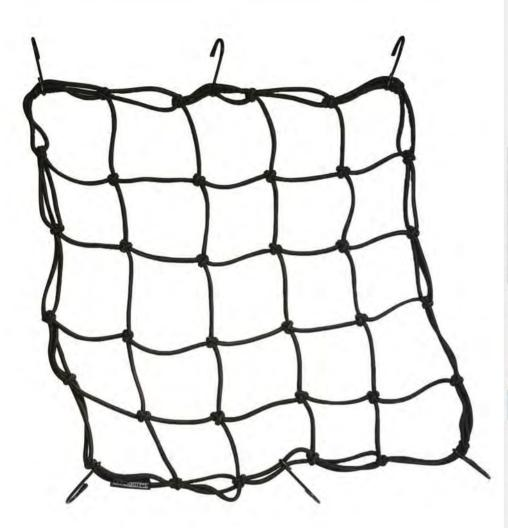


Rete Ragno elastica con rivestimento in PP antistrappo. Dimensioni 40 x 40 cm. Diametro 4 mm. 6 ganci regolabili con
protezione antiscivolo e antigraffio. Dotata di inserti riflettenti per aumentare la visibilità e la sicurezza passiva. Ideale per
fissare caschi e borse su moto e scooter.
Disponibile in colore pero (cod. 0.027-00) e rosso (cod. 0.027-01)

Rete Ragno elastic with PP's tear-proof coating. Dimensions 40 x 40 cm. Diameter 4 mm. 6 adjustable hooks with scratchproof and non-slip protection. It is equipped with reflective inserts to increase the visibility and passive security. It's ideal to fix helmets and bags on motorcycles and scooters. Available in black colour (cod. A027-00) and red colour (cod. A027-01).

RETE RAGNO









CODICE ARTICOLO SINGOLO SINGLE ITEM CODE	A020-00
CODICE CONFEZIONE MULTIPLA MULTI-PACK CODE	9 PEZZI = K-A020-00-09A 9 PIECES = K-A020-00-09A
TAGLIE SIZES	40X40cm, DIAMETRO 4mm 40x40cm, DIAMETRO 4mm
COLORE COLOUR	NERO BLACK
COMPOSIZIONE COMPOSITION	POLIESTERE + GOMMA POLYESTER + RUBBER
TIPO CONFEZIONE SINGOLA SINGLE PACK TYPE	SACCHETTO PLASTICA RICHIUDIBILE DA APPENDERE RESEALABLE PLASTIC POLYBAG TO HANG
CARTONE DA PEZZI CARTON WITH PIECES	100

Rete Ragno elastica con rivestimento in PP antistrappo. Dimensioni 40 x 40 cm. Diametro 4 mm. 6 ganci regolabili con protezione antiscivolo e antigraffio. Ideale per fissare caschi e borse su moto e scooter.

Rete Ragno elastic with PP tearproof coating. Dimensions 40 x 40 cm. Diameter 4 mm. 6 adjustable hooks with scratchproof and non-slip protection. Ideal to fix helmets and bags on motorcycles and scooters.







COVER LEVA CAMBIO







*MODELLI A025-01, A025-02, A025-03, A025-04, A025-05



CODICE ARTICOLO SINGOLO SINGLE ITEM CODE	COLORE	CODICE CONFEZIONE MULTIPLA MULTI-PACK CODE
A025-00	NERO BLACK	12 PEZZI = K-A025-00-12A 12 PIECES = K-A025-00-12A
A025-01	BLU BLUE	12 PEZZI = K-A025-01-12A 12 PIECES = K-A025-01-12A
A025-02	ROSSO RED	12 PEZZI = K-A025-02-12A 12 PIECES = K-A025-02-12A
A025-03	GIALLO YELLOW	12 PEZZI = K-A025-03-12A 12 PIECES = K-A025-03-12A
A025-04	ARANCIONE ORANGE	12 PEZZI = K-A025-04-12A 12 PIECES = K-A025-04-12A
A025-05	VERDE GREEN	12 PEZZI = K-A025-05-12A 12 PIECES = K-A025-05-12A
TAGLIE SIZES		UNICA ONE SIZE
COMPOSIZIONE		

SIZES	
COMPOSIZIONE COMPOSITION	GOMMA RUBBER
TIPO CONFEZIONE SINGOLA SINGLE PACK TYPE	BLISTER DA APPENDERE BLISTER TO HANG
CARTONE DA PEZZI CARTON WITH PIECES	500

Cover universale da montare direttamente sulla leva del cambio. In gomma resistente all'usura e flessibile. Forma ergonomica con rinforzi antiscivolo superiori e inferiori per il massimo comfort. Protegge la calzatura evitando il contatto diretto con la leva del cambio.

Disponibili in colore nero (cod. A025-00), blu (cod. A025-01), rosso (cod. A025-02), giallo (cod. A025-03), arancione (cod. A025-04) e verde (cod. A025-05).

Rubber cover to be mounted directly on the gear lever. In rubber material, flexible and wear resistant. Ergonomic and non-slip shape for the maximum comfort. It protects the shoe avoiding direct contact with the gear lever. Available in black colour (cod. A025-00), blue colour (cod. A025-01), red colour (cod. A025-02), yellow colour (cod. A025-03), orange colour (cod. A025-04) and green colour (cod. A025-05).

SALVASCARPE RUBBER









CODICE ARTICOLO SINGOLO SINGLE ITEM CODE	A09B-00
CODICE CONFEZIONE MULTIPLA MULTI-PACK CODE	15 PEZZI = K-A09B-00-15A 15 PIECES = K-A09B-00-15A
TAGLIE SIZES	UNICA ONE SIZE
COLORE COLOUR	NERO BLACK
COMPOSIZIONE COMPOSITION	COMMA + POLIESTERE RUBBER + POLYESTER
TIPO CONFEZIONE SINGOLA SINGLE PACK TYPE	SACCHETTO PLASTICA DA APPENDERE PLASTIC POLYBAG TO HANG
CARTONE DA PEZZI CARTON WITH PIECES	25

Salvascarpe universale in gomma resistente all'usura, antiscivolo e flessibile. Protegge la scarpa evitando il contatto diretto con la leva del cambio. Adatto a tutte le taglie e facile da indossare. Due metodi di fissaggio con fascia elastica dietro il tallone o con velcro sui lacci delle scarpe.

Universal shoe saver in rubber. It protect the shoe avoiding the direct contact with the lever gear. Suitable to all sizes and easy to wear. Two fixing methods:- elastic band behind the heel - Velcro at shoe laces.





GUANTI COMFORT





H*H***D**





	STREE			1
k.	100			
		1200		
		Sec. 1	1.	10.00

CODICE ARTICOLO SINGOLO SINGLE ITEM CODE	C006-00
TAGLIE SIZES	XS/S (7,5-8), M (8,5-9), L (9,5), XL/XXL (10-10,5)
COLORE COLOUR	NERO BLACK
COMPOSIZIONE COMPOSITION	77% POLIESTERE + 23% PU 77% POLYESTER + 23% PU
TIPO CONFEZIONE SINGOLA SINGLE PACK TYPE	SACCHETTO PLASTICA RICHIUDIBILE DA APPENDERE RESEALABLE PLASTIC POLYBAG TO HANG
CARTONE DA PEZZI CARTON WITH PIECES	60

Guanti impermeabili con dorso in tessuto elasticizzato e palmo in tessuto scamosciato sintetico. Compatibili touchscreen. Membrana interna antiacqua in TPU ad alta impermeabilità. Fodera interna in pile. Bordo di finitura in ecopelle. Inserti rinforzati antiscivolo su palmo e pollice. Regolazione antiscalzamento con velcro al polso. Protezione perfetta per pioggia e vento.

Waterproof gloves with back in elasticized fabric and palm in synthetic suede fabric. They're touchscreen compatible. Inner waterproof membrane in TPU in high waterproofing. Fleece inner linings. Finishing edge in eco-leather. Anti-slip reinforced inserts on palm and thumb. Anti-removing adjustment with Velcro on wrist. Perfect protection from rain and wind.




GUANTI RAIN





N 13594:

Cuanto impermeabile da moto certificato secondo le più recenti direttive CE di livello 1. Cuanto lungo adatto ad ogni condizione meteo: la fodera interna termica in pile e la membrana interna anti-acqua in TPU riparano da freddo, vento e intemperie. La regolazione antiscalzamento al polso e il palmo in tessuto antiscivolo, con inserto rinforzato, lo mantengono ben saldo alle mani. Compatibili touchscreen. Banda riflettente laterale per aumentare la visibilità e sicurezza passiva.







COPRIGAMBE CLASSICO



	MPERMEABILE WATERPROOF	Ì	CUCITURE NASTRATE TAPED SEAMS
S	RESISTENTE AL VENTO WINDPROOF	C	PROTEZIONE TERMICA THERMAL PROTECTION
	FODERA INTERNA INNER LINING	0	TASCA ESTERNA EXTERNAL POCKET
\bigotimes	INSERTI RIFRANGENTI REFLECTIVE INSERTS		CINGHIA REGOLABILE ADJUSTABLE STRAP
	CINGHIA CON FIBBIA BELT WITH BUCKLE		CUSTODIA INCLUSA CASE INCLUDED

CODICE ARTICOLO SINGOLO SINGLE ITEM CODE	D007-00
TAGLIE SIZES	UNICA ONE SIZE
COLORE	NERO BLACK
COMPOSIZIONE COMPOSITION	POLIESTERE POLYESTER
TIPO CONFEZIONE SINGOLA SINGLE PACK TYPE	SACCHETTO PLASTICA PLASTIC POLYBAG
CARTONE DA PEZZI CARTON WITH PIECES	10

Coprigambe universale in tessuto sintetico impermeabile con fodera interna in simil-pellicciotto. Dotato di inserti rifrangenti e tasca laterale. Facile da indossare grazie alla regolazione in vita. Sistema di espansione frontale con zip per un maggior comfort. Ottimo per ripararsi da pioggia e vento. Pochissimo ingombro: si ripone comodamente nella custodia inclusa.

Universal legs cover in synthetic waterproof fabric and inner lining in faux-fur. Equipped with reflective inserts and side pocket. Easy to wear thanks to the waist adjustment. Front expansion system with zip for a higher comfort. Excellent to repair from rain and wind, space saving: it can be easily folded in the supplied bag

COPRIGAMBE EASY



CODICE ARTICOLO SINGOLO SINGLE ITEM CODE	D003-00
TAGLIE SIZES	UNICA ONE SIZE
COLORE COLOUR	NERO BLACK
COMPOSIZIONE COMPOSITION	POLIESTERE + PVC POLYESTER + PVC
TIPO CONFEZIONE SINGOLA SINGLE PACK TYPE	SACCHETTO PLASTICA PLASTIC POLYBAG
CARTONE DA PEZZI	20

Coprigambe universale in tessuto sintetico impermeabile con fodera interna trapuntata. Facile da indossare grazie alla regolazione in vita. Ottimo per ripararsi da pioggia e vento. Si ripone comodamente nella custodia inclusa per un minimo ingombro.

Universal legs cover in synthetic waterproof fabric and quilted inner lining. Easy to wear on thanks to the waist adjustment. Excellent to repair from rain and wind. It can be easily folded in the supplied bag.





COPRIMANOPOLE FUR

CODICE ARTICOLO SINGOLO SINGLE ITEM CODE	D009-00
TAGLIE SIZES	UNICA ONE SIZE
COLORE	NERO BLACK
COMPOSIZIONE COMPOSITION	POLIESTERE POLYESTER
TIPO CONFEZIONE SINGOLA SINGLE PACK TYPE	SACCHETTO PLASTICA PLASTIC POLYBAG
	10

Coprimanopole in tessuto sintetico impermeabile e interno in eco-pellicciotto. Si fissano facilmente ad ogni tipo di manubrio grazie alle cinghie regolabili. Ottime per riparare le mani da pioggia e vento. Pochissimo ingombro: si ripongono comodamente nella custodia inclusa.

Hand grip covers in waterproof synthetic fabric and faux-fur interior. They are easily fixed to any type of handlebar thanks to adjustable straps. Excellent to repair your hands from wind and rain. Extremely compactable: they can be easily folded in the supplied bag.



DIG



COPRIMANOPOLE NEO

CODICE ARTICOLO SINGOLO SINGLE ITEM CODE	D019-00
TAGLIE SIZES	UNICA ONE SIZE
COLORE	NERO BLACK
COMPOSIZIONE COMPOSITION	NEOPRENE + POLIESTERE NEOPRENE + POLYESTER
TIPO CONFEZIONE SINGOLA SINGLE PACK TYPE	SACCHETTO PLASTICA PLASTIC POLYBAG
CARTONE DA PEZZI CARTON WITH PIECES	20

Coprimanopole in neoprene impermeabile. Dotate di fodera interna in eco-pelliccia e bande riflettenti laterali. Si fissano facilmente ad ogni tipo di manubrio grazie alle cinghie regolabili. Ottime per riparare le mani da pioggia e vento. Confezione a zainetto di minimo ingombro.

Hand grip covers in waterproof neoprene. Equipped with internal faux fur lining and reflective side bands. They are easily fixed to any type of handlebar thanks to the adjustable straps. Excellent for repairing hands from rain and wind. Rucksack package with minimum size.





COPRISELLA SHAPE

M (62 x 92 cm), L (74 x 100 cm), XL (80 x 118 cm), XXL (105 x 145 cm)

SACCHETTO PLASTICA RICHIUDIBILE DA APPENDERE RESEALABLE PLASTIC POLYBAG TO HANC





Coprisella in tessuto impermeabile. Ottimo per riparare la sella dello scooter da pioggia e polvere. Dotato di bordo di fissaggio elasticizzato regolabile ed elastico regolabile aggiuntivo per una migliore aderenza alla

Seat cover in waterproof fabric. Very useful to protect the scooter seat from rain and dust. Equipped with elastic fixing trim and additional adjustable elastic for a better adherence to seat shape. Space saving: it can

forma della sella. Pochissimo ingombro: si ripone comodamente nella custodia inclusa.

	A	
2	TA	

	S	IMPERMEABILE WATERPROOF
CHE COPRISELLA		FODERA INTERNA INNER LINING
	۲	ANTIGRAFFIO ANTI SCRATCHES
2 9 D		CUCITURE NASTRATE TAPED SEAMS
		ELASTICIZZATO ELASTICIZED
	*	ANTISPORCO DIRT RESISTANT



C016-00

12

C017-00

TPU

10

NERO | BLACK

POLIESTERE | POLYESTER



	٢	IMPERMEABILE WATERPROOF
AND THE REAL PROPERTY AND THE READ THE READ THE REAL PROPERTY AND THE REAL PROPERTY AND	\sim	ELASTICIZZATO ELASTICIZED
	۲	ANTISPORCO DIRT RESISTANT
	Ø	CUCITURE NASTRATE TAPED SEAMS
	۲	ANTIGRAFFIO ANTI SCRATCHES
		CUSTODIA INCLUSA CASE INCLUDED

M (62 x 92 cm), L (74 x 100 cm), XL (80 x 118 cm), XXL (105 x 145 cm) NERO | BLACK

SACCHETTO IN PLASTICA RICHIUDIBILE DA APPENDERE

RESEALABLE PLASTIC POLYBAG TO HANG

TIPO CONFEZIONE SINGOLA

CODICE ARTICOLO SINGOLO

TAGLIE

COLORE

COMPOSIZIONE

CARTONE DA PEZZI CARTON WITH PIECES

TAGLIE

COLORE

COMPOSIZIONE

CARTONE DA PEZZI

ARTON WITH PIECES

TIPO CONFEZIONE SINGOLA

Telo coprisella idrorepellente elasticizzato. Realizzato in TPU, un materiale idrorepellente ad alta resistenza ed elasticità che permette una perfetta aderenza alla forma della sella. Dotato di elastico di chiusura regolabile al bordo ed elastico di fissaggio regolabile per la sagomatura della sella. Ottimo per riparare la sella dello scooter da pioggia e polvere. Poco spazio: si ripone facilmente nella borsa inclusa.

Water repellent stretch seat cover sheet. Made in TPU, a water-repellent material with high resistance and elasticity that allows a perfect adherence to the shape of the saddle. Equipped with closure elastic adjustable at the edge and adjustable fixing elastic for the shaping of the saddle. Great to repair the scooter saddle from rain and dust. Very little space: it is easily stored in the included bag.



COPRIMOTO IDRO









CODICE ARTICOLO SINGOLO SINGLE ITEM CODE	C020-00
TACLIE SIZES	M (203 x 89 x 120 cm), XL (246 x 104 x 127 cm)
COLORE COLOUR	NERO BLACK
COMPOSIZIONE COMPOSITION	TPU TPU
TIPO CONFEZIONE SINGOLA SINGLE PACK TYPE	SACCHETTO PLASTICA PLASTIC POLYBAG
CARTONE DA PEZZI CARTON WITH PIECES	4

Telo coprimoto idrorepellente elasticizzato antigraffio. Realizzato in TPU, un materiale idrorepellente ad alta resistenza ed elasticità che permette una perfetta aderenza al profilo e alle forme della moto. Dotato di anelli per antifurto, cuciture nastrate e cinghia di fissaggio centrale. Ottimo per riparare moto o scooter da pioggia e polvere. Pochissimo ingombro: si ripone comodamente nella borsa con manico inclusa.

Anti-scratch water-repellent motorcycle cover sheet. Made in TPU, a water-repellent material with high resistance and elasticity that allows a perfect adherence to the profile and shapes of the motorcycle. Equipped with anti-theft rings, taped seams and central fixing strap. Great for repairing motorcycles or scooters from rain and dust. Very little space: it is easily stored in the bag with handle included.

COPRIMOTO FIRE











CODICE ARTICOLO SINGOLO SINGLE ITEM CODE	C013-00
TAGLIE SIZES	L (229 x 99 x 125 cm), XL (246 x 104 x 127 cm), XXL (264 x 104 x 127 cm)
COLORE COLOUR	BLU BLUE
COMPOSIZIONE COMPOSITION	PVC + PP PVC + PP
TIPO CONFEZIONE SINGOLA SINGLE PACK TYPE	SACCHETTO IN PLASTICA PLASTIC POLYBAG
CARTONE DA PEZZI CARTON WITH PIECES	10

Telo coprimoto in tessuto impermeabile con fodera antigraffio, cuciture nastrate, anelli per antifurto e protezione ignifuga ad altezza marmitta e cinghia di fissaggio centrale. Ottimo per riparare moto e scooter da pioggia e polvere. Pochissimo ingombro: si ripone comodamente nella borsa con manico inclusa.

Motorcycle cover cloth in waterproof fabric with anti-scratch lining, taped seams, anti-theft rings, flame protection and central fastening strap. Great for repairing motorcycles or scooters from rain and dust. Very little space: it is easily stored in the bag with handle included.





COPRIMOTO CLASSICO







1 Ca	P		
C		Ţ?	



Telo coprimoto in tessuto impermeabile con fodera antigraffio, cuciture nastrate, anelli per antifurto e cinghia di fissaggio centrale. Ottimo per riparare moto e scooter da pioggia e polvere. Pochissimo ingombro: si ripone comodamente nella borsa con manico inclusa.

Motorcycle cover cloth in waterproof fabric with anti-scratch lining, taped seams, anti-theft rings and central fastening strap. Great for repairing motorcycles or scooters from rain and dust. Very little space: it is easily stored in the bag with handle included.

COPRISCOOTER WIND











CODICE ARTICOLO SINGOLO SINGLE ITEM CODE	C018-00
TAGLIE SIZES	L (203 x 89 x 135/165 cm), XL (229 x 89 x 140/170 cm), XXL (246 x 89 x 144/175 cm)
COLORE	NERO BLACK
COMPOSIZIONE COMPOSITION	PVC + PP PVC + PP
TIPO CONFEZIONE SINGOLA SINGLE PACK TYPE	SACCHETTO IN PLASTICA PLASTIC POLYBAG
CARTONE DA PEZZI CARTON WITH PIECES	10

Telo copriscooter in tessuto impermeabile con fodera antigraffio, cuciture nastrate e anelli per antifurto e cinghia di fissaggio centrale. Dotato di prolunga a scomparsa per coprire facilmente il parabrezza e predisposizione per coprire il bauletto. Ottimo per riparare lo scooter da pioggia e polvere. Pochissimo ingombro: si ripone comodamente nella borsa con manico inclusa.

Motorcycle cover cloth in waterproof fabric with anti-scratch lining, taped seams, anti-theft rings and central fastening strap. Equipped with hidden extension to easily cover the windshield and predisposition to easily cover the topcase. Creat for repairing motorcycles or scooters from rain and dust. Very little space: it is easily stored in the bag with handle included.





MARSUPIO DA GAMBA LEG







٢	IMPERMEABILE WATERPROOF	S	FODERA INTERNA INNER LINING
	TASCA ESTERNA EXTERNAL POCKET	\bigotimes	INSERTI RIFRANGENTI REFLECTIVE INSERTS
	CINGHIA REGOLABILE ADJUSTABLE STRAP		CINGHIA CON FIBBIA BELT WITH BUCKLE

CODICE ARTICOLO SINGOLO SINGLE ITEM CODE	B001-00
CODICE CONFEZIONE MULTIPLA MULTI-PACK CODE	3 PEZZI = K-B001-00-03A 3 PIECES = K-B001-00-03A
TAGLIE SIZES	230X160mm
COLORE	NERO BLACK
COMPOSIZIONE COMPOSITION	POLIESTERE POLYESTER
TIPO CONFEZIONE SINGOLA SINGLE PACK TYPE	SACCHETTO PLASTICA PLASTIC POLYBAG
CARTONE DA PEZZI CARTON WITH PIECES	50

Marsupio da gamba in tessuto impermeabile dotato di due capienti tasche con zip a doppio cursore, cinghie di fissaggio regolabili alla vita e alla gamba con pratiche clip di apertura/chiusura. Grazie alla cinghia da vita removibile, può essere agganciato anche direttamente alla cintura. Può essere indossato anche in vita come marsupio tramite due appositi passanti. Inserti rifrangenti.

Leg pouch in waterproof fabric equipped with two large pockets with double-slider zip, adjustable fastening straps at the waist and leg with practical opening / closing clips. Thanks to the removable waist strap, it can also be hooked directly to the belt. It can also be worn at the waist as a pouch through two special loops.

MARSUPIO DA GAMBA MINILEG











CODICE ARTICOLO SINGOLO SINGLE ITEM CODE	B002-00
CODICE CONFEZIONE MULTIPLA MULTI-PACK CODE	5 PEZZI = K-B002-00-05A 5 PIECES = K-B002-00-05A
TAGLIE SIZES	190X140mm
COLORE COLOUR	NERO BLACK
COMPOSIZIONE COMPOSITION	POLIESTEREE POLYESTER
TIPO CONFEZIONE SINGOLA SINGLE PACK TYPE	SACCHETTO PLASTICA PLASTIC POLYBAG
CARTONE DA PEZZI CARTON WITH PIECES	50

Marsupio da gamba in tessuto impermeabile dotato di due tasche e tasche interna in rete, cinghie di fissaggio regolabili alla vita e alla gamba con pratiche clip di apertura/chiusura. Grazie alla cinghia da vita removibile, può essere agganciato anche direttamente alla cintura. Inserti rifrangenti. Ingombro contenuto.

Leg bag in waterproof fabric equipped with two pockets and one inner net-pocket. Adjustable fixing belts for waist and leg with practical opening/closing clips systems. Thanks to the removable waist belt, it could be even hooked directly to the belt. Small footprint. Reflective inserts.





CODICE ARTICOLO SINGOLO SINGLE ITEM CODE	A022-00
CODICE CONFEZIONE MULTIPLA MULTI-PACK CODE	8 PEZZI = K-A022-00-08A 8 PIECES = K-A022-00-08A
TAGLIE SIZES	17 LITRI 17 LITER
COLORE	GIALLO FLUO YELLOW FLUO
COMPOSIZIONE COMPOSITION	POLIESTERE POLYESTER
TIPO CONFEZIONE SINGOLA SINGLE PACK TYPE	SACCHETTO PLASTICA PLASTIC POLYBAG
CARTONE DA PEZZI CARTON WITH PIECES	50

Zaino in tessuto impermeabile, ultra leggero (circa 130g) e pieghevole. Compatto ma capiente (17 litri). Si ripiega all'interno della tasca frontale e si trasforma in una piccola borsa facile da trasportare. Dotato di una tasca esterna frontale con zip, due tasche laterali esterne in rete, e una tasca interna. Dispone di spallacci regolabili imbottiti con rete traspirante. Dimensioni aperto: $42 \times 30 \times 14$ cm, dimensioni chiuso: $23 \times 18 \times 4$ cm.

Rucksack in waterproof fabric, ultra light (about 130g) and foldable. Compact but capacious (about 17 L). It folds inside the front pocket and turns into a small bag easily to carry. Equipped with an external front pocket with zip, two external meshed side pockets, and an inner pocket. It is equipped with adjustable padded shoulder straps, with breathable net. Dimensions when open: 42 x 30 x 14 cm; dimensions when closed: 23 x 18 x 4 cm.



ZØI



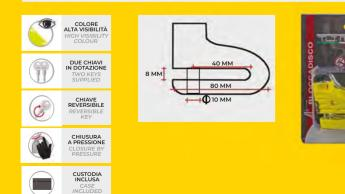


BLOCCADISCO

CODICE ARTICOLO SINGOLO SINGLE ITEM CODE	Z001-00
CODICE CONFEZIONE MULTIPLA MULTI-PACK CODE	6 PEZZI = K-Z001-00-06A 6 PIECES = K-Z001-00-06A
TAGLIE SIZES	40mm con perno 10mm 40mm with 10mm pin
COLORE	GIALLO YELLOW
COMPOSIZIONE COMPOSITION	ZINCO + ACCIAIO ZINC + STEEL
TIPO CONFEZIONE SINGOLA SINGLE PACK TYPE	BLISTER DA APPENDERE BLISTER TO HANG
CARTONE DA PEZZI CARTON WITH PIECES	6

Bloccadisco da 40 mm in lega con perno da 10 mm. In dotazione due chiavi. Custodia da manubrio o telaio inclusa. La sua compattezza consente l'utilizzo anche su modelli che offrono poco spazio per l'installazione. Chiusura rapida con pulsante a pressione. Apertura facilitata grazie alla chiave reversibile.

Alloy disk brake lock 40 mm with 10 mm pin. Equipped with 2 keys. Equipped with handlebar/frame bag. Its compactness allows the use even on models that have little space for installation. Quick closing thanks to the push button. Easy opening thanks to the reversible key.









194 | BORSE - ANTIFURTO | A22 POCKET - Z01 BLOCCADISCO

GANCIO ANCORAGGIO













CODICE ARTICOLO SINGOLO

TAGLIE

COLORE

COMPOSIZIONE COMPOSITION

TIPO CONFEZIONE SINGOLA

CARTONE DA PEZZI CARTON WITH PIECES

Cancio di ancoraggio passo 60mm, diametro 14mm con copertura in platica e 4 tasselli M10 con sistema antimanomissione. Sistema di antifurto permanente da pavimento/parete per assicurare scooter, biciclette e altri veicoli. Plastra in acciaio con rivestimento in plastica e tappi di copertura antimanomissione.

Anchorage hook pitch 60mm, diameter 14mm with plastic covering and 4 raw plugs M10 with anti-tampering system. Floor/ wall permanent anti-theft system to secure scooter, bicycle and other vehicles. Steel plate with plastic cover and anti-tampering cover caps. Z050-00

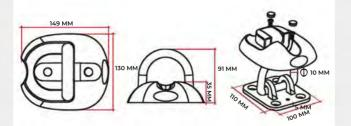
PASSO 60mm, DIAMETRO 14mm | PITCH 60mm, DIAMETER 14mm

NERO | BLACK

ACCIAIO + ABS | STEEL + ABS

SCATOLA | BOX

12







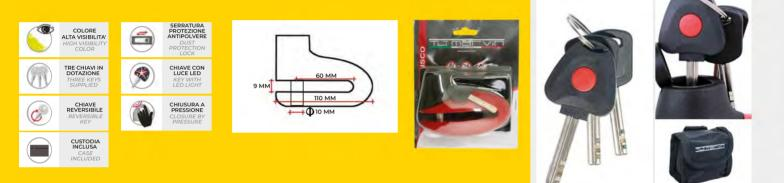
BLOCCADISCO

CODICE ARTICOLO SINGOLO SINGLE ITEM CODE	Z013-00
CODICE CONFEZIONE MULTIPLA MULTI-PACK CODE	6 PEZZI = K-Z013-00-06A 6 PIECES = K-Z013-00-06A
TAGLIE SIZES	100mm con perno 10mm S100mm with 10mm pin
COLORE COLOUR	ROSSO RED
COMPOSIZIONE COMPOSITION	ACCIAIO + ZINCO + ABS STEEL + ZINC + ABS
TIPO CONFEZIONE SINGOLA SINGLE PACK TYPE	BLISTER DA APPENDERE BLISTER TO HANG
CARTONE DA PEZZI CARTON WITH PIECES	6

Bloccadisco in acciaio da 100 mm con perno da 10 mm. Dotato di serratura con protezione antipolvere. In dotazione tre chiavi, di cui una con luce. Completo di custodia da manubrio o telaio. Chiusura rapida con pulsante a pressione. Apertura facilitata grazie alla chiave reversibile.

Steel disk brake lock 100 mm with 10 mm pin. Equipped with dust protection lock and three keys, one led lighted. Complete of handlebar/frame bag. Quick closing thanks to the push button. Easy opening thanks to the reversible key.





BLOCCADISCO

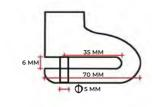
CODICE ARTICOLO SINGOLO SINGLE ITEM CODE	Z014-00
CODICE CONFEZIONE MULTIPLA MULTI-PACK CODE	6 PEZZI = K-Z014-00-06A 6 PIECES = K-Z014-00-06A
TAGLIE SIZES	70mm con perno 5mm 70mm with 5mm pin
COLORE COLOUR	ROSSO RED
COMPOSIZIONE COMPOSITION	ACCIAIO + ZINCO + ABS STEEL + ZINC + ABS
TIPO CONFEZIONE SINGOLA SINGLE PACK TYPE	BLISTER DA APPENDERE BLISTER TO HANG
CARTONE DA PEZZI CARTON WITH PIECES	6

Bloccadisco in acciaio da 70 mm con perno da 5 mm. Dotato di serratura con protezione antipolvere. In dotazione due chiavi. Completo di custodia da manubrio o telaio. La sua compattezza consente l'utilizzo anche su modelli che offrono poco spazio per l'installazione. Chiusura rapida con pulsante a pressione. Apertura facilitata grazie alla chiave reversibile.

Steel disk brake lock 70 mm with 5 mm pin. Equipped with dust protection lock and 2 keys. Complete of handlebar/frame bag. Quick closing thanks to the push button. Easy opening thanks to the reversible key.



ZI4







SATURA STR







196 | ANTIFURTO | Z13 BLOCCADISCO - Z14 BLOCCADISCO

BLOCCADISCO

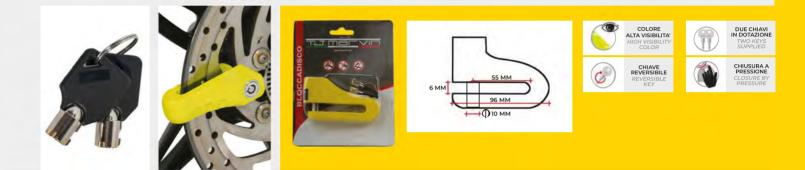




CODICE CONFEZIONE MULTIPLA 5 PEZZI = K-Z05B-00-05A
MULTI-PACK CODE 5 PIECES = K-205B-00-05A
TAGLIE 96mm con perno da 10mm 96mm with 10mm pin SIZES 96mm con perno da 10mm 96mm with 10mm pin
COLORE COLOUR GIALLO YELLOW
COMPOSIZIONE ZINCO + ACCIAIO ZINC + STEEL
TIPO CONFEZIONE SINGOLA BLISTER DA APPENDERE BLISTER TO HANG
CARTONE DA PEZZI CARTON WITH PIECES 5

Bloccadisco in lega da 96 mm con perno da 10 mm. In dotazione due chiavi. Chiusura rapida con pulsante a pressione. Apertura facilitata grazie alla chiave reversibile.

Alloy disk brake lock 96 mm with 10 mm pin. Equipped with 2 keys. Quick closing thanks to the push button. Easy opening thanks to the reversible key.



BLOCCADISCO



CODICE ARTICOLO SINGOLO SINGLE ITEM CODE	Z06B-00
CODICE CONFEZIONE MULTIPLA MULTI-PACK CODE	5 PEZZI = K-Z06B-00-05A <i>5 PIECES = K-Z06B-00-05A</i>
TAGLIE SIZES	70mm con perno 5,5 mm 70mm with 5,5 pin
COLORE	GIALLO YELLOW
COMPOSIZIONE COMPOSITION	ZINCO + ACCIAIO ZINC + STEEL
TIPO CONFEZIONE SINGOLA SINGLE PACK TYPE	BLISTER DA APPENDERE BLISTER TO HANG
CARTONE DA PEZZI CARTON WITH PIECES	5

Bloccadisco in lega da 70 mm con perno da 5,5 mm. In dotazione due chiavi. La sua compattezza consente l'utilizzo anche su modelli che offrono poco spazio per l'installazione. Chiusura rapida con pulsante a pressione. Apertura facilitata grazie alla chiave reversibile.

Alloy disk brake lock 70 mm with 5,5 mm pin. Equipped with 2 keys. Its compactness allows the use even on models that have little space for installation. Quick closing thanks to the push button. Easy opening thanks to the reversible key.

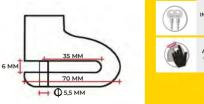




(AED)

0









CAVETTO RICORDAMI





CODICE ARTICOLO SINGOLO SINGLE ITEM CODE	Z015-00
CODICE CONFEZIONE MULTIPLA	12 PEZZI = K-Z015-00-12A
MULTI-PACK CODE	12 PIECES = K-Z015-00-12A
TAGLIE	1600mm DIAMETRO 3mm
SIZES	1600mm DIAMETER 3mm
COLORE	ROSSO
COLOUR	RED
COMPOSIZIONE	ACCIAIO + PVC
COMPOSITION	STEEL + PVC
TIPO CONFEZIONE SINGOLA	CARTELLINO
SINGLE PACK TYPE	HANGTAG
CARTONE DA PEZZI CARTON WITH PIECES	12
Cavetto di sicurezza da 1600 mm con diametro 3mm in acc	iaio rivestito in PVC antigraffio. Puoi usarlo in

Cavetto di sicurezza da 1600 mm con diametro 3mm, in acciaio rivestito in PVC antigraffio. Puoi usarlo in abbinamento al tuo antifurto portando un capo al manubrio per ricordati di levare l'antifurto o come cavo antifurto per legare il casco al veicolo.

Metal security cable for disk brake lock, PVC covered. Dimensions 1600 mm. It can be used matched with your antitheft by bringing a cloth to the handlebar, and remember to remove the antitheft. It can be used also as antitheft cable to tie the helmet to the vehicle.



KIT ANTIFURTO







Z031-00

NERO

BLACK

CARTELLINO

HANGTAG

6

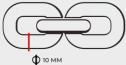
1500mm DIAMETRO 10mm 1500mm DIAMETER 10mi

ACCIAIO + NYLON | ACCIAIO + ABS + PVC

STEEL + NYLON | STEEL + ABS + PVC

COLORE ALTA VISIBILITÀ ANTIGRAFFIC SERRATURA PROTEZIONE DUE CHIAVI IN DOTAZIONE CHIAVE REVERSIBILE C

Ф 16 ММ 135 MM (1111 1111) 105 MM 1500 MM



CODICE ARTICOLO SINGOLO

TAGLIE

COLORE

COMPOSIZIONE

TIPO CONFEZIONE SINGOLA SINGLE PACK TYPE

CARTONE DA PEZZI CARTON WITH PIECES

Kit antifurto composto da: catena a maglia quadra in acciaio cementato rivestita in nylon antigraffio 10xIS00mm e lucchetto bloccatutto 105xI35mm in acciaio rivestito in PVC antigraffio. Diametro gancio da 16 mm. Serratura con protezione antipolvere. Due chiavi in dotazione. Apertura facilitata grazie alla chiave reversibile.

Anti-theft kit composed by: hardened steel squared chain, scratchproof nylon coated 10x1500 mm an steel disk brake/chain lock 105 x 135 mm with PVC antiscratch coating. Hook 16 mm. Lock with dust protection. Equipped with two keys. Easy opening thanks to the reversible key.



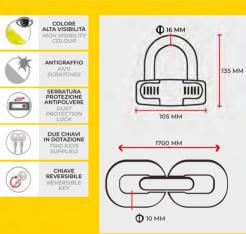


CODICE ARTICOLO SINGOLO SINGLE ITEM CODE	Z037-00
TAGLIE	1700mm DIAMETRO 10mm
SIZES	1700 DIAMETER 10mm
COLORE	GRIGIO
COLOUR	GREY
COMPOSIZIONE	ACCIAIO + NYLON ACCIAIO + ABS + PVC
COMPOSITION	STEEL + NYLON STEEL + ABS + PVC
TIPO CONFEZIONE SINGOLA	CARTELLINO
SINGLE PACK TYPE	HANGTAG
CARTONE DA PEZZI CARTON WITH PIECES	6 PEZZI

Kit antifurto composto da: catena a maglia quadra in acciaio cementato rivestita in nylon antigraffio 10x1700 mm e lucchetto bloccatutto 105 x 135 mm in acciaio rivestito in PVC antigraffio. Diametro gancio da 16 mm. Serratura con protezione antipolvere. Due chiavi in dotazione. Apertura facilitata grazie alla chiave reversibile.

Anti-theft kit composed by: hardened steel squared chain, scratchproof nylon coated 10x1700 mm an steel disk brake/chain lock 105 x 135 mm with PVC antiscratch coating. Hook 16 mm. Lock with dust protection. Equipped with two keys. Easy opening thanks to the reversible key.





KIT ANTIFURTO



CODICE ARTICOLO SINGOLO SINGLE ITEM CODE	Z039-00
TAGLIE	1700mm DIAMETRO 12mm
SIZES	1700mm DIAMETRO 12mm
COLORE	ROSSO
COLOUR	RED
COMPOSIZIONE	ACCIAIO + NYLON ACCIAIO + ABS + PVC
COMPOSITION	STEEL + NYLON STEEL + ABS + PVC
TIPO CONFEZIONE SINGOLA	CARTELLINO
SINGLE PACK TYPE	HANGTAG
CARTONE DA PEZZI CARTON WITH PIECES	6

Kit antifurto composto da: catena a maglia quadra in acciaio cementato rivestita in nylon antigraffio 12x1700 mm e lucchetto bloccatutto 105 x 135 mm in acciaio rivestito in PVC antigraffio. Diametro gancio da 16 mm. Serratura con protezione antipolvere. Due chiavi in dotazione. Apertura facilitata grazie alla chiave reversibile.

Anti-theft kit composed by: hardened steel squared chain, scratchproof nylon coated 12x1700 mm an steel disk brake/chain lock 105 x 135 mm with PVC antiscratch coating. Hook 16 mm. Lock with dust protection. Equipped with two keys. Easy opening thanks to the reversible key.





1700 MM







Z017-00

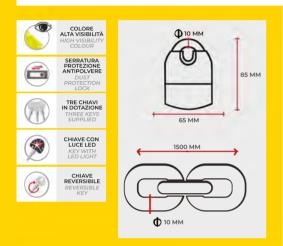
GRIGIO

6

CARTELLINO

1700mm DIAMETRO 10mm 1700 DIAMETRO 10mm

ACCIAIO + NYLON | ACCIAIO + ABS + PVC STEEL + NYLON | STEEL + ABS + PVC



Z17

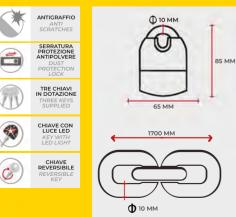
CODICE ARTICOLO SINGOLO SINGLE ITEM CODE	Z011-00
TAGLIE SIZES	1500mm DIAMETRO 10mm 1500mm DIAMETER 10mmm
COLORE	BLU BLUE
COMPOSIZIONE COMPOSITION	ACCIAIO + NYLON ACCIAIO + ABS + PVC STEEL + NYLON STEEL + ABS + PVC
TIPO CONFEZIONE SINGOLA SINGLE PACK TYPE	CARTELLINO HANGTAG
CARTONE DA PEZZI CARTON WITH PIECES	6
Kit antifurta composta dei actore o possile suadra	in essiele comentate vivestite in pular entisysfie 10/1500

Kit antifurto composto da: catena a maglia quadra in acciaio cementato rivestita in nylon antigraffio 10x1500 mm e lucchetto in acciaio 85x65 mm. Perno da 10 mm. Dotato di serratura con protezione antipolvere. Tre chiavi in dotazione di cui una con luce. Apertura facilitata grazie alla chiave reversibile.

Anti-theft kit composed by: hardened steel squared chain, scratchproof nylon coated 10x1500 mm and steel padlock 85x65mm. Hook 10 mm. Equipped with dust protection lock. Three keys, one led lighted. Easy opening thanks to the reversible key.

KIT ANTIFURTO





CODICE ARTICOLO SINGOLO SINGLE ITEM CODE TAGLIE SIZES

COLORE COLOUR

> COMPOSIZIONE COMPOSITION

TIPO CONFEZIONE SINGOLA SINGLE PACK TYPE

CARTONE DA PEZZI CARTON WITH PIECES

Kit antifurto composto da: catena a maglia quadra in acciaio cementato rivestita in nylon antigraffio 10x1700 mm e lucchetto in acciaio 85x65 mm. Perno da 10 mm. Dotato di serratura con protezione antipolvere. Tre chiavi in dotazione di cui una con luce. Apertura facilitata grazie alla chiave reversibile.

Anti-theft kit composed by: hardened steel squared chain, scratchproof nylon coated 10x1700 mm and steel padlock 85x65mm. Hook 10 mm. Equipped with dust protection lock. Three keys, one led lighted. Easy opening thanks to the reversible key.



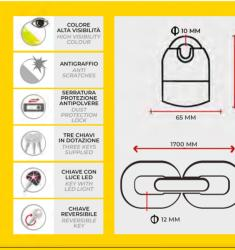
85 MM



CODICE ARTICOLO SINGOLO SINGLE ITEM CODE	Z019-00
TAGLIE SIZES	1700mm DIAMETRO 12mm 1700mm DIAMETER 12mm
COLORE	ROSSO RED
COMPOSIZIONE COMPOSITION	ACCIAIO + NYLON ACCIAIO + ABS + PVC STEEL + NYLON STEEL + ABS + PVC
TIPO CONFEZIONE SINGOLA SINGLE PACK TYPE	CARTELLINO HANGTAG
CARTONE DA PEZZI CARTON WITH PIECES	6

Kit antifurto composto da: catena a maglia quadra in acciaio cementato rivestita in nylon antigraffio 12x1700 mm e lucchetto in acciaio 85x65 mm. Perno da 10 mm. Dotato di serratura con protezione antipolvere. Tre chiavi in dotazione di cui una con luce. Apertura facilitata grazie alla chiave reversibile.

Anti-theft kit composed by: hardened steel squared chain, scratchproof nylon coated 12x1700 mm and steel padlock 85x65mm. Hook 10 mm. Equipped with dust protection lock. Three keys, one led lighted. Easy opening thanks to the reversible key.



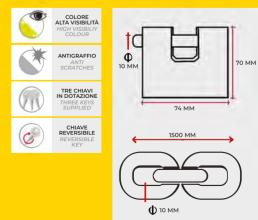
KIT ANTIFURTO



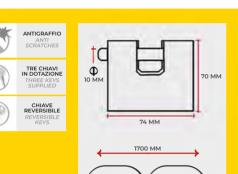
CODICE ARTICOLO SINGOLO SINGLE ITEM CODE	Z021-00
TACLIE	1500mm DIAMETRO 10mm
SIZES	1500mm DIAMETER 10mm
COLORE	BLU
COLOUR	BLUE
COMPOSIZIONE	ACCIAIO + NYLON
COMPOSITION	STEEL + NYLON
TIPO CONFEZIONE SINGOLA	CARTELLINO
SINGLE PACK TYPE	HANGTAG
CARTONE DA PEZZI CARTON WITH PIECES	6

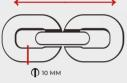
Kit antifurto composto da catena a maglia quadra in acciaio cementato rivestita in nylon antigraffio 10x1500 mm e lucchetto in acciaio monoblocco 70x74 mm. Perno da 10 mm. Tre chiavi in dotazione. Apertura facilitata grazie alla chiave reversibile.

Anti-theft kit composed by hardened steel squared chain, scratchproof nylon coated 10x1500 mm and monoblock steel padlock 70x74mm. Hook 10 mm. Three keys. Easy opening thanks to the reversible key.









CODICE ARTICOLO SINGOLO SINGLE ITEM CODE	Z027-00
TAGLIE	1700mm DIAMETRO 10mm
SIZES	170mm DIAMETER 10mm
COLORE	GRIGIO
COLOUR	GREY
COMPOSIZIONE	ACCIAIO + NYLON
COMPOSITION	STEEL + NYLON
TIPO CONFEZIONE SINGOLA	CARTELLINO
SINGLE PACK TYPE	HANGTAG
CARTONE DA PEZZI CARTON WITH PIECES	6
Kit antifurto composto da catena a maglia guadra in acciaio cementa	to rivestita in pylon antigraffio 10x1700

Kit antifurto composto da catena a maglia quadra in acciaio cementato rivestita in nylon antigraffio 10x1700 mm e lucchetto in acciaio monoblocco 70x74 mm. Perno da 10 mm. Tre chiavi in dotazione. Apertura facilitata grazie alla chiave reversibile.

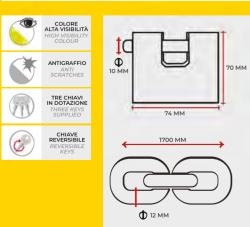
Anti-theft kit composed by hardened steel squared chain, scratchproof nylon coated 10x1700 mm and monoblock steel padlock 70x74mm. Hook 10 mm. Three keys. Easy opening thanks to the reversible key.



C

KIT ANTIFURTO





CODICE ARTICOLO SINGOLO TAGLIE 1700mm DIAMETRO 12mm 0mm DIAMETER 12mr COLORE COMPOSIZIONE ACCIAIO + NYLON STEEL + NYLON CARTELLINO TIPO CONFEZIONE SINGOLA SINGLE PACK TYPE CARTONE DA PEZZI CARTON WITH PIECES Kit antifurto composto da catena a maglia quadra in acciaio cementato rivestita in nylon antigraffio 12x1700 mm e lucchetto in acciaio monoblocco 70x74 mm. Perno da 10 mm. Tre chiavi in dotazione. Apertura facilitata grazie alla chiave reversibile.

Z029-00

ROSSO

RED

6

Anti-theft kit composed by hardened steel squared chain, scratchproof nylon coated 12x1700 mm and monoblock steel padlock 70x74mm. Hook 10 mm. Three keys. Easy opening thanks to the reversible key.



204	801 EBI	229	B12 CAMO
210	850 ESORDIO	230	B34 WAY
212	851 CENTRO	231	B14 WAY
214	870 ROTELLE	232	B21 ROLL
216	771 HIT	233	A03 CAP A23 TERMOCAP
219	770 FLY	234	A13 SUMMER A14 WINTER
222	705 CALIFORNIA	235	A01 EASY A02 PRO
223	740 MASK	236	A15 ANTISMOG
224	G71 EASY	237	A16 TESCHIO A24 KEY
225	G08 SOFT	238	E06 MINI
226	B36 PRO	239	Z43 BIKE Z09 ESA
227	B16 PRO	240	Z08 COMBI Z40 ARCO Z42 HELM
228	B32 CAMO		

801 EBI

Performance, flessibilità e resistenza agli urti.



CASCO DI DERIVAZIONE MOTOCICLISTICA

*LE TAGLIE YOUNG XXXS E XXS SONO DISPONIBILI SOLO PER LA VERSIONE 801A-BSA 4 ... TAGLIE / SIZES *XXXS (49-50), XXS (51-52), XS (53-54), S (55-56), M (57-58), L (59), XL (60), XXL (61) PESO MEDIO TG M 750 +/- 50 gr BICI: CE EN1078 SCI: CE EN1077 CALOTTA IN TERMOPLASTICA VERNICIATURA ANTIGRAFFIO AIR STREAM SYSTEM VISIERA SAGOMATA ANTIGRAFFIO INTERNI REMOVIBILI REMOVABLE INNER LININGS SIZE M AVERAGE WEIGHT: 750 +/- 50 gr ANTI-SCRATCHES PAINTING AIR STREAM SYSTEM BIKE: CE EN1078 SKI: CE EN1077 SHELL IN THERMOPLASTIC ANTI-SCRATCHES SHAPED VISOR C.IIIID CO T 1 COLLARINO PARANUCA ANELLO ANTIFURTO AL CINTURINO GUANCIALI REMOVIBILI SOTTOMENTO REMOVIBILE FIBBIA MICROMETRICA ELASTICO FERMACINTURINO CARTONE DA 9 PEZZI PASSAOCCHIALI REMOVIBILE REMOVABLE CHEEK PADS REMOVABLE CHIN PROTECTOR REMOVABLE NECK COLLAR MICROMETRIC BUCKLE ANTI-THEFT LOOP RING AT THE CHIN STRAP 9 PIECES OUTER CARTON GOGGLE LOOP ELASTIC STRAP LOOP



Perché accontentarti? Scegli una protezione di livello superiore.

Da oltre 15 anni di esperienza nella produzione di caschi da moto nasce l'801 EBI il primo casco da bici | sci di derivazione motociclistica. Le caratteristiche costruttive del casco ne aumentano le performance in attenuazione dell'energia, resistenza alla penetrazione e integrità strutturale.

CALOTTA ESTERNA IN ABS

La calotta esterna è realizzata in termoplastica stampata dallo spessore minimo di 3mm per l'intera superfice, garantisce la massima resistenza all'impatto e dispersione degli urti.

OUTER SHELL IN ABS


The outer shell is realized in printed thermoplastic, which has a minimum thickness of 3mm for the entire surface, it guarantees the maximum resistance to impact and shock dispersion.

CALOTTA INTERNA IN EPS

L'imbottitura di protezione interna è realizzata in polistirene espanso in due diverse misure a multi-densità differenziate ad alto rendimento per garantire la migliore prestazione in termini di sicurezza abbinata al comfort di calzata.

INNER SHELL IN EPS

The inner protection padding is realized in two measures of expanded polystyrene at different high-performance multidensity, so to guarantee the best performance both in safety terms and fitting comfort.





INTERNI SPECIFICI PER TAGLIA

Nessuna fastidiosa regolazione, gli interni del modello 801 sono realizzati con imbottiture di spessore e densità differenziata per ciascuna delle 8 taglie disponibili per offrire un'ottimale vestibilità a ciascuna circonferenza cranica. Le imbottiture interne sono rivestite in tessuti antiallergici, antibatterici e soffici al contatto con la pelle, per una totale comodità in ogni condizione di utilizzo. Cli interni, i guanciali, il collarino paranuca e il sottomento sono totalmente removibili e lavabili.

SPECIFIC LININGS DEDICATED TO SIZES

No annoying adjustment, the linings of the model 801 are realized in thick pads and different densities per each of the 8 available sizes, so to offer the best wearability for all the head circumferences. The inner pads are made in hypoallergenic, antibacterial, and soft-on-skin fabrics, so to offer the best comfort in any condition. The linings, the cheek pads, the neck collar and the under chin are completely washable and removable.

FIBBIA MICROMETRICA

La fibbia micrometrica per la chiusura del cinturino è costituita da un corpo bottone e da un listello graduato che ne consentono una veloce e agevole regolazione insieme ad un pratico sgancio. L'801 è inoltre dotato di elastico fermacinturino, un anello in tessuto elasticizzato che permette di bloccare in posizione ripiegata l'eccedenza del cinturino



MICROMETRIC BUCKLE

The micrometric buckle for the strap closure is composed of a button and a measuring strip, which allow a fast and smooth adjustment, along with a practical release. The 801 is equipped with an elastic strap loop, which Is a ring, made of elastic material, which allows to block into a folded position the excess of the strap

Le numerose configurazioni dalle sportive e colorate a quelle eleganti e vintage offrono una gamma completa tra cui scegliere il tuo casco ideale.



801A EBI MONO Nero opaco 801A-BSA-01



801A EBI MONO Verde opaco 801A-BSA-07



801A EBI MONO Celeste opaco 801A-BSA-23



801A EBI MONO Giallo fluo opaco 801A-BSA-19





801A EBI MONO Bianco 801A-BSA-14



801A EBI MONO Rosa fluo opaco 801A-BSA-24





801A EBI MONO Grigio 801A-BSA-78



801G EBI GOLD Nero Oro perlato 801G-BSA-83



8011 EBI ITALIA Bianco Verde Rosso opaco 8011-BSA-15




801V EBI VINTAGE Nero opaco 801V-BSA-01



801V EBI VINTAGE Grafite Satinato 801V-BSA-09



801V EBI VINTAGE Bianco Perlato 801V-BSA-14



Visiere Sagomate: Shaped Visors



9801-BS1-01E Visiera sagomata TRASPARENTE | SO (80%-100%)



9801-BS5-01E Visiera sagomata SPECCHIATA | S3 (8%-18%)



9801-BS6-07E Visiera sagomata CANGIANTE VERDE | S2 (18%-43%)



9801-BS1-05E Visiera sagomata TRASPARENTE GIALLA | S1 (43%-80%)



9801-BS5-06E Visiera sagomata SPECCHIATA BLU | S3 (8%-18%)



9801-BS6-16E Visiera sagomata CANGIANTE VIOLA | S2 (18%-43%)



9801-BS2-01E Visiera sagomata FUME' 50% | S2 (18%-43%)



9801-BS6-03E Visiera sagomata CANGIANTE ROSSO | S2 (18%-43%)



9801-BS9-01E Visiera sagomata FOTOCROMATICA | S0-S2 (18%-100%)

Accessori e Ricambi: Accessories and Spare Parts:

CODICE	DESCRIZIONE	COMPATIBILITÀ			
9801-BS1-01E	Visiera sagomata TRASPARENTE S0 (80%-100%)	801A-BSA	801V-BSA	801I-BSA	801G-BSA
9801-BS1-05E	Visiera sagomata TRASPARENTE GIALLA SI (43%-80%)	801A-BSA	801V-BSA	801I-BSA	801G-BSA
9801-BS2-01E	Visiera sagomata FUME' 50% S2 (18%-43%)	801A-BSA	801V-BSA	801I-BSA	801G-BSA
9801-BS5-01E	Visiera sagomata SPECCHIATA S2 (18%-43%)	801A-BSA	801V-BSA	801I-BSA	801G-BSA
9801-BS5-06E	Visiera sagomata SPECCHIATA BLU S2 (18%-43%)	801A-BSA	801V-BSA	801I-BSA	801G-BSA
9801-BS6-03E	Visiera sagomata CANGIANTE ROSSO S2 (18%-43%)	801A-BSA	801V-BSA	801I-BSA	801G-BSA
9801-BS6-07E	Visiera sagomata CANGIANTE VERDE S2 (18%-43%)	801A-BSA	801V-BSA	801I-BSA	801G-BSA
9801-BS6-16E	Visiera sagomata CANGIANTE VIOLA S2 (18%-43%)	801A-BSA	801V-BSA	801I-BSA	801G-BSA
9801-BS9-01E	Visiera sagomata FOTOCROMATICA S0-S2 (18%-100%)	801A-BSA	801V-BSA	801I-BSA	801G-BSA
9801-BK0-01M	Kit fissaggio visiera 2 nottolino metallico, 2 meccanismo, 2 ghiera, Nero	801A-BSA			
9801-BK1-01M	Kit fissaggio visiera 2 nottolino metallico, 2 meccanismo, 2 ghiera, Nero+Oro		801V-BSA	801I-BSA	801G-BSA
9801-AB0-01T	Kit interni 1 cuffia, 2 guanciale, Nero	801A-BSA			
9801-AB1-01T	Kit interni 1 cuffia, 2 guanciale, Nero		801V-BSA		801G-BSA
9801-AB1-70T	Kit interni 1 cuffia, 2 guanciale, Marrone		801V-BSA	801I-BSA	
9801-AG0-01T	Coppia guanciali Nero	801A-BSA			
9801-AG1-01T	Coppia guanciali Nero		801V-BSA		801G-BSA
9801-AG1-70T	Coppia guanciali Marrone		801V-BSA	801I-BSA	
9801-AC0-01T	Collare paranuca Nero	801A-BSA			
9801-AC1-01T	Collare paranuca Nero		801V-BSA		801G-BSA
9801-AC1-70T	Collare paranuca Marrone		801V-BSA	801I-BSA	
9801-AM0-01T	Sottomento Nero	801A-BSA			
9801-AM1-01T	Sottomento Nero		801V-BSA		801G-BSA
9801-AM1-70T	Sottomento Marrone		801V-BSA	801I-BSA	
9801-AW0-01T	Elastico ferma cinturino Verde Bianco Rosso	801A-BSA	801V-BSA	801I-BSA	801G-BSA
9801-AZ0-01E	Listello dentellato chiusura micrometrica	801A-BSA	801V-BSA	8011-BSA	801G-BSA

801 EBI VERSIONE A: SENZA PASSAOCCHIALE

Doppia certificazione, bici (CE EN1078) e sci (CE EN1077). Double certification, bike (CE EN1078) and ski (CE EN1077).

olori: Colour



801E EBI BASIC Nero 801E-AAA-83



Nero opaco 801A-ASA-01





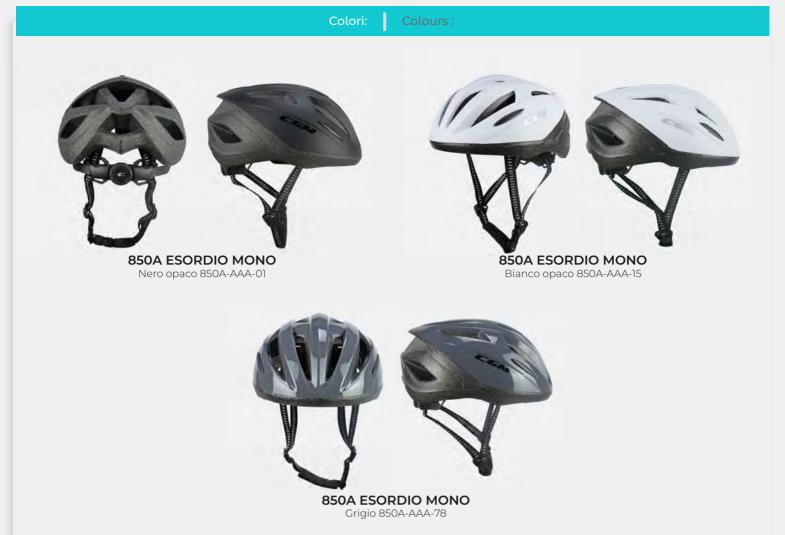
Nero opaco 801V-ASA-01


Accessori e Ricambi: Accessories and Spare Parts:					
CODICE	DESCRIZIONE		COMPATIBILITÀ		
9801-AS1-01E	Visiera sagomata TRASPARENTE S0 (80%-100%)	801A-ASA	801V-ASA		
9801-AS1-05E	Visiera sagomata TRASPARENTE GIALLA SI (43%-80%)	801A-ASA	801V-ASA		
9801-AS2-01E	Visiera sagomata FUME' 50% S2 (18%-43%)	801A-ASA	801V-ASA		
9801-AS5-01E	Visiera sagomata SPECCHIATA S2 (18%-43%)	801A-ASA	801V-ASA		
9801-AS5-06E	Visiera sagomata SPECCHIATA BLU S2 (18%-43%)	801A-ASA	801V-ASA		
9801-AS6-03E	Visiera sagomata CANGIANTE ROSSO S2 (18%-43%)	801A-ASA	801V-ASA		
9801-AS6-07E	Visiera sagomata CANGIANTE VERDE S2 (18%-43%)	801A-ASA	801V-ASA		
9801-AS6-16E	Visiera sagomata CANGIANTE VIOLA S2 (18%-43%)	801A-ASA	801V-ASA		
9801-AS9-01E	Visiera sagomata FOTOCROMATICA S0-S2 (18%-100%)	801A-ASA	801V-ASA		
9801-AK0-01M	Kit fissaggio visiera 2 nottolino metallico, 2 meccanismo, 2 ghiera, Nero	801A-ASA			
9801-AK1-01M	Kit fissaggio visiera 2 nottolino metallico, 2 meccanismo, 2 ghiera, Nero+Oro		801V-ASA		
9801-AB0-01T	Kit interni 1 cuffia, 2 guanciale, Nero	801A-ASA			
9801-AB1-01T	Kit interni 1 cuffia, 2 guanciale, Nero		801V-ASA		
9801-AB1-70T	Kit interni 1 cuffia, 2 guanciale, Marrone		801V-ASA		
9801-AG0-01T	Coppia guanciali Nero	801A-ASA			
9801-AG1-01T	Coppia guanciali Nero		801V-ASA		
9801-AG1-70T	Coppia guanciali Marrone		801V-ASA		
9801-AC0-01T	Collare paranuca Nero	801A-ASA			
9801-AC1-01T	Collare paranuca Nero		801VASA		
9801-AC1-70T	Collare paranuca Marrone		801V-ASA		
9801-AM0-01T	Sottomento Nero	801A-ASA		801E-AAA	
9801-AM1-01T	Sottomento Nero		801V-ASA		
9801-AM1-70T	Sottomento Marrone		801V-ASA		
9801-AW0-01T	Elastico ferma cinturino Verde Bianco Rosso	801A-ASA	801V-ASA	801E-AAA	
9801-AZ0-01E	Listello dentellato chiusura micrometrica	801A-ASA	801V-ASA	801E-AAA	



Casco con design semplice ma efficiente, l'850 ESORDIO è ideale per i meno esperti e per coloro che cercano un casco basic ma provvisto di tutte le funzioni che ogni rider cerca. La corretta ventilazione è garantita dalle ampie prese d'aria presenti sulla calotta che mantengono la temperatura ideale all'interno del casco. La chiusura a gancio e Il Ring Fit System sono stati ideati appositamente per migliorare l'esperienza del ciclista. Aerodinamicità e sicurezza sono garantiti dalla calotta in PVC costruita per assorbire qualsiasi tipo di impatto. Cli interni e il sottomento, facilmente estraibili e lavabili, sono termoformati e ipoallergenici. With a simple but efficient design, the 850 ESORDIO is the ideal for inexperienced and for those who look for a basic helmet, but equipped with all the features that every rider wants. The correct ventilation is guaranteed by the wide air vents located on the shell, which maintain the ideal temperature inside the helmet. The hook closure and the Ring Fit System are specifically designed to provide the best experience to the cyclist. Safety and aerodynamics are guaranteed by the shell in PVC, constructed to absorb any kind of impact. The inner linings and the chin strap, easy to remove and washable, are thermoformed and hypoallergenic.







Accessori e Ricambi:		Accessories and Spare Parts:		
CODICE		DESCRIZIONE		
9850-AB0-01T	Kit interni 1 imbottitura superiore, 1 perimetrale, 1 posteriore, 1 sottomento, Nero			
9850-AM0-01T	Sottomento Nero			
9850-AR0-01E	Ring fit system Nero			
9800-AV0-00Z	Kit velcro adesivi 22 pezzi			

851 CENTRO



Il casco 851 CENTRO è la nuova proposta CGM dal design ergonomico e accattivante ma innegabilmente URBAN per coloro che vogliono farsi notare nelle affollate strade cittadine. L'851G è stato sviluppato per combinare le prestazioni di un casco da ciclismo su strada con uno stile ispirato alla città. La tecnologia IN-MOLD con il quale è prodotto permette di mantenere il casco super leggero e adatto al rider di oggi ma senza rinunciare alla massima sicurezza contro ogni sorta d'impatto grazie all'EPS a densità differenziate. Il Ring Fit System e la fibbia a sgancio laterale rendono il casco easy-to-wear, le ampie aree di canalizzazione di aria sulla calotta permettono una corretta circolazione dell'aria all'interno del casco mantenendo gli interni freschi anche nelle più calde giornate estive. Gli interni, realizzati a zone per massimizzare il comfort di calzata, sono termoformati e ipoallergenici. Gli interni e il sottomento sono facilmente estraibili e lavabili. The 851 CENTRO helmet is the new CGM proposal with an ergonomic and captivating but undeniably URBAN design, for those who want to get noticed in the crowded city streets. The 851C was developed to combine the performance of a road cycling helmet with city-inspired style. The IN-MOLD technology allows to keep the helmet super light and suitable for today's rider, without giving up on maximum safety against all sorts of impacts, thanks to the EPS with different densities. The Ring Fit System and the side release buckle make the helmet easy-to-wear, the large air channeling areas on the shell allow correct air circulation inside the helmet, by keeping the interior cool even on the hottest summer days. The inner linings, realized and divided into areas to maximize the fitting comfort, are thermoformed and hypoallergenic. The inner linings and the chin strap are easily removable and washable.



212 | CASCHI 851 CENTRO





851G CENTRO URBAN Bianco Grigio opaco 851G-AAA-15



851G CENTRO URBAN Giallo fluo Nero opaco 851G-AAA-19







Constant

6



9851-AR0-01E

9851-AR1-01E

9851-AR2-01E

9800-AV0-00Z

851G CENTRO URBAN Azzurro Nero opaco 851G-AAA-23



Ring fit system Nero Grigio

Ring fit system Nero Azzurro

Ring fit system Nero Giallo Fluo

Kit velcro adesivi 22 pezzi

1000



870 ROTELLE è il casco da bici per genitori tranquilli e figli spensierati. Grazie al design sicuro e confortevole garantisce sicurezza in ogni situazione, asfalto o sterrato, il casco è ideato per proteggere i piccoli rider. Sicuro ma leggero grazie alla tecnologia IN-MOLD che consente di contenere il peso in appena 200gr, con un sistema di areazione da primo della classe studiato per permettere una temperatura ideale interna nel casco. La fibbia a sgancio laterale e il Ring Fit System permetteranno ai più inesperti di indossare questo modello con facilità. Gli interni e il sottomento, estraibili e lavabili, sono termoformati e ipoallergenici e assicurano un ottimo comfort di calzata ai bambini di ogni età. The 870 ROTELLE is the bike helmet for tranquil parents and carefree children. Thanks to the safe and comfortable design guarantees safety in any track, asphalt or dirt, the helmet is designed to protect little riders. Safe but light, thanks to the IN-MOLD technology that allows you to contain the weight in just 200gr, with a premium ventilation system designed to allow an ideal temperature inside the helmet. The side release buckle and the Ring Fit System will allow the more inexperienced to wear this model easily. The inner linings and the chin strap, removable and washable, are thermoformed and hypoallergenic and ensure excellent wearing comfort for children of all ages.

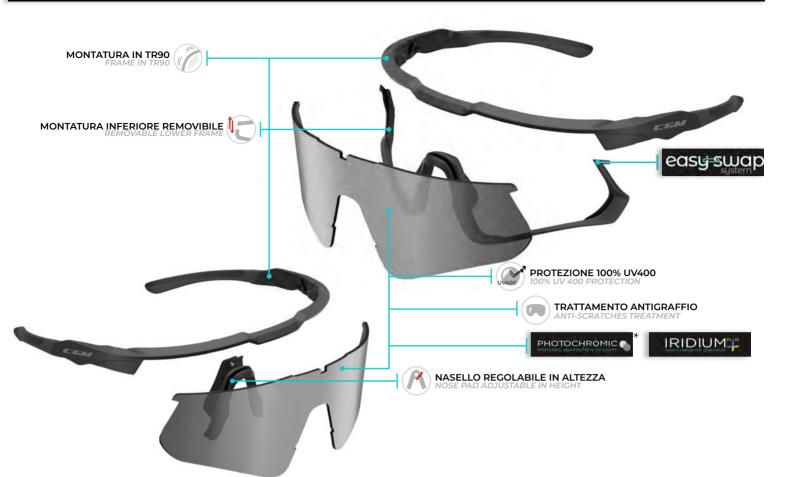




870 ROTELLE CASCHI | 215







EASYSWAP SYSTEM

La montatura è realizzata con il sistema di cambio rapido della lente EASYSWAP. **EASYSWAP SYSTEM**

The frame is realized in quick change system of the lens EASYSWAP.

MONTATURA IN TR90

Gli occhiali sono realizzati con montatura in TR90, una speciale composizione di Nylon e fibra di carbonio, che garantisce leggerezza, flessibilità e resistenza agli urti, alle alte temperature e agli agenti chimici e allo stesso tempo offrendo una perfetta compatibilità con la pelle e la memoria di forma.

FRAME IN TR90

The glasses are realized with ame in TR90, a special fabric composition in Nylon and carbon fiber, which guarantees lightness, flexibility and impact, high temperatures, chemical agents resistances, by offering at the same time a perfect compatibility thanks to the shape and leather memory.

MONTATURA INFERIORE REMOVIBILE

La montatura inferiore è removibile, permettendoti di passare agevolmente dalla configurazione full frame a quella half frame.

REMOVABLE LOWER FRAME

The lower frame is removable which allows you to switch easily from the full frame set up to the half frame set up

NASELLO REGOLABILE

Nasello regolabile in altezza, incluso nella confezione.

ADJUSTABLE NOSEPIECE

Adjustable nosepiece in height, included in the packaging.

IRIDIUM PLUS

Le lenti sono disponibili in diverse categorie di filtro e colorazioni inclusa la IRIDIUM PLUS, lente ad alto contrasto cromatico che aumenta il comfort visivo per gli occhi.

IRIDIUM PLUS

Lenses are available in different categories of filter and coloring, including the IRIDIUM PLUS, a high chromatic contrast lens which increase the eyes sight comfort.

FOTOCROMATICA *

Lente che si adatta automaticamente ai diversi livelli di luminosità.

PHOTOCHROMIC *

A lens that can automatically adapt to different levels of brightness.

PROTEZIONE 100% UV 400

Le lenti offrono una protezione 100% contro i raggi UV400, bloccando i dannosi raggi UV-A e UV-B.

100% UV 400 PROTECTION

Lenses offer a 100% protection against the UV400 rays, stopping the dangerous UV-A and UV-B rays.

TRATTAMENTO ANTIGRAFFIO

Le lenti alta definizione HD in policarbonato sono polarizzate e realizzate con trattamento antigraffio che riduce il rischio di danni sulla superficie della lente.

ANTI-STRATCHES TREATMENT

The HD lenses in polycarbonate, with an enlarged peripheral field sight, are polarized and realized in anti-scratch treatment, which reduces the risks of damage on the surface of the lens.

Astuccio rigido e panno per la pulizia INCLUSI It is EQUIPPED with rigid case and cleaning

cloth

Conforme a (€EN ISO 12312-1:2013+A1:2015 Comply with (€EN ISO 12312-1:2013+A1:2015

Disponibile solo in determinate colorazioni
 Available just in certain colorings

Guida alle lenti : | Lens Guide:



PESO FULL FRAME 30 GRAMMI *FULL FRAME WEIGHT 30 GRAMS* PESO HALF FRAME 27 GRAMMI *HALF FRAME WEIGHT 27 GRAMS*

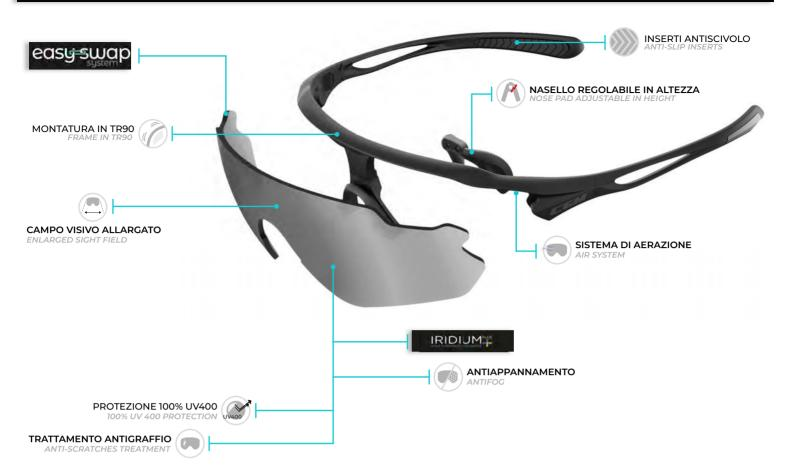
Accessori e Ricambi: Accessories and Spare Parts:			
9771-ALA-03	Lente IRIDIUM PLUS ROSSA	S2 (18%-43%)	
9771-ALF-06	Lente FOTOCROMATICA IRIDIUM PLUS BLU	S0-S2 (18%-100%)	



770 FLY

easy swap





EASYSWAP SYSTEM

La montatura parziale è realizzata con il sistema di cambio rapido della lente EASYSWAP.

EASYSWAP SYSTEM

The partial frame is made by a quickchange system of the lens EASYSWAP.

MONTATURA IN TR90

Gli occhiali sono realizzati con montatura in TR90, una speciale composizione di Nylon e fibra di carbonio, che garantisce leggerezza, flessibilità e resistenza agli urti, alle alte temperature e agli agenti chimici e allo stesso tempo offrendo una perfetta compatibilità con la pelle e la memoria di forma.

FRAME IN TR90

The glasses are realized with ame in TR90, a special fabric composition in Nylon and carbon fiber, which guarantees lightness, flexibility and impact, high temperatures, chemical agents resistances, by offering at the same time a perfect compatibility thanks to the shape and leather memory.

CAMPO VISIVO ALLARGATO

Le lenti ad alta definizione HD in policarbonato, dal campo visivo periferico allargato, sono polarizzate.

REMOVABLE LOWER FRAME

The HD lenses in polycarbonate, with an enlarged peripheral field sight, are polarized.

NASELLO REGOLABILE

Nasello regolabile in altezza, incluso nella confezione.

ADJUSTABLE NOSEPIECE Adjustable nosepiece in height, included in the packaging.

IRIDIUM PLUS

Disponibili in diverse colorazioni inclusa la IRIDIUM PLUS, lente ad alto contrasto cromatico che aumenta il comfort visivo per gli occhi.

IRIDIUM PLUS

They're available in different coloring and protection mode, including the IRIDIUM PLUS, a high chromatic contrast lens which increase the eyes sight comfort.

PROTEZIONE 100% UV 400

Le lenti offrono una protezione 100% contro i raggi UV400, bloccando i dannosi raggi UV-A e UV-B.

100% UV 400 PROTECTION

Lenses offer a 100% protection against the UV400 rays, stopping the dangerous UV-A and UV-B rays.

TRATTAMENTO ANTIGRAFFIO INSERTI ANTISCIVOLO E ANTIAPPANNAMENTO

Le lenti sono realizzate con trattamento antigraffio che riduce il rischio di danni sulla superficie della lente, sono inclusi inserti antiscivolo e prese d'aria antiappannamento.

ANTI-STRATCHES TREATMENT ANTI-SLIPS INSERT

ANTI- FOGGING

The lenses are realized in anti-scratch treatment, which reduces the risks of damage on the surface of the lens. the anti-slips inserts and the anti-fogging air vents are included.

Astuccio rigido e panno per la pulizia INCLUSI

It is EQUIPPED with rigid case and cleaning cloth

Conforme a (€ ISO 12312-1:2013+A1:2015 Comply with (€ ISO 12312-1:2013+A1:2015












Occhiali per motociclisti certificati secondo lo standard europeo EN 1938:2010 "Protezione personale degli occhi - Occhiali a visiera per utilizzatori di motocicli e ciclomotori" Telaio nero snodato per una maggiore flessibilità e per una migliore aderenza al viso. Morbida imbottitura interna, rivestita in ecopelle nera o marrone, antiallerica per massima tenuta e comfort. Lenti dall'ampio oculare per una maggiore visibilità. Lenti antigraffio trasparenti, fumè o specchiate. Cinturino con sistema di regolazione.

Coggles for motorcycle riders certified according to the European standard EN 1938:2010 "Personal eye protection - Visor goggles for motorcycles and mopeds users" Jointed black frame for a greater flexibility and for better adherence to the face. Soft internal padding, covered in black or brown false leather, anti-allergic for maximum hold and comfort. Wide eyepiece lenses for a greater visibility. Clear, smoked or mirrored anti-scratch lenses. Strap with adjustment system.



222 | MASCHERE E OCCHIALI 705 CALIFORNIA





Occhiali per motociclisti certificati secondo lo standard europeo EN 1938:2010 "Protezione personale degli occhi - Occhiali a visiera per utilizzatori di motocicli e ciclomotori" Prese d'aria frontali sul telaio. Telaio forato per una maggiore ventilazione e resistenza alla nebbia. Telaio elastico curvato per una migliore aderenza al viso e più ampio campo visivo. Lente antigraffio trasparente sostituibile. Cinturino con inserti in silicone antiscivolo. Doppio sistema di regolazione del cinturino. Singolo strato di 12 millimetri di schiuma antiallergica per massima tenuta e comfort. Maschera removibile a sgancio rapido con prese d'aria frontali e laterali.

Coggles for motorcycle riders certified according to the European standard EN 1938: 2010 "Personal eye protection - Visor goggles for motorcycles and mopeds users" Front air vents on the frame. Pierced frame for a higher ventilation and fog resistance. Elastic frame curved for a better adherence to the face and a wider field of vision. Replaceable clear anti-scratch lens. Strap with non-slip silicone inserts. Double system of strap adjustment . Single layer of 12mm of anti-allergic foam for maximum hold and comfort. Removable quick release mask with front and side air vents.

CODICE ARTICOLO SINGOLO SINGLE ITEM CODE	CODICE CONFEZIONE MULTIPLA MULTI-PACK CODE
740M-B01-01A	4 PEZZI = K-740M-B01-01A-04A 4 PIECES = K-740M-B01-01A-04A
740M-B01-83A	4 PEZZI = K-740M-B01-83A-04A 4 PIECES = K-740M-B01-83A-04A
740M-B01-83A	

Accessori e Ricambi: Accessories and Spare Parts:			
	9740-B01-00Z	Lente TRASPARENTE	
	9740-B03-00Z	Lente FUME' 75%	
	9740-B06-00Z	Lente IRIDIUM	
	9740-BM1-00Z	Maschera Nero opaco	
	9740-BM1-83A	Maschera Nero	

Colori: Colours:



740M-B01-83A NERO LENTE TRASPARENTE



740M-B01-01A NERO OPACO LENTE TRASPARENTE





G71 easy è il nuovo guanto per outdoor di CGM. Il tessuto a doppio strato completo di membrana offre impermeabilità all'esterno e comfort e morbidezza all'interno. Il guanto è elasticizzato per adattarsi correttamente alle dimensioni di ogni mano e la cerniera sul dorso assicura un ulteriore regolazione. Il guanto è integrato con sistema Advanced Grip System per garantire una presa ideale per escursioni e attività all'aperto. Completano le dotazioni la predisposizione touch e il gancio anti caduta.

G71 EASY is the new glove model by CGM for the outdoor. The double-layered fabric, equipped with a membrane, offers an external water resistance and an inner softness. The glove is elasticized to adapt correctly to the dimensions of every hand, and the back zipper guarantees a further adjustment. The glove is built with the Advanced Grip System, which allows an ideal grip during excursions and outdoor activities. The equipment is completed with the touch predisposition and the anti-fall buckle.

G08 SOTTOGUANTI SOFT



CODICE ARTICOLO SINGOLO SINGLE ITEM CODE	C008-00
TIPO CONFEZIONE SINGOLA	SACCHETTO PLASTICA DA APPENDERE
SINGLE PACK TYPE	PLASTIC POLYBAG TO HANG
CODICE CONFEZIONE MULTIPLA	5 PEZZI S/M + 5 PEZZI L/XL = K-G008-00-10T
MULTI-PACK CODE	5 PIECES S/M + 5 PIECES TAGLIA L/XL = K-G008-00-10T
COLORE	NERO
COLOUR	BLACK
TAGLIE SIZES	S/M (7-8) L/XL (8,5-9,5)
COMPOSIZIONE	85% POLIESTERE + 15% SPANDEX
COMPOSITION	85% POLYESTER + 15% SPANDEX

PROTEZIONE TERMICA

TRASPIRANTE

ELASTICIZZATO

Sottoguanti tecnici in micropile. Realizzati in tessuto termico elasticizzato. Da utilizzare a diretto contatto con la pelle, sotto i guanti, per una massima protezione dal freddo. Ideali per le stagioni più fredde. Massimo comfort grazie al morbido tessuto dal contatto pelle molto gradevole.

Technical undergloves in micro fleece. Realized in elastic thermic fabric. To be used at direct skin contact, under the gloves, for a maximum protection against cold. Ideal for the coldest seasons. Maximum comfort thanks to the soft fabric with very pleasant skin contact.

B36 BORSONE **PRO**







Borsone a tenuta stagna, realizzato in tessuto impermeabile 500D PVC Tarpaulin, disponibile wer effetto sottovuoto, anelli per l'aggancio, maniglie imbottire per il trasporto a mano e tracolla regolabile e removibile con cuscinetto imbottito in rete traspirante. Due cinghie elastiche incluse.

Watertight duffle bag, realised in waterproof fabric 500D PVC Tarpaulin, available in 40L and 60L. With high frequency welded seams and turnaround closing system. Equipped with air vent valve for vacuum effect, rings for hooking, padded handles for hand carrying and adjustable and removable shoulder strap with padded cushion in breathable net. Two elastic belts for vehicle fixing included.

B16 ZAINO **PRO**



CODICE ARTICOLO SINGOLO SINGLE ITEM CODE	B016-00
TIPO CONFEZIONE SINGOLA	SACCHETTO PLASTICA
SINGLE PACK TYPE	PLASTIC POLYBAG
COLORE	NERO / GIALLO FLUO
COLOUR	BLACK/ YELLOW FLUO
TAGLIE	30 litri
SIZES	<i>30 liter</i>
COMPOSIZIONE COMPOSITION	500D PVC TARPAULIN

Zaino da 30 litri a tenuta stagna, realizzato in tessuto impermeabile 500D PVC Tarpaulin. Con cuciture saldate ad alta frequenza, sistema di chiusura a rigiro, schienale con imbottitura traforata traspirante e spallacci regolabili con cinghie di sicurezza al petto e alla vita. Dotato di tasca esterna con zip impermeabile, tasca frontale con elastici, valvola di sfiato d'aria per effetto sottovuoto, cinghie con anelli per l'aggancio, maniglia per il trasporto a mano e inserto riflettente. Due cinghie elastiche incluse.

30L watertight backpack, realized in waterproof fabric 500D PVC Tarpaulin. With high frequency welded seams, turnaround closing system, back with perforated padding and shoulder straps adjustable with safety belts at chest and waist. Equipped with external pocket with waterproof zip, front pocket with elastic bands, air vent valve for vacuum effect, belts with rings for hooking, handle for hand carrying and reflective insert. Two elastic belts for vehicle fixing included.











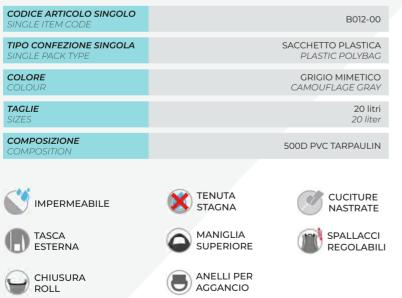
CODICE ARTICOLO SINGOLO SINGLE ITEM CODE		B032-00	
TIPO CONFEZIONE SINGOLA SINGLE PACK TYPE		SACCHETTO PLASTICA PLASTIC POLYBAG	
COLORE COLOUR		GRIGIO MIMETICO CAMOUFLAGE GRAY	
TAGLIE SIZES		40 litri 40 liter	
COMPOSIZIONE COMPOSITION		500D PVC TARPAULIN	
	TENUTA STAGNA		
TRACOLLA		CINGHIA CON FIBBIA	
CINGHIE ELASTICHE INCLUSE		ANELLI PER AGGANCIO	

Borsone da 40 litri a tenuta stagna, realizzato in tessuto impermeabile 500D PVC Tarpaulin. Con cuciture saldate ad alta frequenza e sistema di chiusura a rigiro. Dotato di valvola di sfiato d'aria per effetto sottovuoto, anelli per l'aggancio, maniglie imbottite per il trasporto a mano e tracolla regolabile e removibile con cuscinetto imbottito in rete traspirante. Due cinghie elastiche incluse.

40L water tight duffle bag, realised in waterproof fabric 500D PVC Tarpaulin. With high frequency welded seams and turnaround closing system. Equipped with air vent valve for vacuum effect, rings for hooking, padded handles for hand carrying and adjustable and removable shoulder strap with padded cuschion in breathable net. Two elastic belts for vehicle fixing included.

B12 ZAINO CAMO








Zaino da 20 litri a tenuta stagna, realizzato in tessuto impermeabile 500D PVC Tarpaulin. Con cuciture saldate ad alta frequenza e sistema di chiusura a rigiro. Dotato di tasca laterale in rete, valvola di sfiato d'aria per effetto sottovuoto, maniglia per il trasporto a mano e spallacci regolabili.

20L watertight bbackpack, realised in waterproof fabric 500D PVC Tarpaulin. With high frequency welded seams and turnaround closing system. Equipped with net side pocket, air vent valve for vacuum effect, handle for hand carrying and adjustable shoulder straps.









CODICE ARTICOLO SINGOLO SINGLE ITEM CODE	0	B034-00
TIPO CONFEZIONE SINGOL	4	SACCHETTO PLASTICA PLASTIC POLYBAG
COLORE COLOUR		GRIGIO GRAY
TAGLIE SIZES		40 litri 40 liter
COMPOSIZIONE COMPOSITION		TPU 600D
	TENUTA STAGNA	CUCITURE NASTRATE
		TRACOLLA
	CINGHIA CON FIBBIA	CINGHIE ELASTICHE INCLUSE
	ANELLI PER AGGANCIO	



Borsone da 40 litri a tenuta stagna, realizzato in tessuto impermeabile 600D TPU. Con cuciture saldate ad alta frequenza e sistema di chiusura a rigiro. Dotato di valvola di sfiato d'aria per effetto sottovuoto, anelli per l'aggancio, maniglie imbottite per il trasporto a mano e tracolla regolabile e removibile con cuscinetto imbottito in rete traspirante. Due cinghie elastiche incluse.

40L water tight duffle bag, realised in waterproof fabric 600D TPU. With high frequency welded seams and turnaround closing system. Equipped with air vent valve for vacuum effect, rings for hooking, padded handles for hand carrying and adjustable and removable shoulder strap with padded cushion in breathable net. Two elastic belts for vehicle fixing included.







CODICE ARTICOLO SINGOLO SINGLE ITEM CODE		B014-00
TIPO CONFEZIONE SINGOLA SINGLE PACK TYPE		SACCHETTO PLASTICA PLASTIC POLYBAG
COLORE COLOUR		GRIGIO GRAY
TAGLIE SIZES		15 litri 15 liter
COMPOSIZIONE COMPOSITION		TPU 600D
	TENUTA STAGNA	CUCITURE
CERNIERA IMPERMEABILE		TASCA ESTERNA
INSERTI RIFRANGENTI		SPALLACCI REGOLABILI
	ANELLI PER AGGANCIO	

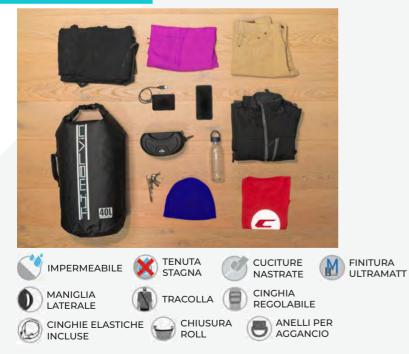


Zaino da 15 litri a tenuta stagna, realizzato in tessuto impermeabile 600D TPU. Con cuciture saldate ad alta frequenza, sistema di chiusura a rigiro, spallacci regolabili e schienale con imbottitura traforata traspirante. Dotato di tasca esterna con cerniera impermeabile, valvola di sfiato d'aria per effetto sottovuoto, maniglia per il trasporto a mano e inserto riflettente.

15L watertight backpack, realized in waterproof fabric 600D TPU. With high frequency welded seams, turnaround closing system, adjustable shoulder straps and back with perforated padding. Equipped with external pocket with waterproof zip, air vent valve for vacuum effect, handle for hand carrying and reflective insert.







Sacca impermeabile in PVC. Dotata di cuciture termosaldate e chiusura ripiegabile a tenuta stagna. Tracolla regolabile removibile e maniglia rinforzata antiscivolo. Due cinghie elastiche incluse. Disponibile in taglia S da 20 litri e taglia L da 40 litri.

Waterproof PVC bag. Equipped with thermo-sealed seams and a watertight folding closure. Removable adjustable shoulder strap and non-slip reinforced handle. Two elastic belts for vehicle fixing included. Available in S (20L) and L (40L).



CODICE ARTICOLO SINGOLO SINGLE ITEM CODE	B021-00
TIPO CONFEZIONE SINGOLA	SACCHETTO PLASTICA
SINGLE PACK TYPE	PLASTIC POLYBAG
COLORE	NERO
COLOUR	BLACK
TAGLIE	S (20 litri), L (40 litri)
SIZES	S (20 liter), L (40 liter)
COMPOSIZIONE COMPOSITION	PVC



Calotta sottocasco in cotone. Ottimo per mantenere più fresco e igienico l'interno del casco. Adatto a tutti i caschi e di facile applicazione grazie ai 5 punti di fissaggio in velcro che permettono una perfetta aderenza al casco.

Under-helmet cap in cotton. Excellent for keeping cooler and more hygienic the inside of the helmet. Suitable to all helmets and easy to apply thanks to the handy 5 anchor points in velcro which allows a perfect adherence to the helmet.







CODICE ARTICOLO SINGOLO

TIPO CONFEZIONE SINGOLA

CODICE CONFEZIONE MULTIPLA

A003-00

25 PEZZI = K-A003-00-25A 25 PIECES = K-A003-00-25A

SACCHETTO PLASTICA DA APPENDERE PLASTIC POLYBAG TO HANG NERO

BLACK UNICA

ONE SIZE COTONE

COTTON



COMPOSIZIONE

COLORE

TAGLIE

A23 CALOTTA SOTTOCASCO TERMOCAP





SACCHETTO PLASTICA DA APPENDERE PLASTIC POLYBAG TO HANG

> 95% POLIESTERE + 5% SPANDEX 95% POLYESTER + 5% SPANDEX

NERO BLACK

S/M, L/XL

Calotta sottocasco termica da indossare. Il tessuto elastico e la doppia taglia permettono una perfetta aderenza alla testa. Il tessuto traforato aiuta la traspirabilità e allontana l'umidità. Perfetto garantisce isolamento termico; sempre una temperatura gradevole contribuendo a trattenere il tepore durante le stagioni più fredde e restare freschi e asciutti, respingendo il calore, durante le stagioni più calde. Lavabile, aiuta a tenere igienizzato l'interno del casco.

Thermal under-helmet cap to wear on. The elastic fabric and the double size allow a perfect adherence to the head. The pierced fabric helps breathability and move moisture away. Perfect thermal insulation; it always grants a pleasant temperature helping to retain warmth during the colder seasons and staying cool and dry, repelling the heat, during the warmer seasons. Washable, it helps to keep the inside of the helmet sanitized.





.0	A023-00
TIPLA	10 PEZZI S/M + 10 PEZZI L/XL = K-A023-00-20T
	10 PIECES S/M + 10 PIECES L/XL = K-A023-00-20T

TIPO CONFEZIONE SINGOLA

CODICE ARTICOLO SINGOL

CODICE CONFEZIONE MUL

COLORE

TAGLIE

COMPOSIZIONE

A03 CAP - A23 TERMOCAP ACCESSORI | 233

A13 SOTTOCASCO SUMMER

Sottocasco integrale in tessuto rayon lavabile. Ideale per essere utilizzato nelle stagioni più calde grazie al tessuto leggero e traspirante. Massimo comfort grazie al morbido tessuto a contatto con la pelle molto piacevole. Adatto a tutte le taglie e facile da indossare.

Full balaclava in washable rayon fabric. Ideal to be used in the hottest seasons thanks to the light breathable fabric. Maximum comfort thanks to the soft fabric with very pleasant skin contact. Suitable to all sizes and easy to wear.



ELASTICIZZATO

CODICE ARTICOLO SINGOLO

CODICE CONFEZIONE MULTIPLA

TIPO CONFEZIONE SINGOLA

COLORE

TAGLIE

COMPOSIZIONE



A13C-00

12 PEZZI = K-A13C-00-12A 12 PIECES = K-A13C-00-12A

SACCHETTO PLASTICA DA APPENDERE PLASTIC POLYBAG TO HANG

NERO BI ACK

UNICA ONE SIZE

THE REAL PROPERTY AND ADDRESS

95% RAYON + 5% SPANDEX

A14 SOTTOCASCO WINTER



CODICE ARTICOLO SINGOLO

CODICE CONFEZIONE MULTIPLA

TIPO CONFEZIONE SINGOLA

COLORE

TAGLIE

COMPOSIZIONE

A14C-00

10 PEZZI = K-A01B-00-10A 10 PEZZI = K-A01B-00-10A

SACCHETTO PLASTICA DA APPENDERE PLASTIC POLYBAG TO HANG

> NERO BLACK

UNICA ONE SIZE

95% POLIESTERE + 5% SPANDEX 95% POLYESTER + 5% SPANDEX

Sottocasco integrale in micropile elasticizzato lavabile. Ottimo per riparare collo e viso dal vento. Ideale per essere utilizzato nelle stagioni più fredde grazie al caldo micropile. Massimo comfort grazie al morbido tessuto a contatto con la pelle molto piacevole. Adatto a tutte le taglie e facile da indossare.

Full balaclava in washable and elastic micro fleece fabric. Excellent for keeping face and neck safe from wind.Ideal to be used in the coldest seasons thanks to the warm micro fleece. Maximum comfort thanks to the soft fabric with very pleasant skin contact. Suitable to all sizes and easy to wear









A01 COLLARE EASY

Collare in micropile elasticizzato utilizzabile anche come fascia o cappello. Con elastico di chiusura regolabile. Ideale per essere utilizzato nelle stagioni più fredde grazie al caldo micropile. Massimo comfort grazie al morbido tessuto a contatto con la pelle molto piacevole Adatto a tutte le taglie e facile da indossare.

Micro fleece elastic collar usable also as band or hat. With adjustable closing elastic. Excellent to protect the neck from the wind. Maximum comfort thanks to the soft fabric with very pleasant skin contact. Suitable to all sizes and easy to wear.







10 PEZZI = K-A01B-00-10A 10 PEZZI = K-A01B-00-10A

SACCHETTO PLASTICA RICHIUDIBILE DA APPENDERE RESEALABE PLASTIC POLYBAG TO HANG

> NERO BI ACK

UNICA ONE SIZE

95% POLIESTERE + 5% SPANDEX 95% POLYESTER + 5% SPANDEX



COMPOSIZIONE

COLORE

TAGLIE

CODICE ARTICOLO SINGOLO

TIPO CONFEZIONE SINGOLA

CODICE CONFEZIONE MULTIPLA

A02 COLLARE PRO



Collare impermeabile antivento con interno in pile. Dotato di elastico di chiusura regolabile e banda riflettente. Ottimo per proteggere il viso e il collo dal vento. Adatto a tutte le taglie e facile da indossare.

Wind collar with interior in fleece. Equipped with adjustable closing elastic and reflective band. Excellent to protect face and neck from the wind. Suitable to all sizes and easy to wear.





SACCHETT

BLACK UNICA ONE SIZE

A02B-00

POLIESTERE POLYESTER

CODICE ARTICOLO SINGOLO

CODICE CONFEZIONE MULTIPLA

TIPO CONFEZIONE SINGOLA

COLORE

TAGLIE

COMPOSIZIONE





CODICE ARTICOLO SINGOLO SINGLE ITEM CODE	A015-00	r
CODICE CONFEZIONE MULTIPLA MULTI-PACK CODE	5 PEZZI = K-A015-00-05A 5 PIECES = K-A015-00-05A	TESSUTO NON TESSUTO NON-WOVEN FABRIC
TIPO CONFEZIONE SINGOLA SINGLE PACK TYPE	SACCHETTO PLASTICA DA APPENDERE PLASTIC POLYBAG TO HANG	ACTIVATED CARBON
COLORE COLOUR	NERO BLACK	COTONE COTTON COTONE RINFORZATO
TAGLIE SIZES	UNICA ONE SIZE	REINFORCED COTTON
COMPOSIZIONE COMPOSITION	NEOPRENE	TESSUTO NON TESSUTO NON-WOVEN FABRIC
RESISTENTE AL VENTO	PROTEZIONE TERMICA VENTILAZIONE INTEGRATA ELASTICIZZATO	

Maschera in neoprene impermeabile utile contro inquinamento, polvere, particelle, polline, PM2.5. Dotato di tre filtri (uno fissato alla maschera e due di ricambio). Ogni filtro è dotato di 5 strati di protezione: Strato di tessuto non tessuto per bloccare le particelle più grandi, strato con carbone attivo per bloccare prodotti chimici e inquinamento, due strati di cotone per bloccare le micro particelle, strato di tessuto non tessuto morbido strato a contatto con il viso per un maggiore comfort.La maschera è dotata di fori e valvole di ventilazione, stringinaso regolabile e chiusura in velcro, comoda e pratica, per indossarla e toglierla velocemente.

Waterproof neoprene mask useful against pollution, dust, particles, pollen, PM2.5. Equipped with three filters (one fixed to the mask and two spare ones). Each filter is equipped with 5 layers of protection: Non-woven fabric layer; to block larger particles, layer with activated carbon; to block chemicals and pollution, two layers of cotton; to block the micro particles, non-woven fabric layer; soft layer in contact with the face for greater comfort. . The mask is equipped with holes and ventilation valves, adjustable nose clip and velcro closure, comfortable and practical, to wear it on and off quickly.



A515 I filtri sono facilmente sostituibili ed è possibile acquistare il Set d

bile acquistare il Set di 3 filtri di ricambio (Cod. A515-00).

The filters are easily replaceable and it is possible to buy the Set of 3 replacement filters (Code A515-00)

A16 MASCHERA TESCHIO

Maschera in neoprene. Ideale per proteggere il viso da vento. Dotata di velcro di chiusura, comodo e pratico, per indossarla e toglierla rapidamente.

Mask in waterproof neoprene. Ideal to protect the face from wind. Equipped with a velcro fastener, comfortable and practical, to wear it on and off quickly.







ELASTICIZZATO

CODICE ARTICOLO SINGOLO

CODICE CONFEZIONE MULTIPLA

TIPO CONFEZIONE SINGOLA

COLORE

TAGLIE

COMPOSIZIONE

COMPOSIZIONE

A24 PORTACHIAVI KEY





Portachiavi con pratica borsa in neoprene per custodire chiavi, telecomando, denaro, tessere. Chiusura con zip idrorepellente. Moschettone interno in dotazione. La borsa in materiale antigraffio protegge il veicolo dal contatto diretto con le altre chiavi.

Key holder with practical neoprene bag to store keys, remote control, money, cards. Waterproof zip closure. Internal snap hook supplied. The bag is in scratchproof material to protect the vehicle from the direct contact with other keys.

IMPERMEABILE



CODICE ARTICOLO SINGOLO SINGLE ITEM CODE	A024-00
CODICE CONFEZIONE MULTIPLA	12 PEZZI = K-A024-00-12A
MULTI-PACK CODE	12 PEZZI = K-A024-00-12A
TIPO CONFEZIONE SINGOLA	SACCHETTO PLASTICA DA APPENDERE
SINGLE PACK TYPE	PLASTIC POLYBAG TO HANG
COLORE	NERO
COLOUR	BLACK
TAGLIE	UNICA
SIZES	ONE SIZE

80% NEOPRENE + 20% POLIESTERE 80% NEOPRENE +20% POLYESTER



10 PEZZI = K-A016-00-10A 10 PIECES = K-A016-00-10A SACCHETTO PLASTICA DA APPENDERE PLASTIC POLYBAG TO HANG

> UNICA ONE SIZE

NERO

BLACK

A016-00

NEOPRENE



E06 GIACCA ANTIPIOGGIA MINI



CODICE ARTICOLO SINGOLO SINGLE ITEM CODE			E006-00	
TIPO CONFEZIONE SINGOLA SINGLE PACK TYPE			RICHIUDIBILE DA APPENDERE E PLASTIC POLYBAG TO HANG	
COLORE COLOUR			NERO BLACK	
TAGLIE SIZES			S, M, L, XL	ha.
COMPOSIZIONE COMPOSITION			POLIPROPILENE	
	CUCITURE NASTRATE	RESISTENTE AL VENTO	FODERA INTERNA	
TAGLIO CORTO	TASCA ESTERNA		CUSTODIA INCLUSA	

Giacca antipioggia in tessuto nylon impermeabile con fodera interna a rete. Ottimo per riparare da pioggia e vento. Salvaspazio: ripiegabile all'interno della tasca esterna, si compatta riducendolo alle dimensioni di una mano per riporlo facilmente. Dotato di cuciture nastrate, elastico in vita e ai polsi e tasca esterna sulla schiena. La taglia è calcolata considerando che il capo sarà indossato senza giacca sotto.

Rainproof jacket in waterproof nylon fabric with breathable inner lining. Excellent to repair from rain and wind. Space saving: foldable inside the external pocket, it compacts reducing it to the dimensions of a hand to easily store it. Equipped with taped seams, elastic at waist and wrists and external pocket on the back. The size is calculated considering that the garment will be worn without a jacket underneath.



Cavo antifurto in acciaio rivestito in PVC, antigraffio. Multiuso per caschi, bici e scooter. Cavo da 850 mm con diametro 10 mm. Serratura con protezione antipolvere. Due chiavi in dotazione. Chiusura rapida a pressione.

Antitheft cable in steel coated in PVC, scratchproof. Multi-purpose for helmets, bikes and scooters. Cable is 850 mm, diameter of 10 mm. Lock with dustproof protection. 2 keys provided. Quick pressure closure.

ANTIGRAFFIO

ANTIPOLVERE DUE CHIAVI IN DOTAZIONE CHIUSURA A PRESSIONE

CODICE ARTICOLO SINGOLO

TIPO CONFEZIONE SINGOLA

COLORE

TAGLIE

COMPOSIZIONE

CODICE CONFEZIONE MULTIPLA





Z043-AAA-00

10 PEZZI = K-Z043-AAA-00-10A 10 PIECES = K-Z043-AAA-00-10A

CARTELLINO HANGTAG

> NERO BLACK

850mm diametro 10mm 850mm diameter 10mm

ACCIAIO + PVC | ZINCO + ABS STEEL + PVC | ZINCO + ABS

73 mm 010 mm

209 CAVO ANTIFURTO ESA



Cavo antifurto in acciaio rivestito in PVC esagonale antigraffio. Multiuso per caschi, bici e scooter. Cavo da 1500 mm con diametro 12 mm. Serratura con protezione antipolvere. Due chiavi in dotazione. Chiusura rapida a pressione.

Anti-theft cable in steel covered by hexagonal PVC, antiscratch. Multi-purpose for helmets, bicycles and scooters. 1500 mm cable with diameter 12 mm. Equipped with dust protection lock and 2 keys. Quick pressure closure.





DUE CHIAVI IN DOTAZIONE CHIUSURA A PRESSIONE



CARTELLINO

HANGTAG NERO

BLACK

1500mm diametro 12mm 1500mm diameter 12mm ACCIAIO + PVC + ABS

STEEL + PVC + ABS

		nt-
F	72 mm	- Le
		3 3 2
-		
-	Φ12 mm	



CODICE ARTICOLO SINGOLO CODICE CONFEZIONE MULTIPLA

TIPO CONFEZIONE SINGOLA

COLORE

TAGLIE

COMPOSIZIONE

LUCCHETTO CON CAVETTO HELM









10 PEZZI = K-Z042-00-10A 10 PIECES = K-Z042-00-10A BLISTER DA APPENDERE

BLISTER TO HANG NERO

BLACK

1500 mm x 3 mm

CHIUSURA

A PRESSIONE

HANGTAG

NERO BLACK

ACCIAIO + PVC | ZINCO + ABS STEEL + PVC | ZINCO + ABS







Lucchetto antifurto con cavo di 1500

mm e diametro 3 mm in acciaio rivestito in PVC antigraffio. Per fissare il casco al veicolo. Serratura a tre cifre 1000 differenti combinazioni

Anti-theft padlock with cable 1500 mm and diameter 3 mm in steel coated in antiscratch PVC. To fix the helmet to the vehicle. Three-digit lock with 1000

different selectable combinations.

CODICE ARTICOLO SINGOLO

CODICE CONFEZIONE MULTIPLA

TIPO CONFEZIONE SINGOLA

con selezionabili.

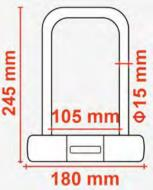
COLORE

TAGLIE

COMPOSIZIONE

CODICE ARTICOLO SINGOLO Z008-AAA-00 10 PEZZI =K-Z008-AAA-00-10A CODICE CONFEZIONE MULTIPLA 10 PIECES =K-Z008-AAA-00-10A TIPO CONFEZIONE SINGOLA CARTELLINO COLORE TAGLIE 1550mm diametro 12mm 1550mm diameter 12mm COMPOSIZIONE ACCIAIO + PVC | ZINCO + ABS STEEL + PVC | ZINCO + ABS









SERRATURA PROTEZIONE 02 **ANTIPOLVERE**

- DUE CHIAVI IN DOTAZIONE
- CHIAVE


REVERSIBILE

Lucchetto ad arco in acciaio 180x245 mm. Multiuso per caschi, bici e scooter. Rivestito in PVC antigraffio. Serratura con protezione antipolvere. Due chiavi in dotazione. Supporto da fissare al telaio per riporre il lucchetto incluso nella confezione. Apertura facilitate grazie alla chiave reversibile.

Padlock in steel 180x245 mm. Multipurpose for helmets, bicycles and scooters. Covered in anti-scratch PVC. Lock with dust protection. 2 keys supplied. Support to fix to the frame to store the padlock. Easy opening thanks to the reversible key.

CODICE ARTICOLO SINGOLO SINGLE ITEM CODE	Z040-00
CODICE CONFEZIONE MULTIPLA	5 PEZZI = K-Z040-00-05A
MULTI-PACK CODE	5 PEZZI = K-Z040-00-05A
TIPO CONFEZIONE SINGOLA	CARTELLINO
SINGLE PACK TYPE	HANGTAG
COLORE	NERO
COLOUR	BLACK
TAGLIE SIZES	180 x 245mm
COMPOSIZIONE	ACCIAIO + ABS + PVC
COMPOSITION	STEEL + ABS + PVC

ANTIGRAFFIO



CGMITALIA SRL Zona Industriale Aversa Nord 81030 Gricignano di Aversa (CE) Italy Tel +39 081 8131743 mail: info@cgmitalia.net